

**UNIVERSIDADE ESTADUAL DE MARINGÁ**

**BASE  
DE DADOS  
2009**

**ANO BASE 2008**





GOVERNADOR DO ESTADO  
ROBERTO REQUIÃO DE MELLO E SILVA

SECRETÁRIA DE ESTADO DA CIÊNCIA, TECNOLOGIA E ENSINO SUPERIOR  
LYGIA LUMINA PUPATTO

UNIVERSIDADE ESTADUAL DE MARINGÁ - UEM

REITOR  
PROF. DR. DÉCIO SPERANDIO

VICE-REITOR  
PROF. DR. MÁRIO LUIZ NEVES DE AZEVEDO

CHEFE DE GABINETE  
PROF. DR. JULIO SANTIAGO PRATES FILHO

PROCURADORA JURÍDICA  
PROFA. DRA. SÔNIA LETÍCIA DE MELLO CARDOSO

ASSESSOR DE PLANEJAMENTO  
PROF. DR. PAULO MOREIRA DA ROSA

ASSESSOR DE COMUNICAÇÃO SOCIAL  
LUIZ DONADON LEAL

PRÓ-REITOR DE ADMINISTRAÇÃO  
PROF. MSc. MARCELO SONCINI RODRIGUES

PRÓ-REITORA DE ENSINO DE GRADUAÇÃO  
PROFA. DRA. EDNÉIA REGINA ROSSI

PRÓ-REITORA DE EXTENSÃO E CULTURA  
PROFA. DRA. WÂNIA REZENDE SILVA

PRÓ-REITOR DE PESQUISA E PÓS-GRADUAÇÃO  
PROF. DR. NILSON EVELÁZIO DE SOUZA

PRÓ-REITORA DE RECURSOS HUMANOS E ASSUNTOS COMUNITÁRIOS  
PROFA. DRA. NEUZA ALTOÉ

SUPERINTENDENTE DO HOSPITAL UNIVERSITÁRIO REGIONAL DE MARINGÁ  
PROF. DR. JOSÉ CARLOS AMADOR

PREFEITO DO CÂMPUS  
ENG. LOURIVAL DOMINGOS ZAMUNER


PRESIDENTE DA COMISSÃO DO VESTIBULAR UNIFICADO  
PROF. DR. GENTIL JOSÉ VIDOTTI

ESCRITÓRIO DE COOPERAÇÃO INTERNACIONAL  
PROFA. DRA. ELZA KIMURA GRIMSHAW

# BASE DE DADOS 2009 - ANO BASE 2008

---

BASE  
DE DADOS  
2009



**UNIVERSIDADE ESTADUAL DE MARINGÁ**

---



**UNIVERSIDADE ESTADUAL DE MARINGÁ**

**ASSESSORIA DE PLANEJAMENTO**

COORDENADORIA DE PLANOS E INFORMAÇÕES  
Base de dados 2009 - ano base 2008

**DIREITOS RESERVADOS DESTA EDIÇÃO:**

UNIVERSIDADE ESTADUAL DE MARINGÁ

**COORDENAÇÃO GERAL**

Prof. Msc. Carlos Benedito Sica de Toledo - Coordenador de Planos e Informações  
e-mail: sec-cpl@uem.br

**EQUIPE DE ELABORAÇÃO E REVISÃO**

Paulo Moreira da Rosa - Assessor de Planejamento  
Carlos Benedito Sica de Toledo - Coordenador de Planos e Informações  
Beatriz Brandão Assis Gonzales – Técnico Administrativo/CPL  
Alessandra Cenerino – Técnico Administrativo/CPL

**EDITORIA**

ASSESSORIA DE COMUNICAÇÃO SOCIAL  
Luiz Donadon Leal - Assessor  
Heitor Teixeira Marcon - Fotografia  
Antonio Carlos Locatelli - Fotografia  
Mario Donadon Leal - Editoração Final

**IMPRESSÃO**

EDUEM - Editora da Universidade Estadual de Maringá

Dados Internacionais de Catalogação-na-Publicação (CIP)  
(Biblioteca Central - UEM, Maringá – PR., Brasil)

Universidade Estadual de Maringá. Coordenadoria de Planos e  
Informações

Base de dados 2009: ano base 2008 / coordenação Carlos Benedito  
Sica de Toledo; equipe de elaboração e revisão Carlos Benedito Sica de Toledo,  
Paulo Moreira da Rosa, Beatriz Brandão Assis Gonzales, Alessandra Cenerino. –  
Maringá, Pr : UEM-ASP, 2009.

96 p.:il. ; color.

Material impresso e disponível [www.asp.uem.br/cpl](http://www.asp.uem.br/cpl)

1. Universidade Estadual de Maringá – Relatório de atividades – 2008.  
2. Universidade Estadual de Maringá – Dados estatísticos – 2008. I. Toledo,  
Carlos Benedito Sica de, coord. II. Gonzales, Beatriz Brandão Assis, III Cenerino,  
Alessandra, IV. Rosa, Paulo Moreira da. V. Título.

CDD 21.ed.378.8162

**UEM**

Av. Colombo, 5.790 - Zona 7 - CEP 87020-900  
Maringá - PR  
Telefone: (44) 3261-4040 - Fax: (44) 3263-4242  
Home page: <http://www.uem.br>

**ASP/CPL**

[www.asp.uem.br/cpl](http://www.asp.uem.br/cpl)

## SUMÁRIO

Apresentação .....	5
<b>DADOS GERAIS</b>	
Gráfico 1 - Relação títulos/volumes disponíveis no acervo bibliográfico ..	9
Gráfico 2 - Investimento de capital realizado por fonte .....	9
Área física dos câmpus.....	11
Instalações físicas ..	11
Instalações físicas do câmpus sede .....	12
Instalações físicas dos câmpus.....	13
Acervo bibliográfico .....	14
Atividades da biblioteca ..	15
Acervo bibliográfico - novas aquisições...	16
Rede de informações interligadas.....	16
Periódicos recebidos por doação - intercâmbio ..	16
Periódicos enviados para as bibliotecas por câmpus ...	17
Biblioteca - periódicos .....	17
Biblioteca - serviços de intercâmbio .....	17
Produção agrícola da Fazenda Experimental - Iguatemi...	18
Produção frutífera da Fazenda Experimental - Iguatemi...	18
Produção animal da Fazenda Experimental - Iguatemi ..	18
Produção de esterco animal da Fazenda Experimental - Iguatemi .....	18
Animais da Fazenda Experimental - Iguatemi...	18
Máquinas/implementos agrícolas - centro de treinamento da Fazenda Experimental - Iguatemi..	18
Restaurante Universitário .....	19
Atividades do Escritório de Cooperação Internacional ..	19
Convênios classificados por instituição .....	19
Número de crianças atendidas pela creche..	19
Convênios por modalidade .....	19
Atividades do Núcleo de Processamento de Dados - Secretaria...	20
Atividades do Núcleo de Processamento de Dados - Divisão de Produção .....	20
Atividades do Núcleo de Processamento de Dados - Divisão de Suporte..	20
Atividades do Núcleo de Processamento de Dados - Divisão de Desenvolvimento de Sistemas .....	20
Execução orçamentária global - receitas ..	22
Execução orçamentária global - despesas ...	22
Investimentos de capital realizados por fonte ..	22
Demonstrativo dos valores executados com bolsas..	22

## RECURSOS HUMANOS

Gráfico 3 - Servidores docentes por qualificação profissional ..	25
Gráfico 4 - Servidores do Hospital Universitário Regional de Maringá..	25
Servidores docentes por classe x qualificação profissional x regime de trabalho .....	27
Servidores docentes por classe de cargo .....	27
Servidores docentes por classe de contrato .....	28
Servidores docentes temporários por qualificação profissional .....	28
Servidores docentes temporários por regime de trabalho .....	28
Servidores docentes por qualificação profissional ...	28
Servidores docentes por regime de trabalho .....	29
Servidores do Hospital Universitário Regional de Maringá - HUM. ....	29
Servidores lotados no Colégio de Aplicação Pedagógica - CAP .....	29
Servidores técnico-administrativos por classe de contrato ...	29
Servidores da Unidade de Psicologia Aplicada - UPA .....	29
Servidores técnico-administrativos por qualificação profissional..	30
Servidores técnico-administrativos por regime de trabalho ..	30

## VESTIBULAR

Gráfico 5 - Perfil dos aprovados por sexo .....	33
Gráfico 6 - Perfil dos aprovados - Onde realizou seus estudos de ensino médio? .....	33
Gráfico 7 - Perfil dos aprovados - Em que turno realizou seus estudos de ensino médio? .....	33
Gráfico 8 - Perfil dos aprovados - Em que cidade você reside permanentemente? ..	33
Perfil dos aprovados - dentro do limite de vagas ..	35
Vestibular de julho - vagas, inscritos e relação candidato/vaga ...	36
Vestibular de dezembro - vagas, inscritos e relação candidato/vaga .....	38
Educação a distância - inscritos e relação candidato/vaga - dezembro .....	40

## ENSINO

Gráfico 9 - Projetos de ensino concluídos e em andamento por Centro .....	43
Gráfico 10 - Alunos ingressantes por Centro x idade e sexo .....	43
Listagem dos alunos ingressantes, por idade e sexo .....	45
Listagem dos matriculados e evasão ...	47
Listagem dos alunos matriculados e graduados por câmpus .....	49
Número de alunos ingressantes, matriculados e graduados .....	50
Educação infantil, ensino fundamental, médio e profissionalizante ..	50
Alunos matriculados no curso básico de Música, por habilitação e série ..	50
Alunos matriculados no curso técnico em Música, por habilitação...	50
Resumo da forma de ingresso .....	51



Modalidades dos cursos da UEM por câmpus ..	52	Cursos de extensão oferecidos pela Diretoria de Cultura .	84
Demonstrativo dos acadêmicos matriculados por curso de graduação.	53	Atividades artísticas e culturais .....	84
Cursos de graduação - informações gerais ..	54	Realização de cursos e eventos .....	85
Educação a distância - curso de administração ..	57	Realização de cursos e eventos .....	85
Educação a distância - curso normal superior .	57	Projetos de extensão...	86
Projetos de ensino concluídos e em andamento, por centro/departamento ..	58	Projetos de extensão concluídos e em andamento, por Centro/órgãos administrativos .....	87
Projetos de ensino concluídos e em andamento, por centro. ....	58	Atividades do laboratório de Farmacognosia - DFF - Projeto de prestação de serviços: Análises físico-químicas de drogas vegetais, fitoterápicos e produtos apícolas .....	88
Cursos de especialização em andamento. ....	59	Atividades do laboratório de Química Farmacêutica e Síntese - DFF - Projeto de prestação de serviços: Análises físico-químicas de medicamentos e produtos correlatos. ....	88
Cursos de especialização concluídos ...	62	Estação Climatológica Principal de Maringá. ....	88
Cursos de Mestrado .....	63	Fornecimento de dados meteorológicos, via telefone... ..	88
Cursos de Doutorado... ..	65	Fornecimento da previsão do tempo (INMET) repassada à comunidade pela estação via telefone	88
Cursos de Mestrado - Dados Gerais .	66	Dados meteorológicos - período de observação... ..	89
Cursos de Doutorado - Dados Gerais .....	68	Instituto de Estudos Japoneses - 1º semestre .....	89
<b>PESQUISA</b>		Instituto de Estudos Japoneses - 2º semestre.. ..	89
Gráfico 11 - Bolsistas dos Programas de Pós-Graduação - Doutorado.. ..	71	Atividades da unidade de produção de medicamentos - Laboratório de Ensino, Pesquisa e Extensão em Medicamentos e Cosméticos... ..	89
Gráfico 12 - Bolsistas dos Programas de Pós-Graduação - Mestrado ... ..	71	Instituto de Línguas -1º semestre .....	89
Programa de demanda social - bolsas .....	73	Instituto de Línguas - 2º semestre ... ..	89
Programa de Educação Tutorial - PET .. ..	74	Museu da Bacia do Paraná.....	89
Servidores técnico-administrativos em capacitação .....	74	Atividades do Núcleo de Psicologia Aplicada .....	89
Programa anual de capacitação docente, por Centro .....	74	Atividades do Pró-Egresso .....	90
Servidores técnico-administrativos titulados stricto sensu, por sexo .....	74		
Projetos de iniciação científica em andamento em dezembro. ....	75	<b>COMPLEXO DE SAÚDE</b>	
Publicações viabilizadas pela Editora da Universidade Estadual de Maringá .....	77	Gráfico 15 - Hemocentro - triagem dos candidatos à doação... ..	93
<b>EXTENSÃO E CULTURA</b>		Gráfico 16 - Hospital Universitário Regional de Maringá - partos . .....	93
Gráfico 13 - Projetos de Extensão concluídos/em andamento por Centro/Órgão Administrativo ....	81	Gráfico 17 - Hospital Universitário Regional de Maringá - internações efetuadas .....	93
Gráfico 14 - Número de alunos do Instituto de Estudos Japoneses e do Instituto de Línguas. ....	81	Hemocentro .....	95
Atividades desenvolvidas pelo Serviço de Assistência Judiciária . .....	83	Hemocentro .....	95
Atividades externas (cursos, eventos e ações itinerantes) realizadas pelo Museu Dinâmico Interdisciplinar .....	83	Clínica Odontológica .....	95
Atendimentos oferecidos pelo Museu Dinâmico Interdisciplinar... ..	83	Estatística de internamento hospitalar - HUM . .....	95
Coordenadoria de Serviços e Desenvolvimento Regional. ....	83	Hospital Universitário Regional de Maringá.. ..	96
Eventos de capacitação realizados em parcerias para professores de ensino infantil, fundamental, médio e educação especial.....	83	Laboratório de Ensino e Pesquisa em Análises Clínicas .....	96
Curso de treinamento para professores de ensino infantil, fundamental, médio e educação especial ..	83	Unidade de Psicologia Aplicada.....	96
		Relatório de atendimentos - Farmácia Ensino.. ..	96



## APRESENTAÇÃO

*A LUTA CONTRA O ERRO TIPOGRÁFICO TEM ALGO DE HOMÉRICO.  
DURANTE A REVISÃO OS ERROS SE ESCONDEM, FAZEM-SE POSITIVAMENTE INVISÍVEIS.  
MAS ASSIM QUE O LIVRO SAI, TORNAM-SE VISIBILÍSSIMOS,  
VERDADEIROS SACIS A NOS BOTAR A LÍNGUA EM TODAS AS PÁGINAS.  
TRATA-SE DE UM MISTÉRIO QUE A CIÊNCIA AINDA NÃO CONSEGUIU DECIFRAR ...  
MONTEIRO LOBATO*

A UNIVERSIDADE ESTADUAL DE MARINGÁ INICIOU EM 1986 A PUBLICAÇÃO DA BASE DE DADOS, QUE ATINGE ESTE ANO SUA 23<sup>a</sup> EDIÇÃO. NO INÍCIO, O OBJETIVO BÁSICO ERA AGRUPAR E CONSOLIDAR ALGUNS DADOS DEMOGRÁFICOS E ACADÊMICOS SOBRE A UNIVERSIDADE, PARA SERVIR DE INSTRUMENTO DE APOIO GERENCIAL E PLANEJAMENTO EM SUAS ATIVIDADES DE ENSINO, PESQUISA E EXTENSÃO.

COMO PROVA DE QUE A RESPONSABILIDADE CRESCE COM A INSTITUIÇÃO, ESTA EDIÇÃO DA BASE DE DADOS APRESENTA-SE MAIS MODERNA E DIDÁTICA, MOSTRANDO, NOS NÚMEROS E NOS GRÁFICOS, PORQUE A UEM DESFRUTA DE EXCELENTES INDICADORES NAS ÁREAS DE ENSINO, PESQUISA E EXTENSÃO. A UEM OCUPA DUAS POSIÇÕES DE DESTAQUE: É A PRIMEIRA ENTRE TODAS AS UNIVERSIDADES DO PARANÁ, PELA AVALIAÇÃO DO MINISTÉRIO DA EDUCAÇÃO (MEC), E A PRIMEIRA ENTRE AS INSTITUIÇÕES ESTADUAIS DE ENSINO SUPERIOR, NA CLASSIFICAÇÃO DE BOLSAS DE PRODUTIVIDADE DO CNPQ. ALÉM DISSO, ESTÁ ENTRE AS 20 INSTITUIÇÕES DE ENSINO SUPERIOR DO PAÍS COM MAIOR NÚMERO DE ARTIGOS CIENTÍFICOS PUBLICADOS.

SEM DÚVIDA A UEM SE TRANSFORMOU NA MAIOR FORÇA CIENTÍFICA E ECONÔMICA DA REGIÃO, COM MAIS DE 90 CURSOS DE ESPECIALIZAÇÃO, 28 DE MESTRADO, 12 DE DOUTORADO E 52 CURSOS DE GRADUAÇÃO. O PODER DE SUA INFLUÊNCIA NO ESTADO DO PARANÁ É INQUESTIONÁVEL. ALÉM DE MARINGÁ, ESTÁ PRESENTE EM MAIS CINCO CÂMPUS REGIONAIS, UMUARAMA, CIANORTE, GOIOERÊ, CIDADE GAÚCHA E DIAMANTE DO NORTE, E CONTA AINDA COM A FAZENDA EXPERIMENTAL DE IGUATEMI E A BASE AVANÇADA DE PESQUISA, EM PORTO RICO. POSSUI UM QUADRO DE QUASE 80% DE PROFESSORES PESQUISADORES ATUANDO EM 275 GRUPOS CADASTRADOS NO CNPQ (CONSELHO NACIONAL DE DESENVOLVIMENTO CIENTÍFICO E TECNOLÓGICO), COM APROXIMADAMENTE 830 PROJETOS EM ANDAMENTO.





A EVOLUÇÃO DA UEM DIRECIONA SEU CRESCIMENTO PARA UMA UNIVERSIDADE DE EXCELÊNCIA, MODERNA E QUALIFICADA, VOLTADA PARA A BUSCA DA EFICIÊNCIA ACADÊMICA, CIENTÍFICA E ADMINISTRATIVA.

A REALIZAÇÃO DA BASE DE DADOS DA UEM CONTA ANUALMENTE COM O AUXÍLIO E ENVOLVIMENTO DE TODAS AS UNIDADES E ÓRGÃOS DA UNIVERSIDADE, OS QUAIS PRODUZEM E FORNECEM OS DADOS QUE COMPÕEM ESTE IMPORTANTE DOCUMENTO. REGISTRAMOS AQUI O AGRADECIMENTO PELO EMPENHO E BOA VONTADE DE TODOS QUE COLABORARAM PARA QUE A UEM PUDESSE MOSTRAR À SOCIEDADE A SUA EVOLUÇÃO. AGRADECEMOS EM ESPECIAL A EQUIPE DA ASP/CPL E DA ASC, PELA DEDICAÇÃO NA ELABORAÇÃO E REVISÃO, E DA EDUEM PELO TRABALHO DE IMPRESSÃO. MAS SE UM SACI AINDA BOTAR A SUA LÍNGUA ZOMBETEIRA EM ALGUMA PÁGINA, QUE NOSSO GRANDE LOBATO POSSA VIR EM DEFESA DESSA DILIGENTE EQUIPE.

Prof. Dr. Paulo Moreira da Rosa  
Assessor de Planejamento

Prof. MSc. Carlos Benedito Sica de Toledo  
Coordenador de Planos e Informações

## SINAIS DOS CABEÇALHOS DE TABELAS

	INICIA A TABELA E TERMINA
	INICIA A TABELA E CONTINUA NA PRÓXIMA
	CONTINUAÇÃO DA TABELA ANTERIOR E CONTINUA NA PRÓXIMA
	CONTINUAÇÃO DA TABELA ANTERIOR E TERMINA



## PRINCIPAIS SIGLAS COM SUAS NOMENCLATURAS

<b>ASC</b> - ACESSORIA DE COMUNICAÇÃO SOCIAL	<b>DCC</b> - DEPARTAMENTO DE CIÊNCIAS CONTÁBEIS (CSA)	<b>DMU</b> - DEPARTAMENTO DE MÚSICA (CCH)
<b>ASP</b> - ACESSORIA DE PLANEJAMENTO	<b>DCI</b> - DEPARTAMENTO DE CIÊNCIAS (CCE)	<b>DMV</b> - DEPARTAMENTO DE MEDICINA VETERINÁRIA (CCA) - CÂMPUS REG. DE UMUARAMA
<b>CAD</b> - CONSELHO DE ADMINISTRAÇÃO	<b>DCM</b> - DEPARTAMENTO DE CIÊNCIAS MORFOFISIOLÓGICAS (CCB)	<b>DOD</b> - DEPARTAMENTO DE ODONTOLOGIA (CCS)
<b>CAR</b> - CÂMPUS DE ARENITO (REI)	<b>DCO</b> - DEPARTAMENTO DE ECONOMIA (CSA)	<b>DPI</b> - DEPARTAMENTO DE PSICOLOGIA (CCH)
<b>CAU</b> - CÂMPUS REGIONAL DE UMUARAMA (REI)	<b>DCS</b> - DEPARTAMENTO DE CIÊNCIAS SOCIAIS (CCH)	<b>DPP</b> - DEPARTAMENTO DE DIREITO PRIVADO E PROCESSUAL (CSA)
<b>CCA</b> - CENTRO DE CIÊNCIAS AGRÁRIAS	<b>DDP</b> - DEPARTAMENTO DE DIREITO PÚBLICO (CSA)	<b>DQI</b> - DEPARTAMENTO DE QUÍMICA (CCE)
<b>CCB</b> - CENTRO DE CIÊNCIAS BIOLÓGICAS	<b>DEA</b> - DEPARTAMENTO DE ENGENHARIA AGRÍCOLA (CCA) CÂMPUS REG. DO ARENITO	<b>DTP</b> - DEPARTAMENTO DE TEORIA E PRÁTICA DA EDUCAÇÃO (CCH)
<b>CCE</b> - CENTRO DE CIÊNCIAS EXATAS	<b>DEC</b> - DEPARTAMENTO DE ENGENHARIA CIVIL (CTC)	<b>DZO</b> - DEPARTAMENTO DE ZOOTECNIA (CCA)
<b>CCH</b> - CENTRO DE CIÊNCIAS HUMANAS, LETRAS E ARTES	<b>DEF</b> - DEPARTAMENTO DE EDUCAÇÃO FÍSICA (CCS)	<b>GRE</b> - GABINETE DA REITORIA (REI)
<b>CCS</b> - CENTRO DE CIÊNCIAS DA SAÚDE	<b>DEN</b> - DEPARTAMENTO DE ENFERMAGEM (CCS)	<b>HUM</b> - HOSPITAL UNIVERSITÁRIO REGIONAL DE MARINGÁ
<b>CEP</b> - CONSELHO DE ENSINO, PESQUISA E EXTENSÃO	<b>DEQ</b> - DEPARTAMENTO DE ENGENHARIA QUÍMICA (CTC)	<b>PAD</b> - PRO-REITORIA DE ADMINISTRAÇÃO
<b>COU</b> - CONSELHO UNIVERSITÁRIO	<b>DES</b> - DEPARTAMENTO DE ESTATÍSTICA (CCE)	<b>PCU</b> - PREFEITURA DO CÂMPUS SEDE
<b>CRC</b> - CÂMPUS REGIONAL DE CIANORTE (REI)	<b>DET</b> - DEPARTAMENTO DE ENGENHARIA TÊXTIL (CTC)	<b>PEC</b> - PRÓ-REITORIA DE EXTENSÃO E CULTURA
<b>CRG</b> - CÂMPUS REGIONAL DE GOIOERÊ (REI)	<b>DFE</b> - DEPARTAMENTO DE FUNDAMENTOS DA EDUCAÇÃO (CCH)	<b>PEN</b> - PRÓ-REITORIA DE ENSINO
<b>CRN</b> - CÂMPUS REGIONAL DO NOROESTE (REI)	<b>DFF</b> - DEPARTAMENTO DE FARMÁCIA E FARMACOLOGIA (CCS)	<b>PJU</b> - PROCURADORIA JURÍDICA
<b>CSA</b> - CENTRO DE CIÊNCIAS SOCIAIS APLICADAS	<b>DFI</b> - DEPARTAMENTO DE FÍSICA (CCE)	<b>PPG</b> - PRÓ-REITORIA DE PESQUISA E POS-GRADUAÇÃO
<b>CTC</b> - CENTRO DE TECNOLOGIA	<b>DFL</b> - DEPARTAMENTO DE FILOSOFIA (CCH)	<b>PRH</b> - PRÓ-REITORIA DE RECURSOS HUMANOS E ASSUNTOS COMUNITÁRIOS
<b>DAC</b> - DEPARTAMENTO DE ANÁLISES CLÍNICAS (CCS)	<b>DGE</b> - DEPARTAMENTO DE GEOGRAFIA (CCH)	<b>REI</b> - REITORIA
<b>DAD</b> - DEPARTAMENTO DE ADMINISTRAÇÃO (CSA)	<b>DHI</b> - DEPARTAMENTO DE HISTÓRIA (CCH)	<b>UEM</b> - UNIVERSIDADE ESTADUAL DE MARINGÁ
<b>DAG</b> - DEPARTAMENTO DE AGRONOMIA (CCA)	<b>DIN</b> - DEPARTAMENTO DE INFORMÁTICA (CTC)	
<b>DAU</b> - DEPARTAMENTO DE ARQUITETURA E URBANISMO (CTC)	<b>DLE</b> - DEPARTAMENTO DE LETRAS (CCH)	
<b>DBC</b> - DEPARTAMENTO DE BIOLOGIA CELULAR E GENÉTICA (CCB)	<b>DMA</b> - DEPARTAMENTO DE MATEMÁTICA (CCE)	
<b>DBI</b> - DEPARTAMENTO DE BIOLOGIA (CCB)	<b>DMD</b> - DEPARTAMENTO DE MEDICINA (CCS)	
<b>DBQ</b> - DEPARTAMENTO DE BIOQUÍMICA (CCB)		

Para informações sobre outras siglas consulte o website <http://www.asp.uem.br>

# BASE DE DADOS

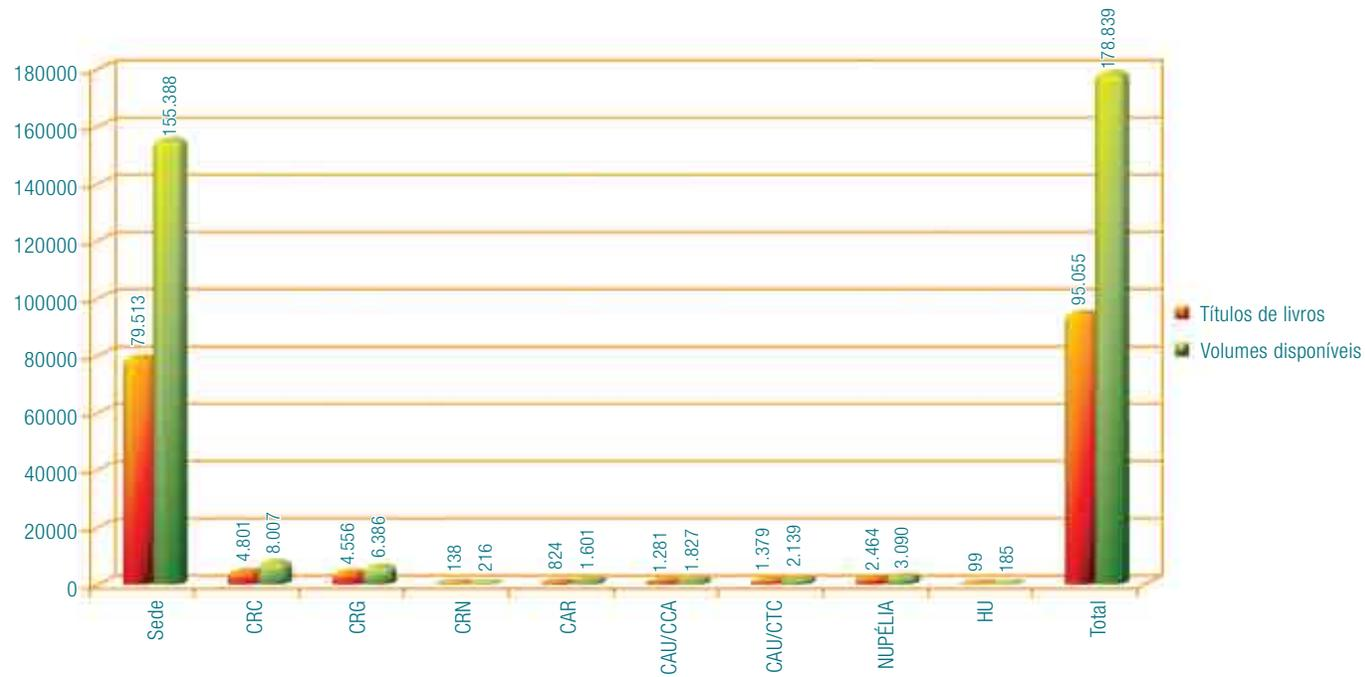
## 2009

ESTA SEÇÃO APRESENTA OS DADOS REFERENTES AOS ÓRGÃOS DA ADMINISTRAÇÃO CENTRAL. AS INFORMAÇÕES AQUI PUBLICADAS REFEREM-SE À EXECUÇÃO ORÇAMENTÁRIA, EXECUÇÃO E ATRAÇÃO DE INVESTIMENTOS, COOPERAÇÃO TÉCNICO-CIENTÍFICA NACIONAL E INTERNACIONAL, OBRAS E MELHORIAS, AQUISIÇÃO DE VEÍCULOS, EQUIPAMENTOS E IMPLEMENTOS, AQUISIÇÃO DE MATERIAL BIBLIOGRÁFICO, PRODUÇÃO ANIMAL, VEGETAL E FRUTÍFERA, ENTRE OUTROS.



**BASE DE DADOS 2009 - ANO BASE 2008**  
**UNIVERSIDADE ESTADUAL DE MARINGÁ**





**GRÁFICO 1 - RELAÇÃO TÍTULOS/VOLUMES DISPONÍVEIS NO ACERVO BIBLIOGRÁFICO**

**2008**



**GRÁFICO 2 - INVESTIMENTO DE CAPITAL REALIZADO POR FONTE**

**2008**



## ÁREA FÍSICA DOS CÂMPUS 2008

DENOMINAÇÃO E LOCALIZAÇÃO	2008	
	M2	ALQUEIRE PAULISTA
Câmpus Sede Maringá - PR	1.322.219,30 <sup>(2)</sup>	54,64
Programa Interdisciplinar de Pesquisas Aplicadas à Agricultura Maringá - PR	6.768,00 <sup>(3)</sup>	0,28
Fazenda Experimental de Iguatemi <sup>(1)</sup> Distrito de Iguatemi/Maringá - PR	1.547.910,00 <sup>(4)</sup>	63,96
Centro de Pesquisa em Aqüicultura de Floriano <sup>(1)</sup> Distrito de Floriano/Maringá - PR	121.000,00 <sup>(7)</sup>	5,00
Base Avançada do Nupélia <sup>(1)</sup> Porto Rico - PR	94.680,00 <sup>(8)</sup>	2,67
Câmpus do Arenito <sup>(1)</sup> Cidade Gaúcha - PR	467.060,00 <sup>(6)</sup>	19,30
Câmpus Regional de Cianorte Cianorte - PR	198.440,00 <sup>(7)</sup>	8,20
Câmpus Regional do Noroeste - Colégio <sup>(1)</sup> Diamante do Norte - PR	121.000,00 <sup>(7)</sup>	5,00
Câmpus Regional do Noroeste - Fazenda <sup>(1)</sup> Diamante do Norte - PR	718.110,80 <sup>(6)</sup>	29,67
Câmpus Regional de Goioerê Goioerê - PR	203.691,40 <sup>(6)</sup>	8,41
Câmpus de Umuarama - Sesi Umuarama - PR	11.989,97 <sup>(7)</sup>	0,49
Câmpus Sede de Umuarama Umuarama - PR	30.942,70 <sup>(5)</sup>	1,27
Câmpus de Umuarama - Fazenda Umuarama - PR	1.500.400,00 <sup>(5)</sup>	64
<b>TOTAL</b>	<b>6.344.212,17</b>	<b>262,89</b>

Fonte: PCU/DOP/PTO

Os dados desta tabela são até dezembro de 2008.

Data: Fevereiro de 2008.

(1) Propriedade rural.

(2) Área doada. Inclui área a escriturar (lotes 19 e 22 - Q90), já em uso pela UEM.

Não inclui as outras áreas a indenizar de parte dos lotes 21, 22, 23 e 24.

(3) Cessão de uso - termo de cooperação técnica no período de 12/04/94 a 11/04/2004.

(4) Área adquirida.

(5) Área doada, a escriturar.

(6) Área doada, escriturada.

(7) Área cedida em regime de comodato.

(8) Área doada de 6.413,00 e adquirida de 88.267,00, escrituradas.

## INSTALAÇÕES FÍSICAS 2008

LOCALIZAÇÃO	INSTALAÇÕES 2008 ( EM M2 )		TOTAL
	COBERTA	DESCOBERTA	
Câmpus Sede			
Definitivas <sup>(2)</sup>	107.326,15	37.237,16	<b>144.563,31</b>
Provisórias	26.518,32	1.828,00	<b>28.346,32</b>
Diversos <sup>(1)</sup>	605,60		<b>605,60</b>
Câmpus Regional de Goioerê	3.402,13		<b>3.402,13</b>
Câmpus Regional de Cianorte	2.440,12		<b>2.440,12</b>
Câmpus Regional do Noroeste - Diamante Do Norte			
Colégio (cedido)	14.435,29	7.080,00	<b>21.515,29</b>
Fazenda	634,57		<b>634,57</b>
Câmpus do Arenito - Cidade Gaúcha	3.069,07		<b>3.069,07</b>
Base Avançada do Nupélia - Porto Rico	995,19		<b>995,19</b>
Fazenda Experimental de Iguatemi - Iguatemi	8.066,86	4.584,69	<b>12.651,55</b>
Centro de Pesquisa em Aqüicultura - Floriano	195,04	5.680,00	<b>5.875,04</b>
Propagri - Prog. Interd. de Pesq. Aplic. à Agric. - Mgá	1.016,17		<b>1.016,17</b>
Câmpus de Umuarama			
Sede	4.778,43		<b>4.778,43</b>
Sesi (comodato)	3.208,50		<b>3.208,50</b>
<b>TOTAL</b>	<b>176.691,44</b>	<b>56.409,85</b>	<b>233.101,29</b>

Fonte: PCU/DOP/PTO

(1) Instalações cedidas por terceiros e as alugadas pela UEM.

(2) Retirada área de 5.984,81 m<sup>2</sup> das instalações do Centro Tecnológico de Maringá - CTM, cedidas por terceiros à UEM, por término de Cessão de uso - Termo de permissão de uso de imóveis.

Os dados desta tabela são até dezembro de 2008.

Data: Fevereiro de 2008.



## INSTALAÇÕES FÍSICAS DO CÂMPUS SEDE 2008

DISCRIMINAÇÃO	CÂMPUS SEDE																	
	GERAL*		CCE		CTC		CCA		CCB		CCS		CCH		CSA		TOTAL GERAL	
	QTD	M²	QTD	M²	QTD	M²	QTD	M²	QTD	M²	QTD	M²	QTD	M²	QTD	M²	QTD	M²
Salas de aula	125	6.797,28	6	348,48	20	1.216,65	5	195,49			22	1.377,75	7	349,35	16	737,18	<b>201</b>	<b>11.022,18</b>
Laboratórios	17	629,08	70	3.297,60	46	2.239,33	22	939,80	85	3.059,06	56	2.177,82	18	728,14	2	78,61	<b>316</b>	<b>13.149,44</b>
Bibliotecas	1	11.938,25	1	41,76	2	52,31			1	109,40	2	169,28			1	26,94	<b>8</b>	<b>12.337,94</b>
Hospital Universitário	1	8.678,62															<b>1</b>	<b>8.678,62</b>
Anfiteatros	4	539,27	2	254,41	2	290,62	1	85,34	2	277,18			2	148,50	3	198,84	<b>16</b>	<b>1.794,16</b>
Museus	2	1.794,63							1	45,96							<b>3</b>	<b>1.840,59</b>
Casa de música	1	185,07															<b>1</b>	<b>185,07</b>
Sala de dança	2	154,31															<b>2</b>	<b>154,31</b>
Sala do Coral	1	83,52															<b>1</b>	<b>83,52</b>
Videotecas	1	20,19											4	123,39			<b>5</b>	<b>143,58</b>
Auditório	2	126,45			1	71,64	1	42,44			1	85,33	3	200,39			<b>8</b>	<b>526,25</b>
Casa da cultura	1	344,00															<b>1</b>	<b>344,00</b>
Oficina de teatro	1	364,00															<b>1</b>	<b>364,00</b>
Hemocentro	1	1.323,88															<b>1</b>	<b>1.323,88</b>
Clínica Odontológica											1	1.680,02					<b>1</b>	<b>1.680,02</b>
Farmácia Ensino											1	567,88					<b>1</b>	<b>567,88</b>
Restaurante Universitário	1	1.988,38															<b>1</b>	<b>1.988,38</b>
Livraria	1	82,64															<b>1</b>	<b>82,64</b>
Complexo de Centrais de Apoio a Pesquisa (Comcap)	1	834,12															<b>1</b>	<b>834,12</b>
Cantinas/Lanchonetes	3	265,95															<b>3</b>	<b>265,95</b>
Instalações esportivas																		
Quadras esportivas cobertas											4	2.843,90					<b>4</b>	<b>2.843,90</b>
Quadras esportivas descobertas	1	1.214,00									6	3.916,00					<b>7</b>	<b>5.130,00</b>
Ginásio	1	992,64															<b>1</b>	<b>992,64</b>
Pista de atletismo											1	16.093,53					<b>1</b>	<b>16.093,53</b>
Piscina Coberta											1	1.521,00					<b>1</b>	<b>1.521,00</b>
Campos de futebol	1	1.204,00									1	11.656,00					<b>2</b>	<b>12.860,00</b>

Fonte: PCU/DOP/PTO

\* Instalações que não são específicas de um departamento ou centro.

Os dados desta tabela são até dezembro de 2008.

Data: Fevereiro de 2008.

QTD: Quantidade



## INSTALAÇÕES FÍSICAS DOS CÂMPUS 2008

DISCRIMINAÇÃO	CÂMPUS SEDE		CÂMPUS REGIONAL DE CIANORTE		CÂMPUS REGIONAL DE GOIOERÊ		CÂMPUS DO ARENITO		CÂMPUS REGIONAL DO NOROESTE		CÂMPUS DE UMUARAMA		TOTAL GERAL	
	QTD	M²	QTD	M²	QTD	M²	QTD	M²	QTD	M²	QTD	M²	QTD	M²
Salas de aula	201	11.022,18	16	861,41	6	390,30	7	387,29	3	252,00	30	2.410,87	<b>263</b>	<b>15.324,05</b>
Laboratórios	316	13.149,44	2	80,72	6	936,11	4	153,03	3	273,00	8	553,75	<b>339</b>	<b>15.146,05</b>
Bibliotecas	8	12.337,94	1	145,66	1	685,75	3	133,57	1	151,00			<b>14</b>	<b>13.453,92</b>
Hospital Universitário	1	8.678,62											<b>1</b>	<b>8.678,62</b>
Anfiteatros	16	1.794,16	1	145,28									<b>17</b>	<b>1.939,44</b>
Museus	3	1.840,59											<b>3</b>	<b>1.840,59</b>
Casa de música	1	185,07											<b>1</b>	<b>185,07</b>
Sala do Coral	1	83,52											<b>1</b>	<b>83,52</b>
Sala de dança	2	154,31											<b>2</b>	<b>154,31</b>
Videotecas	5	143,58	1	57,45					1	42,00			<b>7</b>	<b>243,03</b>
Auditórios	8	526,25			1	131,42	1	282,77	1	287,04			<b>11</b>	<b>1.227,48</b>
Casa da cultura	1	344,00											<b>1</b>	<b>344,00</b>
Oficina de teatro	1	364,00											<b>1</b>	<b>364,00</b>
Hemocentro	1	1.323,88											<b>1</b>	<b>1.323,88</b>
Clínica Odontológica	1	1.680,02											<b>1</b>	<b>1.680,02</b>
Farmácia Ensino	1	567,88											<b>1</b>	<b>567,88</b>
Restaurantes	1	1.988,38							1	2.118,34			<b>2</b>	<b>4.106,72</b>
Livraria	1	82,64											<b>1</b>	<b>82,64</b>
Complexo de Centrais de Apoio a Pesquisa (Comcap)	1	834,12											<b>1</b>	<b>834,12</b>
Cantinas / Lanchonetes	3	265,95											<b>3</b>	<b>265,95</b>
Instalações esportivas														
Quadras esportivas cobertas	4	2.843,90											<b>4</b>	<b>2.843,90</b>
Quadras esportivas descobertas	7	5.130,00							1	1.080,00			<b>8</b>	<b>6.210,00</b>
Ginásio	1	992,64											<b>1</b>	<b>992,64</b>
Pista de atletismo	1	16.093,53											<b>1</b>	<b>16.093,53</b>
Piscina Coberta	1	1.521,00											<b>1</b>	<b>1.521,00</b>
Campos de futebol	2	12.860,00							1	6.000,00			<b>3</b>	<b>18.860,00</b>

FORNTE: PCU/DOP/PTO

Os dados desta tabela são até dezembro de 2008.

Data: Fevereiro de 2008.

QTD: Quantidade



**ACERVO BIBLIOGRÁFICO  
2008**

**CÂMPUS**

ESPECIFICAÇÃO	SEDE	CRC	CRG	CRN	CAR	CAU/ CCA	CAU/ CTC	NUPÉLIA	HUM	TOTAL
<b>LIVROS</b>										
Títulos	79.513	4.801	4.556	138	824	1.281	1.379	2.464	99	<b>95.055</b>
Volumes	155.388	8.007	6.386	216	1.601	1.827	2.139	3.090	185	<b>178.839</b>
<b>PERIÓDICOS</b>										
Títulos	6.773	282	221					283		<b>7.559</b>
Fascículos		4.616	8.210					13.509	296	<b>26.631</b>
<b>FOLHETOS</b>										
Títulos	2.553	48	30	1	11	48	49	66	4	<b>2.810</b>
Volumes	4.306	58		4	13	58	53	86	4	<b>4.582</b>
<b>SEPARATAS</b>										
Títulos	6	4			0	0	0	2.306		<b>2.316</b>
Exemplares	9	4			0	0	0	2.306		<b>2.319</b>
<b>MONOGRAFIAS</b>										
Títulos	1.065	0	143		0	0	5	24		<b>1.237</b>
Exemplares	3.549	0			0	0	6	25		<b>3.580</b>
<b>TESES</b>										
Títulos	4.716	15	16		1	1	53	439		<b>5.241</b>
Exemplares	5.132	15			1	1	56	673		<b>5.878</b>
<b>FITAS CASSETES</b>										
Títulos	74	0			0	0	0			<b>74</b>
Exemplares	200	0			0	0	0			<b>200</b>
<b>CD'S-ROM</b>										
Títulos	338	10	10		7	5	16	16		<b>402</b>
Exemplares	584	14			16	7	20	23		<b>664</b>
<b>MAPAS</b>										
Títulos	317	3	2		0	0	0	78		<b>400</b>
Exemplares	385	3			0	0	0	91		<b>479</b>
<b>GLOBOS</b>										
Títulos	1	0			0	0	0			<b>1</b>
Exemplares	1	0			0	0	0			<b>1</b>
<b>DISQUETES</b>										
Títulos	33	0			2	0	0	4		<b>39</b>
Exemplares	62	0			6	0	0	10		<b>78</b>
<b>MICROFICHAS</b>										
Títulos	1.031	0			0	0	0			<b>1.031</b>
Exemplares	3.515	0			0	0	0			<b>3.515</b>
<b>FITAS DE VÍDEO</b>										
Títulos	618	29	17		0	4	10	35		<b>713</b>
Exemplares	805	35			0	6	11	35		<b>892</b>
<b>PARTITURAS</b>										
Títulos	323	0			0	0	1			<b>324</b>
Exemplares	381	0			0	0	1			<b>382</b>
<b>MICROFILMES</b>										
Títulos	2	0			0	0	0			<b>2</b>

Fonte: BCE, CRC, CAU/CTC, CAU/CCA, CAR, CRN, CRG, NUPÉLIA e HUM - DEZ./2008

**ACERVO BIBLIOGRÁFICO  
2008**

**CÂMPUS**

ESPECIFICAÇÃO	SEDE	CRC	CRG	CRN	CAR	CAU/ CCA	CAU/ CTC	NUPÉLIA	HUM	TOTAL
<b>Exemplares</b>										
	2	0			0	0	0			<b>2</b>
<b>DIAPPOSITIVOS</b>										
Títulos	135	1			0	0	0			<b>136</b>
Exemplares	212	1			0	0	0			<b>213</b>
<b>MODELOS</b>										
Títulos	16	0			0	0	0			<b>16</b>
Exemplares	29	0			0	0	0			<b>29</b>
<b>ILUST. DIDÁTICAS</b>										
Títulos	8	0			0	0	0			<b>8</b>
Exemplares	20	0			0	0	0			<b>20</b>
<b>TRANSPARÊNCIAS</b>										
Títulos	3	0			0	0	0			<b>3</b>
Exemplares	3	0			0	0	0			<b>3</b>
<b>JOGOS</b>										
Títulos	2	0	1		0	0	0			<b>3</b>
Exemplares	4	0	2		0	0	0			<b>6</b>
<b>MANUSCRITOS</b>										
Títulos	1	0			0	0	0			<b>1</b>
Exemplares	1	0			0	0	0			<b>1</b>
<b>RELATÓRIOS TÉCN.</b>										
Títulos	6	0			0	0	0	83		<b>89</b>
Exemplares	9	0			0	0	0	191		<b>200</b>
<b>NORMAS TÉCNICAS</b>										
Títulos	10	0			0	0	1	2		<b>13</b>
Exemplares	11	0			0	0	1	2		<b>14</b>
<b>SLIDES</b>										
	0	318			0	0	0	1		<b>319</b>
<b>DVDs</b>										
Títulos	91	0	6		1	0	13			<b>111</b>
Exemplares	116	0	6		1	0	13			<b>136</b>
<b>ICONOGRAFIAS</b>										
Títulos	1	0			0	0	0			<b>1</b>
Exemplares	15	0			0	0	0			<b>15</b>
<b>JORNAIS NÃO ESP.</b>										
Títulos	0	2	2		0	0				<b>4</b>

Fonte: BCE, CRC, CAU/CTC, CAU/CCA, CAR, CRN, CRG, NUPÉLIA e HUM - DEZ./2008



## ATIVIDADES DA BIBLIOTECA 2008

ESPECIFICAÇÃO	CAMPUS										TOTAL
	SEDE	CRC	CRG	CRN	CAR	CAU/CCA	CAU/CTC	NUPÉLIA	HUM		
<b>CONSULTAS</b>											
Livros	137.780	3.879	4.990		220	1.768	3.620	2.698	3.677	<b>158.632</b>	
Periódicos	25.935		3.925		138			2.311	250	<b>32.559</b>	
Folhetos	31								7	<b>38</b>	
Monografias	1.020				20					<b>1.040</b>	
Teses	2.298				4			249		<b>2.551</b>	
CD's-Rom										<b>0</b>	
Mapas	18							36		<b>54</b>	
Microfichas	0									<b>0</b>	
Fitas de vídeo	512							1		<b>513</b>	
Partituras	90									<b>90</b>	
Revistas especializadas			2.409							<b>2.409</b>	
Jornais e Rev. não esp.			1.312		193					<b>1.505</b>	
EGQ								32		<b>32</b>	
Separatas										<b>0</b>	
Referência	11.556									<b>11.556</b>	
Periódico de referência	1.583									<b>1.583</b>	
Relatórios técnicos	19							116		<b>135</b>	
<b>EMPRÉSTIMOS</b>											
Empréstimos de livros	176.410	8.581	5.418		435	1.677	3.360	2.740	4.920	<b>203.541</b>	
Empréstimos de periódicos	40				10			1.154		<b>1.204</b>	
Empréstimos de outros materiais	1.639				15			648		<b>2.302</b>	
<b>OUTROS</b>											
Usuários inscritos	3.962	805	273		180	412	453		400	<b>6.485</b>	
Frequência de usuários	592.865	9.967	21.962			4.620	7.362	7.570	18.931	<b>663.277</b>	
Atendimentos a usuários	15.463	9.967	8.915		1.676	4.620	7.362	7.570		<b>55.573</b>	
Solicitações de cópias de artigos de periód. em redes de bibliotecas	1.220							IAMSLIC 126		<b>1.220</b>	
Solicitações de levantamentos bibliográficos "on line"	162	27						11		<b>200</b>	
Referências recuperadas	1.088	1.355						25.062		<b>27.505</b>	
Obras restauradas	2.729	2				120	65	63	106	<b>3.085</b>	
Obras encadernadas	6	14					48	19		<b>87</b>	
Catálogo na publicação (CIP)	346	8						43	4	<b>401</b>	
solicitação de artigos via BIREME									50	<b>50</b>	
solicitação de livros p/xerox									405	<b>405</b>	
usuários que ut.micro p/dig.pesq.	1.851									<b>1.851</b>	
Normalização bibliográfica	87	40						618	58	<b>803</b>	

FORNTE: BCE, CRC, CRG, CAR, CRN, CAU/CCA, CAU/CTC, NUPÉLIA e HUM



### ACERVO BIBLIOGRÁFICO - NOVAS AQUISIÇÕES 2008

ESPECIFI- CAÇÃO	BIBLIOTECA														
	CENTRAL			CIANORTE			GOIOERÊ			UMUARAMA/CAU/CCA			UMUARAMA/CAU/CTC		
	QTD			QTD			QTD			QTD			QTD		
	TÍT	VOL	VALOR	TÍT	VOL	VALOR	TÍT	VOL	VALOR	TÍT	VOL	VALOR	TÍT	VOL	VALOR
Livros	1.567	1.912	116.915,80	162	190	5.983,24	143	181	7.140,96	129	130	4.407,77	22	33	3.005,49
CD,s	24	23	1.767,94												
DVD,s	16	27	1.345,38												
PARTITURAS															
NORMAS	13	13	816,30										3	3	246,20
<b>TOTAL</b>	<b>1.620</b>	<b>1.975</b>	<b>120.845,42</b>	<b>162</b>	<b>190</b>	<b>5.983,24</b>	<b>143</b>	<b>181</b>	<b>7.140,96</b>	<b>129</b>	<b>130</b>	<b>4.407,77</b>	<b>25</b>	<b>36</b>	<b>3.251,69</b>

FONTE: BCE/FDE/2008 - Valores em R\$  
 TÍT: Títulos; VOL: Volumes; QTD: Quantidade



### ACERVO BIBLIOGRÁFICO - NOVAS AQUISIÇÕES 2008

ESPECIFI- CAÇÃO	BIBLIOTECA														
	ARENITO/CAR			NUPÉLIA			HU			CRN			TOTAL GERAL		
	QTD			QTD			QTD			QTD			QTD		
	TÍT	VOL	VALOR	TÍT	VOL	VALOR	TÍT	VOL	VALOR	TÍT	VOL	VALOR	TÍT	VOL	VALOR
Livros	147	172	5.592,10	40	44	8.018,44	48	110	16.862,16	100	98	2.250,00	<b>2.361</b>	<b>2.831</b>	<b>162.720,00</b>
CD,s	1	1	107,31										<b>25</b>	<b>24</b>	<b>1.875,00</b>
DVD,s													<b>19</b>	<b>30</b>	<b>1.792,00</b>
PARTITURAS															
NORMAS													<b>16</b>	<b>16</b>	<b>1.063,00</b>
<b>TOTAL</b>	<b>148</b>	<b>173</b>	<b>5.699,41</b>	<b>40</b>	<b>44</b>	<b>8.018,44</b>	<b>48</b>	<b>110</b>	<b>16.862,16</b>	<b>100</b>	<b>98</b>	<b>2.250,00</b>	<b>2.415</b>	<b>2.937</b>	<b>174.459,09</b>

FONTE: BCE/FDE/2008 - Valores em R\$  
 TÍT: Títulos; VOL: Volumes; QTD: Quantidade



### REDE DE INFORMAÇÕES INTERLIGADAS 2008

CCNP-IBICT - Catálogo Coletivo Nacional de Publicações Seriadas  
 COMUT - Programa de Comutação Bibliográfica  
 PERIÓDICOS CAPES  
 PORTAL DA PESQUISA  
 BIREME  
 INTERNET - <http://www.uem.br>  
 PUB MED  
 IAMSLIC - International Association of Aquatic and Marine Science  
 Libraries and information Center/BSE/NUPELIA

FONTE: BCE/SDI/NUP - Biblioteca Setorial do NUPELIA



### PERIÓDICOS RECEBIDOS POR DOAÇÃO - INTERCÂMBIO

ESPECIFICAÇÃO	TOTAL
Títulos novos para o acervo	<b>1.724</b>
Títulos correntes doação e permuta - catalogados	<b>1.254</b>
Títulos nacionais duplicatas - doação	<b>516</b>
Títulos novos recebidos	<b>499</b>
Títulos estrangeiros duplicatas - doação	<b>997</b>

Fonte: BCE/FDE-2008

**PERIÓDICOS ENVIADOS  
PARA AS BIBLIOTECAS POR  
CÂMPUS  
2008**

ESPECIFICAÇÃO	QTD
CAR	43
CRG	28
CAU/CCA	26
CAU/CTC	22
CRC	127
<b>TOTAL</b>	<b>246</b>

Fonte: BCE/FDE



**BIBLIOTECA - PERIÓDICOS  
2008**

CÂMPUS

ESPECIFICAÇÃO	SEDE		CIANORTE		GOIOERÊ		VERBA DE DEPARTAMENTOS		NUPÉLIA		TOTAL	
	TÍT	VALOR	TÍT	VALOR	TÍT	VALOR	TÍT	VALOR	TÍT	VALOR	TÍT	VALOR
Assinaturas novas												
Nacionais	87	26.338,00	13	6.735,02	12		42	17.285,71	22	16.747,05	176	67.105,78
Estrangeiras												
Assinaturas renovadas												
Nacionais					6	643,00						
Estrangeiras												
<b>TOTAL</b>	<b>87</b>	<b>26.338,00</b>	<b>13</b>	<b>6.735,02</b>	<b>18</b>	<b>643,00</b>	<b>42</b>	<b>17.285,71</b>	<b>22</b>	<b>16.747,05</b>	<b>176</b>	<b>67.105,78</b>

Fonte: BCE - Valores em R\$  
TÍT: Título



**BIBLIOTECA - SERVIÇOS DE INTERCÂMBIO  
2008**

CÂMPUS

ESPECIFICAÇÃO	SEDE		CIANORTE		UMUARAMA/ CAU/CTC		UMUARAMA/ CAU/CCA		ARENITO		GOIOERÊ	
	TÍT	EXE	TÍT	EXE	TÍT	EXE	TÍT	EXE	TÍT	EXE	TÍT	EXE
Doação												
Livros	4.000	4.678	160	160	34	34	62	62	11	11	62	62
Livros p/ análise									41	85		
CD-ROM	52	52										
Disco Vinil												
Mon.; Teses Dissert.	466	466										
DVD	11	11										
Fita de Vídeo												
Folheto	62	62										
Mapa	30	30										
Relatórios	16	16										
Partitura	77	77										
<b>TOTAL</b>	<b>4.714</b>	<b>5.392</b>	<b>160</b>	<b>160</b>	<b>34</b>	<b>34</b>	<b>62</b>	<b>62</b>	<b>52</b>	<b>96</b>	<b>62</b>	<b>62</b>

Fonte: BCE/FDE  
TÍT: Título; EXE: Exemplar

**PRODUÇÃO AGRÍCOLA DA FAZENDA  
EXPERIMENTAL - IGUATEMI  
2008**

DISCRIMINAÇÃO	UN	QTD
- Silagem de milho	Kg	300.000
- Feno de capim estrela	Kg	2.600

FONTE: CCA/FEI

UN: Unidade de medida; QTD: Quantidade

**PRODUÇÃO FRUTÍFERA DA  
FAZENDA EXPERIMENTAL -  
IGUATEMI  
2008**

DISCR	UN	QTD
- Acerola	Kg	2.888
- Maracujá	Kg	3.638
- Uva	kg	650

FONTE: CCA/FEI

DISCR: Discriminação; UN: Unidade de medida; QTD: Quantidade

**PRODUÇÃO ANIMAL DA FAZENDA  
EXPERIMENTAL - IGUATEMI  
2008**

DISCRIMINAÇÃO	UN	QTD
- Carne suína	Kg	41.957
- Carne avícola	Kg	24.932
- Carne de coelho	Kg	2.413
- Carne de ovino	Kg	525
- Mel de abelha	Kg	349
- Geléia real	Kg	
- Bovinos de corte	Kg	1.800
- Própolis	Kg	
- Leite de vaca	L	89.888
- Leite de cabra	L	4.502
- Ovos de galinha	Dz	33.336
- Ovos de codorna	Dz	30.039
- Bovinos de leite	Cab	14
- Equídeos	Cab	2

FONTE: CCA/FEI

UN: Unidade de medida; QTD: Quantidade; L: Litros;  
Dz: Dúzias

**PRODUÇÃO DE ESTERCO ANIMAL DA  
FAZENDA EXPERIMENTAL - IGUATEMI  
2008**

DISCRIMINAÇÃO	UN	QTD
- Esterco (coelhos)	T	0
- Esterco (bovinos)	T	30
- Esterco (codornas)	T	8
- Esterco (aves)	T	10
- Esterco (suínos)	T	0
- Esterco (caprino)	T	0

FONTE: CCA/FEI

UN: Unidade de medida; QTD: Quantidade



**ANIMAIS DA FAZENDA  
EXPERIMENTAL - IGUATEMI  
2008**

DISCRIMINAÇÃO	UN	QTD
<b>GRANDE PORTE</b>		
- Bovino de leite	Cab	46
- Equino	Cab	20
- Bovino de corte	Cab	0
- Búfalo de corte	Cab	5
<b>MÉDIO PORTE</b>		
- Cabras	Cab	68
- Suínos	Cab	268
<b>PEQUENO PORTE</b>		
- Aves poedeiras	Cab	2.100
- Codornas	Cab	2.684
- Coelho	Cab	804
- Abelhas	Colônia	258

FONTE: CCA/FEI

UN: Unidade de medida; QTD: Quantidade;  
Cab: Cabeças

**MÁQUINAS/IMPLEMENTOS AGRÍCOLAS -  
CENTRO DE TREINAMENTO DA FAZENDA  
EXPERIMENTAL - IGUATEMI  
2008**

DISCRIMINAÇÃO	QTD
- Trator	3
- Semeadeira - plantio direto	1
- Plantadeira - plantio direto	1
- Pulverizador de barra	2
- Segadeira de disco	1
- Enfardadeira	2
- Plantadeira/adubadeira para plantio direto - tração animal	1
- Cultivador	1
- Grade aradora	1
- Grade niveladora	2
- Roçadeira hidráulica	2
- Plataforma para trator	1
- Carreta para trator	4
- Perfurador de solo	1
- Engraxadeira	2
- Enxada rotativa	1
- Arado hidráulico	1
- Arado fixo	1
- Ensiladeira	1
- Macaco hidráulico	1
- Escarificador	1
- Distribuidor de adubo orgânico	1
- Lâmina de trator	1
- Carreta tanque	1
- Ancinho Enlerador	1
- Encanteradeira	1
- Rolo faca	1
- Triton pequeno	2
- Triton grande	2

FONTE: CCA/FEI

## RESTAURANTE UNIVERSITÁRIO 2008

ESPECIFICAÇÃO	QUANTIDADE		TOTAL
	PAG	BOL	
Refeição servida	469.131	15.425	<b>484.556</b>
Dias de funcionamento	236	236	<b>236</b>
Média de refeições/dia	1.966	65	<b>2.053</b>

FONTE: PRH/OCT/RU

NOTA: Custo médio/refeição R\$ 1,60

PAG: Pagantes; BOL: Bolsistas e funcionários do RU



## NÚMERO DE CRIANÇAS ATENDIDAS PELA CRECHE 2008

DISCRIMINAÇÃO	QTD
Crianças de 02 a 48 meses	118

FONTE: PRH/DCT/CRE

QTD: Quantidade



## ATIVIDADES DO ESCRITÓRIO DE COOPERAÇÃO INTERNACIONAL 2008

DISCRIMINAÇÃO	QTD
<b>CONVÊNIOS INTERNACIONAIS</b>	
Processos novos	16
Convênios em negociação	41
Convênios celebrados	19
Convênios em vigência	49
<b>INTERCÂMBIOS INTERNACIONAIS</b>	
Encaminhados (da UEM)	11
Recebidos (do exterior)	8
<b>ATENDIMENTOS</b>	
Presencial, via telefone e e-mail (jan/dez)	6.031

FONTE: ECI

QTD: Quantidade

## CONVÊNIOS CLASSIFICADOS POR INSTITUIÇÃO 2008

ÓRGÃOS	QTD
Institutos e empresas privadas	278
Organismos governamentais	
Municipais	20
Estaduais	65
Federais	77
<b>TOTAL</b>	<b>440</b>

FONTE: ASP/CPC

QTD: Quantidade

## CONVÊNIOS POR MODALIDADE 2008

DISCRIMINAÇÃO	QTD
Cooperação financeira	145
Cooperação técnico-científica e cultural	295
<b>TOTAL</b>	<b>440</b>

FONTE: ASP/CPC

QTD: Quantidade

**ATIVIDADES DO NÚCLEO DE PROCESSAMENTO DE DADOS - SECRETARIA 2008**

DESCRIÇÃO	QTD	VALOR
Pontos lógicos de rede	968	R\$ 83.021,78
Lançamento de Fibra Ótica(metros)	3.995	R\$ 7.071,44
Fusões de Fibra Ótica	286	R\$ 8.948,80
Aquisição Estações de trabalho para analistas	14	R\$ 27.482,00

Fonte: NPD  
QTD: Quantidade

**ATIVIDADES DO NÚCLEO DE PROCESSAMENTO DE DADOS - DIVISÃO DE PRODUÇÃO 2008**

DESCRIÇÃO	QTD
<b>Laboratórios e Equipamentos</b>	
Total de Laboratórios	4
Total de equipamentos	78
<b>Disciplinas Pós-Graduação</b>	
Total de Turmas	92
Total de Alunos Matriculados	2058
<b>Disciplinas Pós-Graduação</b>	
Total de Turmas	11
<b>Serviços de Manutenção de Microcomputadores</b>	
Instalação e configuração de equipamentos de Laboratórios	620
Equipamentos: montagem completa	5
Equipamentos Novos: instalação e configuração aplicativos	294
Manutenção: Instalação de aplicativos	555
Manutenção: Configuração de equipamentos e/ou aplicativos e manutenções básicas (trocas de componentes)	1.850
Total de equipamentos	3.324
<b>Projetos de Prestação de Serviços</b>	
Digitalizações de imagens e textos	90
Tratamento de imagens	5
Atendim. pós-graduação: análise dados, tabelas, gráficos, etc	5
Formatação de Monografias	14
Elaboração de pôsteres para impressão em plotter	4
Elaboração de Apresentação no Power Point	3
Criação/Atualização de Home-page	7
Conversão de arquivos p/ PDF/gravação CD	118
Projeto "Atendimento à comunidade através de recursos de informática"	7.706
<b>Prestação de Serviços – Impressão</b>	
Etiqueta impressa	313.852
Formulário (A-4, Contínuo)	146.701
Total Serviços de impressão	460.553

Fonte: NPD  
QTD: Quantidade

**ATIVIDADES DO NÚCLEO DE PROCESSAMENTO DE DADOS - DIVISÃO DE SUPORTE 2008**

DESCRIÇÃO	QTD	VALOR
Aquisição Servidores de Rede	5	112.240,10
Rack Fechado 19"X42U	2	33.740,00
Link de Dados 10Mb	1	88.800,00
Equipamentos de Rede Gigabit – Switchs + acessórios (Módulo GBIC, Transceiver GBIC) com recursos (FINEP)	81	780.434,28
<b>Manutenção no Bancos de Dados</b>		
Total de alteração de Tabelas	172	
Total de criação de novas Tabelas	192	

Fonte: NPD  
QTD: Quantidade



**ATIVIDADES DO NÚCLEO DE PROCESSAMENTO DE DADOS - DIVISÃO DE DESENVOLVIMENTO DE SISTEMAS 2008**

DESCRIÇÃO	QTD
<b>Informações sobre os Sistemas da UEM</b>	
<b>EC – Sistema de Endereçamento</b>	
Etiquetas cadastradas	18.031
Classes cadastradas	166
<b>RE – Sistema Controle de Receita dos Cursos Especialização</b>	
Cursos controlados	92
Lançamento de receitas	98
Lançamento de cotas financeiras	192
<b>RP - Sistema Controle Projetos Prestação de Serviço</b>	
Projetos controlados	393
Lançamento de receitas	422
Lançamento de cotas financeiras	349
<b>MS - Sistema Mensalidade</b>	
Cursos de especialização/extensão	37
Alunos matriculados nos cursos regulares(119 turmas)	1.439
Alunos matriculados nos cursos de especialização	150
Alunos matriculados nos cursos de extensão	556
Bloquetos emitidos (parcelas, multa, renegociação, cobrança)	21.844
Parcelas no controle de mensalidades	20.057
Baixas de Parcelas	13.098
Transações de cobrança	901
Transações de renegociação da dívida	33
Transações de Trancamento de matrícula	181
<b>AB - Sistema Ambulatório</b>	
Fichas ambulatoriais de atendimento emitidas	2.107
<b>BC – Sistema de Controle de Contas Bancárias</b>	
Lançamentos bancárias	1.727
<b>FT - Sistema de Faturamento</b>	
Faturas emitidas	2.278
Pedidos de Faturas	2.201
<b>CV - Sistema de Convênios</b>	
Convênios cadastrados	132
Lançamentos de valores rateados para os convênios	544
Solicitações para os convênios processadas	3.918
Empenhos para solicitações dos convênios emitidos	3.580
Pagamentos para os empenhos dos convênios efetuados	4.012
Aplicações financeira dos convênios controladas	844
<b>GR-UEM - Sistema de Arrecadação</b>	
Boletos emitidos	195.466
Boletos arrecadados	85.286
<b>SIC – Sistema Integrado de Compras e Protocolo</b>	
Pedidos protocolizados DMP	10.289
Pedidos protocolizados HUM	2.103
<b>AIN – Avaliação Institucional</b>	
Avaliação ano base 2007 (alunos que avaliaram)	2.112

Fonte: NPD  
QTD: Quantidade

▶▶ **ATIVIDADES DO NÚCLEO DE PROCESSAMENTO DE DADOS -** ▶▶  
**DIVISÃO DE DESENVOLVIMENTO DE SISTEMAS**  
**2008**

DESCRIÇÃO	QTD
<b>SOF – Sistema Orçamentário e Financeiro</b>	
Ações programáticas movimentadas nos pedidos	14.318
Ações programáticas movimentadas nos empenhos	23.939
<b>AGORA – Sistema de Compras, Almoarifado, Licitação e Patrimônio</b>	
Pedidos de compras DMP	11.964
Pedidos de compras HUM	2.278
Processo de compras DMP	7.177
Processo de compras HUM	1.920
<b>PG – Sistema de Controle Acadêmico de Pós-Graduação</b>	
Numero de Alunos Matriculados	4.235
Cursos em andamento	182
Numero de turmas processadas	1.442
Processos de Defesa de Tese/Dissertação	434
<b>SA – Sistema de Controle Acadêmico de Graduação</b>	
Números de Alunos Matriculados	18.451
Números de Turmas Processadas	6.243
Solicitações Acadêmicas via Secretaria da DAA	8.963
Matrícula efetivada via WEB	4.378
Renovação de Matrícula via WEB	14.217
Transferência Interna	386
Transferência Externa	653
Cancelamento de Matrícula	41
Trancamento de Matrícula	817
<b>OD – Sistema da Clínica Odontológica</b>	
Número de Pacientes Atendidos	2.815
Número de Procedimentos Realizados	10.790
Número de Pacientes cadastrados	2.536
<b>RH – Sistema de Recursos Humanos</b>	
Total de Docentes	1.484
Total de Técnicos Administrativos	2.682
Número de Contratações	324
Número de Rescisões	300
Número de lançamentos na Folha	435.026
Registros de Férias	5.752
<b>PA – Sistema de Procedimentos Administrativos</b>	
Total de Processo	13
Total de Sindicância	16
<b>SPP – Sistema de Pagamento de Pessoal</b>	
Numero de Projetos	57
Servidores envolvidos em projetos	1.348
<b>SD – Sistema de Diárias</b>	
Solicitação de Diárias	1.434
Diárias Pagas	4.625
<b>SB – Sistema de Bolsas</b>	
Números de Bolsistas	1.853

Fonte: NPD  
 QTD: Quantidade

▶▶ **ATIVIDADES DO NÚCLEO DE PROCESSAMENTO DE DADOS -** ■  
**DIVISÃO DE DESENVOLVIMENTO DE SISTEMAS**  
**2008**

DESCRIÇÃO	QTD
Números de Empenhos	813
Registros de Pagamento	16.846
<b>SAJ – Sistema de Atendimento Jurídico</b>	
Números de Pessoas Atendidas	2.227
<b>VE – Sistema de Vestibulares da UEM</b>	
<b>Vestibular de Inverno/2008 (julho/2008) – cursos presenciais</b>	
- Inscrições registradas no sistema (via WEB)	26.843
- Candidatos regularmente inscritos no concurso	22.410
- Fiscais inscritos no concurso (via WEB)	3.698
- Cidades de aplicação das provas	8
- Folhas de respostas processadas (provas objetivas + redação)	73.880
<b>Vestibular de EAD/2008 (setembro/2008) – ensino a distância</b>	
- Inscrições registradas no sistema (via WEB)	2.351
- Candidatos regularmente inscritos no concurso	1.922
- Fiscais inscritos no concurso	116
- Cidades de aplicação das provas	12
- Folhas de respostas processadas (provas objetivas + redação)	4.485
<b>Vestibular de Verão/2008 (dezembro/2008) – cursos presenciais</b>	
- Inscrições registradas no sistema (via WEB)	19.172
- Candidatos regularmente inscritos no concurso	16.657
- Fiscais inscritos no concurso (via WEB)	3.117
- Cidades de aplicação das provas	8
- Folhas de respostas processadas (provas objetivas + redação)	55.523
<b>SGD – Sistema Gestão de Documentos</b>	
Números de documentos gerados	65.730
<b>SGP – Sistema Gestão de Projetos</b>	
Números de projetos inseridos no sistema	1.278
<b>LATTES – Sistema Plataforma Lattes Institucional</b>	
Números de currículos atualizados	2.767
Números de professores atendidos	297
Números de alunos atendidos	998

Fonte: NPD  
 QTD: Quantidade



## EXECUÇÃO ORÇAMENTÁRIA GLOBAL - RECEITAS 2008

ESPECIFICAÇÃO	VALOR(R\$)
<b>RECEITAS CORRENTES</b>	
Receita de Contribuições	
Receita Patrimonial	4.569.382,97
Receita Agropecuária	552.539,52
Receita de Serviços	28.162.669,28
Transferências Correntes - Auxílios e Convênios	6.924.221,23
Transferências do T.G.E.	
- Execução orçamentária exercício de 2008	189.920.414,83
- Restos a pagar	726.426,91
Outras Receitas Correntes	2.888.423,69
<b>SUB-TOTAL</b>	<b>233.744.078,43</b>
<b>RECEITAS DE CAPITAL</b>	
Transferências de Capital TGE	
Transferências de Capital	6.017.048,50
<b>SUB-TOTAL</b>	<b>6.017.048,50</b>
<b>TOTAL GERAL</b>	<b>239.761.126,93</b>

Fonte: PAD/DCF/CTB



## INVESTIMENTOS DE CAPITAL REALIZADOS POR FONTE 2008

ESPECIFICAÇÃO/FONTE	OBRAS(R\$)	EQUIP., MAT. PERM. E INVERS. FINANCEIRAS (R\$)	TOTAL(R\$)
- Próprios	6.306.245,59	5.045.966,76	<b>11.352.212,35</b>
- Convênios	273.622,85	4.216.484,63	<b>4.490.107,48</b>
<b>TOTAL</b>	<b>6.579.868,44</b>	<b>13.770.104,39</b>	<b>20.349.972,83</b>

Fonte: PAD/DCF/CTB



## EXECUÇÃO ORÇAMENTÁRIA GLOBAL - DESPESAS 2008

DESPESAS	FONTES			TOTAL
	TESOURO DO ESTADO	DIRETAMENTE ARRECADADO	CONVÊNIO	
Pessoal e Encargos Sociais	174.365.940,14	1.360.783,33	4.000,00	<b>175.730.723,47</b>
Outras Despesas Correntes	16.055.494,24	23.054.299,61	5.377.972,54	<b>44.487.766,39</b>
Despesas de Capital	4.507.653,00	11.352.212,35	4.490.107,48	<b>20.349.972,83</b>
<b>TOTAL</b>	<b>194.929.087,38</b>	<b>35.767.295,29</b>	<b>9.872.080,02</b>	<b>240.568.462,69</b>

Fonte: PAD/DCF/CTB

## DEMONSTRATIVO DOS VALORES EXECUTADOS COM BOLSAS

TIPO DE BOLSA	QTD	FONTE DE RECURSOS(R\$)		TOTAL(R\$)
		TESOURO DO ESTADO	PRÓP	
Bolsa monitoria	267	224.628,35	0,00	<b>224.628,35</b>
Bolsa estágio	290	342.879,56	0,00	<b>342.879,56</b>
Bolsa extensão	125	129.158,40	0,00	<b>129.158,40</b>
Bolsa incentivo-arte	89	102.907,16	0,00	<b>102.907,16</b>
Bolsa alfabetização de adultos	15	8.946,00	0,00	<b>8.946,00</b>
Bolsa pesquisa (iniciação científica)	52	187.200,00	0,00	<b>187.200,00</b>
Bolsa ensino	40	44.640,00	0,00	<b>44.640,00</b>
Bolsa Integração com Ensino Básico	10	19.338,27	0,00	<b>19.338,27</b>
Bolsa Estagiário Creche*	14	57.852,49	0,00	<b>57.852,49</b>
Bolsa indígena*	14	114.305,00	0,00	<b>114.305,00</b>
<b>TOTAL</b>	<b>916</b>	<b>1.231.855,23</b>	<b>0,00</b>	<b>1.231.855,23</b>

Fonte: PAD/DCF/CTB

\* Não incluída na Resolução nº 144/2008-CAD.

QTD: Quantidade; PRÓP: Próprios

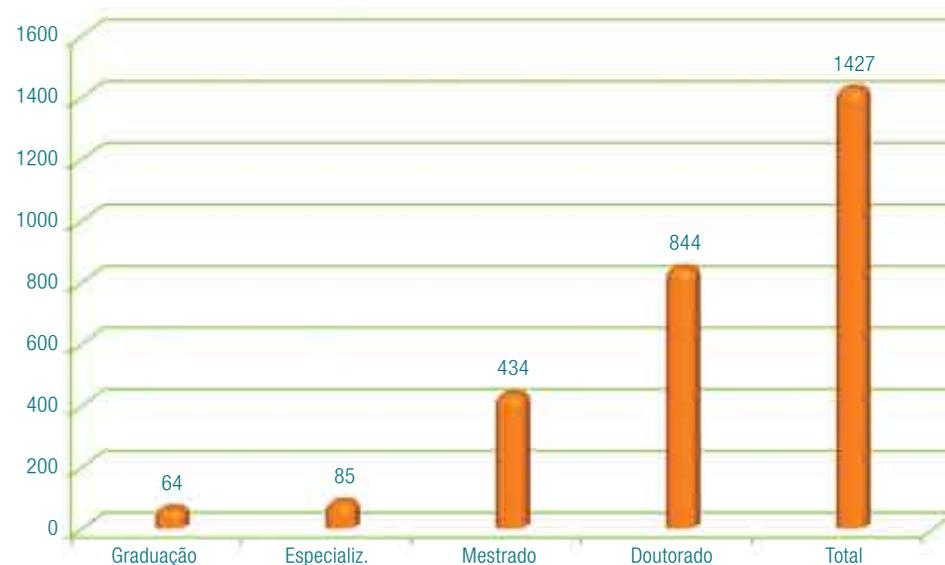
# BASE DE DADOS

A PRÓ-REITORIA DE RECURSOS HUMANOS E ASSUNTOS COMUNITÁRIOS É UM ÓRGÃO DE VITAL IMPORTÂNCIA PARA A UNIVERSIDADE, POIS FAZ A PONTE ENTRE TODOS OS SETORES E TODAS AS ÁREAS DE CONHECIMENTO. É A QUE RECEBE O SERVIDOR POR MEIO DE SEU INGRESSO POR CONCURSO PÚBLICO E ACOMPANHA O SEU DESENVOLVIMENTO FUNCIONAL E PROFISSIONAL PELAS DIVERSAS ÁREAS DO SABER ATÉ A SUA APOSENTADORIA. BUSCA O EQUILÍBRIO ENTRE A CAPACITAÇÃO, O APERFEIÇOAMENTO E A QUALIDADE DE VIDA. OS DADOS APRESENTADOS MOSTRAM O RESULTADO DESTES TRABALHOS COLETIVOS.

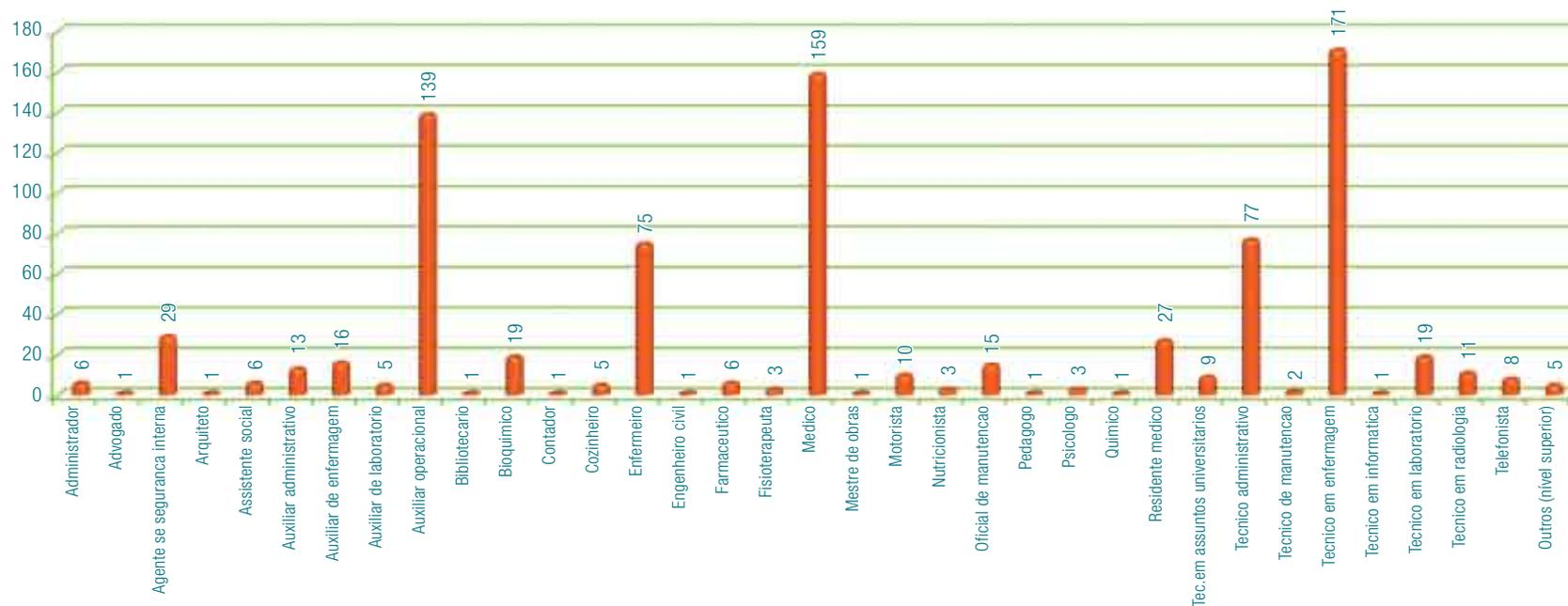




**GRÁFICO 3 - SERVIDORES DOCENTES POR QUALIFICAÇÃO PROFISSIONAL**  
2008



**GRÁFICO 4 - SERVIDORES DO HOSPITAL UNIVERSITÁRIO REGIONAL DE MARINGÁ**  
2008





**SERVIDORES DOCENTES POR CLASSE X QUALIFICAÇÃO PROFISSIONAL X REGIME DE TRABALHO  
2008**

CLASSE	QUALIF	CATEGORIA EFETIVOS												TEMPORÁRIOS							SUB-TOTAL	TOTAL
		T09		T12		T24		T40		TIDE		SUBTOTAL			T09	T12	T24	T40	TIDE			
		EX	AF	EX	AF	EX	AF	EX	AF	EX	AF	EX	AF	=								
Auxiliar	GR	1	0	2	0	9	0	14	0	2	1	28	1	29	0	0	1	7	21	29	58	
	ES	0	0	0	0	4	0	8	0	11	2	23	2	25	2	2	7	18	10	39	64	
	ME	0	0	0	0	1	0	2	0	1	0	4	0	4	0	0	0	3	1	4	8	
	DO	0	0	0	0	0	0	0	0	1	0	1	0	1	0	0	0	0	0	0	1	
	<b>Subtotal</b>	<b>1</b>	<b>0</b>	<b>2</b>	<b>0</b>	<b>14</b>	<b>0</b>	<b>24</b>	<b>0</b>	<b>15</b>	<b>3</b>	<b>56</b>	<b>3</b>	<b>59</b>	<b>2</b>	<b>2</b>	<b>8</b>	<b>28</b>	<b>32</b>	<b>72</b>	<b>131</b>	
Assistente	GR	0	0	0	0	2	0	1	0	3	0	6	0	6	0	0	0	0	0	0	6	
	ES	2	0	1	0	1	0	1	0	2	0	7	0	7	0	0	0	0	0	0	7	
	ME	2	0	3	0	11	0	51	0	160	42	228	42	270	1	2	11	50	56	120	390	
	DO	0	0	0	0	0	0	0	0	11	10	10	10	20	0	0	0	2	2	4	24	
<b>Subtotal</b>	<b>4</b>	<b>0</b>	<b>4</b>	<b>0</b>	<b>14</b>	<b>0</b>	<b>53</b>	<b>0</b>	<b>176</b>	<b>52</b>	<b>251</b>	<b>52</b>	<b>303</b>	<b>1</b>	<b>2</b>	<b>11</b>	<b>52</b>	<b>58</b>	<b>124</b>	<b>427</b>		
Adjunto	ES	0	0	0	0	1	0	2	0	11	1	14	1	15	0	0	0	0	0	0	15	
	ME	0	0	0	0	0	0	6	0	35	0	41	0	41	0	0	0	0	0	0	41	
	DO	0	0	1	0	4	0	47	0	404	10	457	10	467	0	0	1	7	39	47	514	
	PD	0	0	0	0	0	0	0	0	2	0	2	0	2	0	0	0	0	0	0	2	
	<b>Subtotal</b>	<b>0</b>	<b>0</b>	<b>1</b>	<b>0</b>	<b>5</b>	<b>0</b>	<b>55</b>	<b>0</b>	<b>452</b>	<b>11</b>	<b>514</b>	<b>11</b>	<b>525</b>	<b>0</b>	<b>0</b>	<b>1</b>	<b>7</b>	<b>39</b>	<b>47</b>	<b>572</b>	
Titular	DO	0	0	0	0	0	0	0	0	41	1	41	1	42	0	0	0	0	0	0	42	
	PD	0	0	0	0	0	0	0	0	4	0	4	0	4	0	0	0	0	0	0	4	
	LD	0	0	0	0	0	0	0	0	1	0	1	0	1	0	0	0	0	0	0	1	
<b>Subtotal</b>	<b>0</b>	<b>0</b>	<b>0</b>	<b>0</b>	<b>0</b>	<b>0</b>	<b>0</b>	<b>0</b>	<b>46</b>	<b>1</b>	<b>46</b>	<b>1</b>	<b>47</b>	<b>0</b>	<b>0</b>	<b>0</b>	<b>0</b>	<b>0</b>	<b>0</b>	<b>47</b>		
Associado	DO	0	0	0	0	0	0	8	0	232	5	239	5	244	0	0	0	0	0	0	244	
	PD	0	0	0	0	0	0	0	0	5	0	5	0	5	0	0	0	0	0	0	5	
	LD	0	0	0	0	0	0	0	0	1	0	1	0	1	0	0	0	0	0	0	1	
<b>Subtotal</b>	<b>0</b>	<b>0</b>	<b>0</b>	<b>0</b>	<b>0</b>	<b>0</b>	<b>8</b>	<b>0</b>	<b>238</b>	<b>5</b>	<b>245</b>	<b>5</b>	<b>250</b>	<b>0</b>	<b>0</b>	<b>0</b>	<b>0</b>	<b>0</b>	<b>0</b>	<b>250</b>		
Geral	GR	1	0	2	0	11	0	15	0	5	1	34	1	35	0	0	1	7	21	29	64	
	ES	2	0	1	0	6	0	11	0	24	2	44	2	46	2	2	7	18	10	39	85	
	ME	2	0	3	0	12	0	59	0	196	38	272	38	310	1	2	11	53	57	124	434	
	DO	0	0	1	0	4	0	55	0	689	31	749	31	780	0	0	1	9	41	51	831	
	PD	0	0	0	0	0	0	0	0	11	0	11	0	11	0	0	0	0	0	0	11	
	LD	0	0	0	0	0	0	0	0	2	0	2	0	2	0	0	0	0	0	0	2	
<b>TOTAL</b>	<b>5</b>	<b>0</b>	<b>7</b>	<b>0</b>	<b>33</b>	<b>0</b>	<b>140</b>	<b>0</b>	<b>927</b>	<b>72</b>	<b>1.112</b>	<b>72</b>	<b>1.184</b>	<b>3</b>	<b>4</b>	<b>20</b>	<b>87</b>	<b>129</b>	<b>243</b>	<b>1.427</b>		

Fonte: PRH  
 QUALIF: Qualificação; EX: Em exercício; AF: Afastado; =: Resultado da soma EX+AF; DO: Doutorado; ME: Mestrado; ES: Especialização; GR: Graduação; PD: Pós-Doutorado; LD: Livre docência



**SERVIDORES DOCENTES POR CLASSE DE CARGO  
2008**

LOTAÇÃO	SIGLA	PA	PS	PD	AS	PT	SUB-TOTAL
							TOTAL
Efetivos							
01.00.00.00	REI	0	0	6	3	0	9
03.00.00.00	ASP	0	1	1	0	0	2
05.00.00.00	PAD	0	1	0	0	0	1
06.00.00.00	PEN	1	0	2	0	0	3
07.00.00.00	PEC	0	1	3	0	0	4
08.00.00.00	PRH	0	2	2	0	0	4
09.00.00.00	PPG	0	0	0	1	2	3
10.00.00.00	EDT	0	0	0	0	1	1
18.00.00.00	PCU	0	0	1	1	0	2
22.00.00.00	CAR	0	0	0	1	0	1
23.00.00.00	CRG	0	0	1	0	0	1
24.00.00.00	CRC	16	11	0	0	0	27
25.00.00.00	CAU	1	0	1	1	0	3
41.00.00.00	HUM	2	1	2	0	0	5
51.00.00.00	CCE	13	36	72	43	8	172
52.00.00.00	CCH	12	103	139	40	0	294
53.00.00.00	CTC	26	61	65	28	6	186
54.00.00.00	CCB	0	6	51	43	9	109
55.00.00.00	CSA	18	77	38	8	6	147
56.00.00.00	CCS	37	64	119	46	3	269
57.00.00.00	CCA	2	11	58	30	11	112
<b>Subtotal</b>		<b>128</b>	<b>375</b>	<b>561</b>	<b>245</b>	<b>46</b>	<b>1.355</b>
Afastados							
91.00.00.00		1	7	2	0	0	10
92.00.00.00	CCH	0	22	4	3	0	29
93.00.00.00	CTC	1	6	1	0	0	8
94.00.00.00	CCB	1	2	0	2	0	5
95.00.00.00	CSA	0	3	3	0	1	7
96.00.00.00	CCS	0	12	1	0	0	13
<b>Subtotal</b>		<b>3</b>	<b>52</b>	<b>11</b>	<b>5</b>	<b>1</b>	<b>72</b>
<b>TOTAL</b>		<b>131</b>	<b>427</b>	<b>572</b>	<b>250</b>	<b>47</b>	<b>1.427</b>

Fonte: PRH  
 PA: Professor auxiliar; PS: Professor assistente; PD: Professor adjunto; AS: Professor associado; PT: Professor titular



**SERVIDORES DOCENTES POR CLASSE DE CONTRATO 2008**

LOTAÇÃO	SIGLA	CLT	EST	CRE	SUB-TOTAL
Efetivos					
01.00.00.00	REI	0	9	0	<b>9</b>
03.00.00.00	ASP	0	2	0	<b>2</b>
05.00.00.00	PAD	0	1	0	<b>1</b>
06.00.00.00	PEN	1	2	0	<b>3</b>
07.00.00.00	PEC	0	4	0	<b>4</b>
08.00.00.00	PRH	0	4	0	<b>4</b>
09.00.00.00	PPG	0	3	0	<b>3</b>
10.00.00.00	EDT	0	1	0	<b>1</b>
18.00.00.00	PCU	0	2	0	<b>2</b>
22.00.00.00	CAR	0	1	0	<b>1</b>
23.00.00.00	CRG	0	1	0	<b>1</b>
24.00.00.00	CRC	0	11	16	<b>27</b>
25.00.00.00	CAU	0	2	1	<b>3</b>
41.00.00.00	HUM	0	5	0	<b>5</b>
51.00.00.00	CCE	0	127	45	<b>172</b>
52.00.00.00	CCH	0	240	54	<b>294</b>
53.00.00.00	CTC	0	133	53	<b>186</b>
54.00.00.00	CCB	0	105	4	<b>109</b>
55.00.00.00	CSA	0	116	31	<b>147</b>
56.00.00.00	CCS	0	253	16	<b>269</b>
57.00.00.00	CCA	0	90	22	<b>112</b>
<b>Subtotal</b>	<b>1</b>	<b>1.112</b>	<b>242</b>	<b>1.355</b>	
Afastados					
91.00.00.00		0	10	0	<b>10</b>
92.00.00.00	CCH	0	29	0	<b>29</b>
93.00.00.00	CTC	0	8	0	<b>8</b>
94.00.00.00	CCB	0	5	0	<b>5</b>
95.00.00.00	CSA	0	7	0	<b>7</b>
96.00.00.00	CCS	0	13	0	<b>13</b>
<b>Subtotal</b>	<b>0</b>	<b>72</b>	<b>0</b>	<b>72</b>	
<b>Total</b>	<b>1</b>	<b>1.184</b>	<b>242</b>	<b>1.427</b>	

Fonte: PRH  
CLT: Celetista; EST: Estatutário; CRE: Contrato temporário



**SERVIDORES DOCENTES TEMPORÁRIOS POR QUALIFICAÇÃO PROFISSIONAL 2008**

LOTAÇÃO	SIGLA	GR	ES	ME	DO	LD	PD	SUB-TOTAL
Efetivos								
06.00.10.00	PEN	0	1	0	0	0	0	<b>1</b>
24.00.00.00	CRC	4	6	6	0	0	0	<b>16</b>
25.00.00.00	CAU	0	1	0	0	0	0	<b>1</b>
51.06.00.00	CCE	7	3	20	15	0	0	<b>45</b>
52.08.00.00	CCH	6	3	41	4	0	0	<b>54</b>
53.06.00.00	CTC	9	12	21	11	0	0	<b>53</b>
54.04.00.00	CCB	0	0	2	2	0	0	<b>4</b>
55.06.00.00	CSA	1	8	20	2	0	0	<b>31</b>
56.07.00.00	CCS	1	5	5	5	0	0	<b>16</b>
57.03.00.00	CCA	1	0	9	12	0	0	<b>22</b>
<b>Total</b>		<b>29</b>	<b>39</b>	<b>124</b>	<b>51</b>	<b>0</b>	<b>0</b>	<b>243</b>

Fonte: PRH  
GR: Graduação; ES: Especialização; ME: Mestrado; DO: Doutorado; LD: Livre Docência; PD: Pós-Doutorado

**SERVIDORES DOCENTES TEMPORÁRIOS POR REGIME DE TRABALHO 2008**

LOTAÇÃO	SIGLA	T09	T12	T24	T40	TIDE	SUB-TOTAL
Efetivos							
06.00.00.00	PEN	0	0	1	0	0	<b>1</b>
24.00.00.00	CRC	0	1	2	5	8	<b>16</b>
25.00.00.00	CAU	0	0	0	1	0	<b>1</b>
51.00.00.00	CCE	0	0	0	12	33	<b>45</b>
52.00.00.00	CCH	0	1	5	27	21	<b>54</b>
53.00.00.00	CTC	3	0	2	20	28	<b>53</b>
54.00.00.00	CCB	0	0	0	3	1	<b>4</b>
55.00.00.00	CSA	0	2	4	10	15	<b>31</b>
56.00.00.00	CCS	0	0	6	4	6	<b>16</b>
57.00.00.00	CCA	0	0	0	5	17	<b>22</b>
<b>Subtotal</b>	<b>0</b>	<b>0</b>	<b>0</b>	<b>0</b>	<b>0</b>	<b>0</b>	<b>0</b>
<b>Total</b>	<b>3</b>	<b>4</b>	<b>20</b>	<b>87</b>	<b>129</b>	<b>243</b>	

Fonte: PRH



**SERVIDORES DOCENTES POR QUALIFICAÇÃO PROFISSIONAL 2008**

LOTAÇÃO	SIGLA	GR	ES	ME	DO	LD	PD	SUB-TOTAL
Efetivos								
01.00.00.00	REI	0	1	1	7	0	0	<b>9</b>
03.00.00.00	ASP	0	0	1	1	0	0	<b>2</b>
05.00.00.00	PAD	0	0	1	0	0	0	<b>1</b>
06.00.00.00	PEN	0	1	0	2	0	0	<b>3</b>
07.00.00.00	PEC	0	0	1	3	0	0	<b>4</b>
08.00.00.00	PRH	0	0	2	2	0	0	<b>4</b>
09.00.00.00	PPG	0	0	0	3	0	0	<b>3</b>
10.00.00.00	EDT	0	0	0	1	0	0	<b>1</b>
18.00.00.00	PCU	0	1	0	1	0	0	<b>2</b>
22.00.00.00	CAR	0	0	0	0	0	1	<b>1</b>
23.00.00.00	CRG	0	0	0	1	0	0	<b>1</b>
24.00.00.00	CRC	6	9	12	0	0	0	<b>27</b>
25.00.00.00	CAU	0	1	0	2	0	0	<b>3</b>
41.00.00.00	HUM	0	1	1	2	0	0	<b>4</b>
51.00.00.00	CCE	7	8	42	112	1	2	<b>172</b>
52.00.00.00	CCH	9	7	99	176	1	2	<b>294</b>
53.00.00.00	CTC	11	17	62	96	0	0	<b>186</b>
54.00.00.00	CCB	0	0	10	96	0	3	<b>109</b>
55.00.00.00	CSA	7	19	81	39	0	1	<b>147</b>
56.00.00.00	CCS	22	17	70	159	0	2	<b>270</b>
57.00.00.00	CCA	1	1	13	97	0	0	<b>112</b>
<b>Subtotal</b>	<b>63</b>	<b>83</b>	<b>396</b>	<b>800</b>	<b>2</b>	<b>11</b>	<b>1355</b>	
Afastados								
91.00.00.00	CCE	0	1	6	3	0	0	<b>10</b>
92.00.00.00	CCH	0	0	17	12	0	0	<b>29</b>
93.00.00.00	CTC	1	0	3	4	0	0	<b>8</b>
94.00.00.00	CCB	0	1	0	4	0	0	<b>5</b>
95.00.00.00	CSA	0	0	3	4	0	0	<b>7</b>
96.00.00.00	CCS	0	0	9	4	0	0	<b>13</b>
<b>Subtotal</b>	<b>1</b>	<b>2</b>	<b>38</b>	<b>31</b>	<b>0</b>	<b>0</b>	<b>72</b>	
<b>Total</b>	<b>64</b>	<b>85</b>	<b>434</b>	<b>831</b>	<b>2</b>	<b>11</b>	<b>1427</b>	

Fonte: PRH  
GR: Graduação; ES: Especialização; ME: Mestrado; DO: Doutorado; LD: Livre Docência; PD: Pós-Doutorado

### SERVIDORES DOCENTES POR REGIME DE TRABALHO 2008

LOTAÇÃO	SIGLA	T09	T12	T24	T40	TIDE	SUB-TOTAL
Efetivos							
01.00.00.00	REI	0	0	0	0	9	<b>9</b>
03.00.00.00	ASP	0	0	0	0	2	<b>2</b>
05.00.00.00	PAD	0	0	0	0	1	<b>1</b>
06.00.00.00	PEN	0	0	1	0	2	<b>3</b>
07.00.00.00	PEC	0	0	0	0	4	<b>4</b>
08.00.00.00	PRH	0	0	0	1	3	<b>4</b>
09.00.00.00	PPG	0	0	0	0	3	<b>3</b>
10.00.00.00	EDT	0	0	0	0	1	<b>1</b>
18.00.00.00	PCU	0	0	0	0	2	<b>2</b>
22.00.00.00	CAR	0	0	0	0	1	<b>1</b>
23.00.00.00	CRG	0	0	0	0	1	<b>1</b>
24.00.00.00	CRC	0	1	2	8	16	<b>27</b>
25.00.00.00	CAU	0	0	0	1	2	<b>3</b>
41.00.00.00	HUM	0	0	1	3	1	<b>5</b>
51.00.00.00	CCE	0	0	1	16	155	<b>172</b>
52.00.00.00	CCH	1	1	7	35	250	<b>294</b>
53.00.00.00	CTC	3	2	5	31	145	<b>186</b>
54.00.00.00	CCB	0	0	0	10	99	<b>109</b>
55.00.00.00	CSA	4	4	9	39	91	<b>147</b>
56.00.00.00	CCS	0	3	27	82	157	<b>269</b>
57.00.00.00	CCA	0	0	0	7	105	<b>112</b>
<b>Subtotal</b>		<b>8</b>	<b>11</b>	<b>53</b>	<b>233</b>	<b>1.050</b>	<b>1.355</b>
Afastados							
91.00.00.00		0	0	0	0	10	<b>10</b>
92.00.00.00	CCH	0	0	0	0	29	<b>29</b>
93.00.00.00	CTC	0	0	0	0	8	<b>8</b>
94.00.00.00	CCB	0	0	0	0	5	<b>5</b>
95.00.00.00	CSA	0	0	0	0	7	<b>7</b>
96.00.00.00	CSA	0	0	0	0	13	<b>13</b>
<b>Subtotal</b>		<b>0</b>	<b>0</b>	<b>0</b>	<b>0</b>	<b>72</b>	<b>72</b>
<b>Total</b>		<b>8</b>	<b>11</b>	<b>53</b>	<b>233</b>	<b>1.122</b>	<b>1.427</b>

Fonte: PRH



### SERVIDORES DO HOSPITAL UNIVERSITÁRIO REGIONAL DE MARINGÁ - HUM 2008

DISCRIMINAÇÃO	QTD
ADMINISTRADOR	6
ADVOGADO	1
AGENTE DE SEGURANCA INTERNA	29
ARQUITETO	1
ASSISTENTE SOCIAL	6
AUXILIAR ADMINISTRATIVO	13
AUXILIAR DE ENFERMAGEM	16
AUXILIAR DE LABORATORIO	5
AUXILIAR OPERACIONAL	139
BIBLIOTECARIO	1
BIOQUIMICO	19
CONTADOR	1
COZINHEIRO	5
ENFERMEIRO	75
ENGENHEIRO CIVIL	1
FARMACEUTICO	6
FISIOTERAPEUTA	3
MEDICO	159
MESTRE DE OBRAS	1
MOTORISTA	10
NUTRICIONISTA	3
OFICIAL DE MANUTENCAO	15
PEDAGOGO	1
PSICOLOGO	3
QUIMICO	1
RESIDENTE MEDICO	27
TEC.EM ASSUNTOS UNIVERSITARIOS	9
TECNICO ADMINISTRATIVO	77
TECNICO DE MANUTENCAO	2
TECNICO EM ENFERMAGEM	171
TECNICO EM INFORMATICA	1
TECNICO EM LABORATORIO	19
TECNICO EM RADIOLOGIA	11
TELEFONISTA	8
OUTROS (Nível Superior)	5
<b>Total</b>	<b>850</b>

Fonte: PRH  
QTD: Quantidade

### SERVIDORES LOTADOS NO COLÉGIO DE APLICAÇÃO PEDAGÓGICA - CAP 2008

DISCRIMINAÇÃO	QTD
DOCENTES	
Vínculo com o Estado	64
Vínculo com a UEM	4
TÉCNICO-ADMINISTRATIVOS	
Vínculo com o Estado	14
Vínculo com a UEM	11
<b>Total</b>	<b>93</b>

Fonte: PEN/CAP  
QTD: Quantidade



### SERVIDORES DA UNIDADE DE PSICOLOGIA APLICADA - UPA 2008

DISCRIMINAÇÃO	QTD
SERVIDORES	
- Psicóloga do Trabalho	*1
- Psicólogos Clínicos	**2
- Psicólogo Escolar	**2
- Assistente Social	*1
- Fonoaudiólogos	**2
<b>TOTAL GERAL</b>	<b>8</b>

Fonte: UPA  
QTD: Quantidade  
\* 40 hs/semanais; \*\* 20 hs/semanais

### SERVIDORES TÉCNICO-ADMINISTRATIVOS POR CLASSE DE CONTRATO 2008

LOTAÇÃO	SIGLA	CLT	EST	CRE	MAP	SUB-TOTAL
01.00.00.00	REI	1	37	1	0	<b>39</b>
03.00.00.00	ASP	1	14	0	0	<b>15</b>
04.00.00.00	ASC	0	26	0	0	<b>26</b>
05.00.00.00	PAD	1	131	2	0	<b>134</b>
06.00.00.00	PEN	3	131	1	0	<b>135</b>
07.00.00.00	PEC	1	87	5	0	<b>93</b>
08.00.00.00	PRH	0	131	4	0	<b>135</b>
09.00.00.00	PPG	1	17	1	0	<b>19</b>
10.00.00.00	EDT	0	11	0	0	<b>11</b>
18.00.00.00	PCU	0	494	1	0	<b>495</b>
21.00.00.00	CRN	0	20	0	0	<b>20</b>
22.00.00.00	CAR	0	31	0	0	<b>31</b>
23.00.00.00	CRG	0	18	0	0	<b>18</b>
24.00.00.00	CRC	0	13	0	0	<b>13</b>
25.00.00.00	CAU	0	75	0	3	<b>78</b>
41.00.00.00	HUM	0	808	10	27	<b>845</b>
51.00.00.00	CCE	0	52	1	0	<b>53</b>
52.00.00.00	CCH	1	56	1	0	<b>58</b>
53.00.00.00	CTC	0	72	1	0	<b>73</b>
54.00.00.00	CCB	0	126	2	0	<b>128</b>
55.00.00.00	CSA	1	35	2	0	<b>38</b>
56.00.00.00	CCS	2	129	2	4	<b>137</b>
57.00.00.00	CCA	0	111	1	0	<b>112</b>
80.00.00.00	AF	0	10	0	0	<b>10</b>
<b>Total</b>		<b>12</b>	<b>2.635</b>	<b>35</b>	<b>34</b>	<b>2.716</b>

Fonte: PRH  
CLT: Celetista; EST: Estatutário; CRE: Contrato temporário; MAP: Médico residente; AF: Afastado para pós graduação



### SERVIDORES TÉCNICO-ADMINISTRATIVOS POR QUALIFICAÇÃO PROFISSIONAL 2008

LOTAÇÃO	SIGLA	AL	EFI	EFC	EMI	EMC	SI	SC	RES	ES	ME	DO	PDO	SUB-TOTAL
01.00.00.00	REI	0	1	1	1	3	3	10	0	17	3	0	0	<b>39</b>
03.00.00.00	ASP	0	0	0	1	0	0	3	0	10	1	0	0	<b>15</b>
04.00.00.00	ASC	0	0	0	2	3	1	5	0	13	1	1	0	<b>26</b>
05.00.00.00	PAD	0	5	1	3	17	13	31	0	55	8	1	0	<b>134</b>
06.00.00.00	PEN	0	4	3	1	19	22	26	0	51	9	0	0	<b>135</b>
07.00.00.00	PEC	0	1	0	0	6	10	21	1	35	15	4	0	<b>93</b>
08.00.00.00	PRH	0	13	3	4	30	12	17	0	50	5	1	0	<b>135</b>
09.00.00.00	PPG	0	1	0	0	0	2	6	0	7	3	0	0	<b>19</b>
10.00.00.00	EDT	0	0	0	0	2	1	3	0	4	1	0	0	<b>11</b>
18.00.00.00	PCU	5	151	36	28	219	29	16	0	6	5	0	0	<b>495</b>
21.00.00.00	CRN	0	0	0	0	16	0	1	0	0	3	0	0	<b>20</b>
22.00.00.00	CAR	0	4	0	2	17	0	1	0	3	4	0	0	<b>31</b>
23.00.00.00	CRG	0	0	0	3	8	0	3	0	4	0	0	0	<b>18</b>
24.00.00.00	CRC	0	0	0	3	3	4	2	0	1	0	0	0	<b>13</b>
25.00.00.00	CAU	0	2	0	6	47	6	9	3	5	0	0	0	<b>78</b>
41.00.00.00	HUM	2	38	15	26	241	107	27	99	210	58	22	0	<b>845</b>
51.00.00.00	CCE	0	0	0	1	2	9	20	0	12	6	3	0	<b>53</b>
52.00.00.00	CCH	0	0	0	1	3	7	24	0	20	3	0	0	<b>58</b>
53.00.00.00	CTC	0	1	0	0	11	10	15	0	26	7	3	0	<b>73</b>
54.00.00.00	CCB	1	10	2	2	22	17	22	0	26	7	19	0	<b>128</b>
55.00.00.00	CSA	0	0	0	1	3	4	19	0	10	1	0	0	<b>38</b>
56.00.00.00	CCS	0	4	2	3	28	22	30	4	34	9	1	0	<b>137</b>
57.00.00.00	CCA	0	20	3	6	35	12	19	0	12	5	0	0	<b>112</b>
80.00.00.00	AF	0	0	0	0	0	0	1	0	3	5	1	0	<b>10</b>
<b>Total</b>		<b>8</b>	<b>255</b>	<b>66</b>	<b>94</b>	<b>735</b>	<b>291</b>	<b>331</b>	<b>107</b>	<b>614</b>	<b>159</b>	<b>56</b>	<b>0</b>	<b>2.716</b>

Fonte: PRH

AL - Alfabetizadores; EFI - Ensino Fundamental Incompleto; EFC - Ensino Fundamental Completo; EMI - Ensino Médio Incompleto; EMC - Ensino Médio Completo; SI - Superior Incompleto; SC - Superior Completo; ES - Especialização; ME - Mestrado; DO - Doutorado; PDO - Pós-Doutorado; AF: Afastado para pós graduação; RES: Médico Residente, ou Médico Veterinário Residente, ou Dentista Residente, ou Psicólogo Residente



### SERVIDORES TÉCNICO-ADMINISTRATIVOS POR REGIME DE TRABALHO 2008

LOTAÇÃO	SIGLA	12	20	24	30	36	40	SUB-TOTAL
01.00.00.00	REI	0	1	0	0	0	38	<b>39</b>
03.00.00.00	ASP	0	1	0	0	0	14	<b>15</b>
04.00.00.00	ASC	0	0	0	13	6	7	<b>26</b>
05.00.00.00	PAD	0	1	0	0	0	133	<b>134</b>
06.00.00.00	PEN	0	3	0	0	0	132	<b>135</b>
07.00.00.00	PEC	1	6	0	2	1	83	<b>93</b>
08.00.00.00	PRH	0	2	0	0	0	133	<b>135</b>
09.00.00.00	PPG	0	1	0	0	0	18	<b>19</b>
10.00.00.00	EDT	0	0	0	0	0	11	<b>11</b>
18.00.00.00	PCU	0	0	0	0	7	488	<b>495</b>
21.00.00.00	CRN	0	0	0	0	0	20	<b>20</b>
22.00.00.00	CAR	0	0	0	0	0	31	<b>31</b>
23.00.00.00	CRG	0	0	0	0	0	18	<b>18</b>
24.00.00.00	CRC	0	0	0	0	0	13	<b>13</b>
25.00.00.00	CAU	0	0	0	0	0	78	<b>78</b>
41.00.00.00	HUM	0	184	7	4	8	642	<b>845</b>
51.00.00.00	CCE	0	1	0	0	0	52	<b>53</b>
52.00.00.00	CCH	0	6	0	1	4	47	<b>58</b>
53.00.00.00	CTC	0	0	0	0	1	72	<b>73</b>
54.00.00.00	CCB	0	0	0	1	1	126	<b>128</b>
55.00.00.00	CSA	0	1	0	0	0	37	<b>38</b>
56.00.00.00	CCS	0	8	0	0	1	128	<b>137</b>
57.00.00.00	CCA	0	0	0	0	0	112	<b>112</b>
80.00.00.00	AF	0	0	0	0	0	10	<b>10</b>
<b>Total</b>		<b>1</b>	<b>215</b>	<b>7</b>	<b>21</b>	<b>29</b>	<b>2.443</b>	<b>2.716</b>

Fonte: PRH

AF: Afastado para pós graduação



# BASE DE DADOS

O INGRESSO NOS CURSOS DE GRADUAÇÃO DA UEM FAZ-SE MEDIANTE A REALIZAÇÃO DE CLASSIFICAÇÃO EM PROCESSOS SELETIVOS DE CANDIDATOS EGRESSOS DO ENSINO MÉDIO, OU EQUIVALENTE. A PARTIR DE 2009, FOI REGULAMENTADO O SISTEMA DE COTAS SOCIAIS QUE DESTINA 20% DAS VAGAS, EM CADA CURSO E TURNO, PARA CANDIDATOS QUE TENHAM CURSADO INTEGRALMENTE O ENSINO FUNDAMENTAL E MÉDIO EM INSTITUIÇÕES PÚBLICAS, PROVENIENTES DE FAMÍLIAS COM RENDA PER CAPITA DE ATÉ UM SALÁRIO MÍNIMO E MEIO E NÃO TENHAM CONCLUÍDO CURSO SUPERIOR. ALÉM DISSO, A UEM CRIOU O PROCESSO DE AVALIAÇÃO SERIADA - PAS QUE DIRECIONA, TAMBÉM, 20% DE SUAS VAGAS EM CADA CURSO E TURNO PARA ALUNOS MATRICULADOS NO ENSINO MÉDIO.

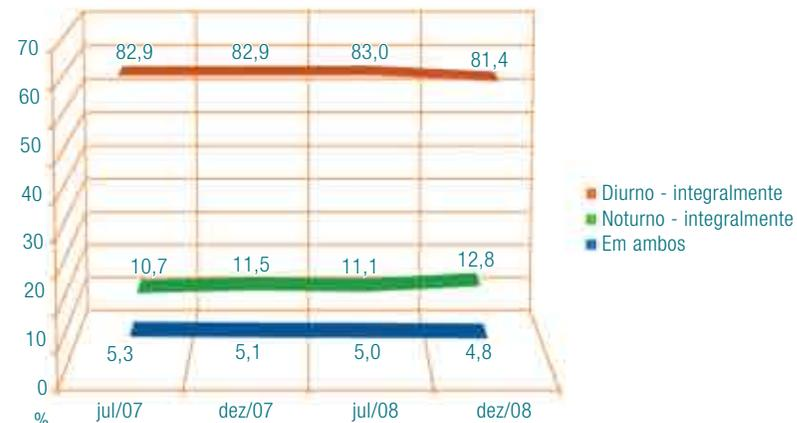




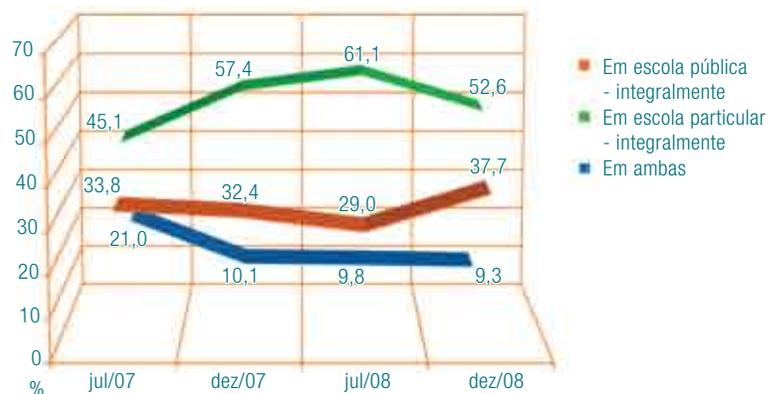
**GRÁFICO 5 - PERFIL DOS APROVADOS POR SEXO 2007 - 2008**



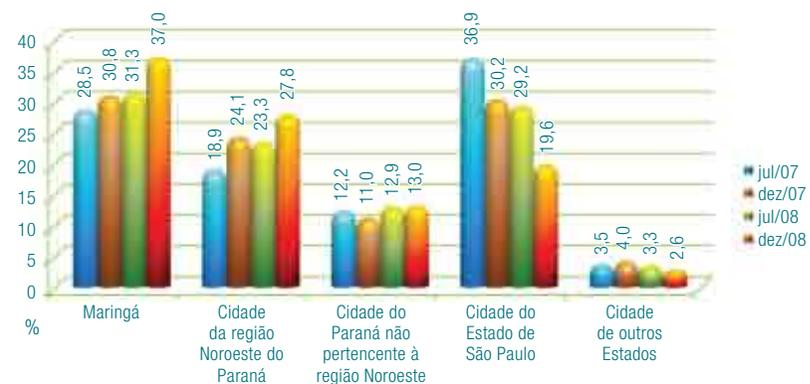
**GRÁFICO 7 - PERFIL DOS APROVADOS - EM QUE TURNO REALIZOU SEUS ESTUDOS DE ENSINO MÉDIO? 2007 - 2008**



**GRÁFICO 6 - PERFIL DOS APROVADOS - ONDE REALIZOU SEUS ESTUDOS DE ENSINO MÉDIO? 2007 - 2008**



**GRÁFICO 8 - PERFIL DOS APROVADOS - EM QUE CIDADE VOCÊ RESIDE PERMANENTEMENTE? 2007 - 2008**







**PERFIL DOS APROVADOS - DENTRO DO LIMITE DE VAGAS  
2008**

VARIÁVEL	JUL (%)	DEZ (%)
<b>SEXO:</b>		
Masculino	48,8	49,8
Feminino	51,2	50,2
<b>ESTADO CIVIL</b>		
Solteiro (a)	96,0	95,2
Casado (a)	2,6	3,3
Outra resposta	1,4	1,5
<b>FAIXA ETÁRIA (ANOS)</b>		
Menos de 17	3,7	7,0
Dos 17 aos 19	75,8	71,3
Dos 20 aos 25	16,3	16,6
Mais de 25	4,2	5,1
<b>REALIZOU SEUS ESTUDOS DE ENSINO MÉDIO</b>		
Integralmente em escola pública	29,0	37,7
Integralmente em escola particular	61,1	52,6
Maior parte em escola pública	5,1	4,5
Maior parte em escola particular	4,7	4,8
Outra resposta	0,1	0,4
<b>TURNO EM QUE REALIZOU SEUS ESTUDOS DE ENSINO MÉDIO</b>		
Integralmente no diurno	83,0	81,4
Integralmente no noturno	5,0	4,8
Maior parte no diurno	7,7	9,3
Maior parte no noturno	3,4	3,5
Outras respostas	0,9	1,0

FONTE: CVU



**PERFIL DOS APROVADOS - DENTRO DO LIMITE DE VAGAS  
2008**

VARIÁVEL	JUL (%)	DEZ (%)
<b>FREQUENTOU OU FREQUENTA CURSO PRÉ-VESTIBULAR</b>		
Por menos de um semestre	18,0	10,3
Por um semestre	17,8	18,6
Por um ano	9,5	18,8
Por mais de um ano	12,3	11,8
Nunca frequentou	42,4	40,5
<b>DURANTE O CURSO SUPERIOR, VOCÊ TERÁ QUE TRABALHAR?</b>		
Sim, mas apenas nos últimos anos	5,1	5,2
Sim, desde o primeiro ano, em tempo parcial	13,3	17,3
Sim, desde o primeiro ano, em tempo integral	14,9	16,8
Não sei	47,3	45,5
Não	19,4	15,2
<b>ONDE VOCÊ RESIDE PERMANENTEMENTE?</b>		
Maringá	31,3	37,0
Cidade da região Noroeste do Paraná	23,3	27,8
Cidade que não pertence à região Noroeste do Paraná	12,9	13,0
Cidade do Estado de Santa Catarina	0,3	0,3
Cidade do Estado do Rio Grande do Sul	0,1	0,1
Cidade do Estado de São Paulo	29,2	19,6
Cidade do Estado do Mato Grosso	0,3	0,5
Cidade do Estado do Mato Grosso do Sul	1,4	0,8
Cidade situada em Estado não relacionado nos itens anteriores	1,2	0,9

FONTE: CVU





## VESTIBULAR DE JULHO - VAGAS, INSCRITOS E RELAÇÃO CANDIDATO/VAGA 2008

CURSOS	INSCRITOS				CLASSIFICADOS				ESCORE	
	VAGAS	MSC	FEM	TOTAL	CAND/ VAGA	MSC	FEM	TOTAL	1ºCOL	ÚLT. COL
<b>CÂMPUS SEDE - MARINGÁ</b>										
Administração - M	40	246	228	<b>474</b>	11,9	177	192	<b>369</b>	424,0	337,1
Administração - N	40	346	259	<b>605</b>	15,1	230	186	<b>416</b>	408,6	316,2
Agronomia - I	42	465	177	<b>642</b>	15,3	310	141	<b>451</b>	429,7	327,1
Arquitetura e Urbanismo - I	20	211	587	<b>798</b>	39,9	163	506	<b>669</b>	347,6	294,8
Ciência da Computação - I	22	342	31	<b>373</b>	17,0	246	25	<b>271</b>	459,1	354,0
Ciências Biológicas-Bacharelado ou Licenciatura - I	20	130	320	<b>450</b>	22,5	104	266	<b>370</b>	500,7	393,4
Ciências Biológicas-Licenciatura - N	20	51	161	<b>212</b>	10,6	39	129	<b>168</b>	421,8	325,3
Ciências Contábeis - M	20	53	78	<b>131</b>	6,6	33	55	<b>88</b>	381,0	269,9
Ciências Contábeis - N	40	201	159	<b>360</b>	9,0	119	115	<b>234</b>	385,0	281,3
Ciências Econômicas - M	22	67	44	<b>111</b>	5,0	47	41	<b>88</b>	401,5	308,8
Ciências Econômicas - N	40	167	69	<b>236</b>	5,9	131	61	<b>192</b>	439,3	312,2
Ciências Sociais - N	20	58	82	<b>140</b>	7,0	39	58	<b>97</b>	444,5	343,9
Direito - M	40	519	822	<b>1.341</b>	33,5	399	692	<b>1.091</b>	527,0	450,1
Direito - N	40	581	608	<b>1.189</b>	29,7	413	474	<b>887</b>	526,1	434,3
Educação Física - I	30	109	127	<b>236</b>	7,9	74	98	<b>172</b>	504,3	279,4
Educação Física - N	30	191	187	<b>378</b>	12,6	103	122	<b>225</b>	338,5	284,6
Enfermagem - I	22	31	325	<b>356</b>	16,2	16	235	<b>251</b>	423,3	351,3
Engenharia Civil - I	42	693	278	<b>971</b>	23,1	532	234	<b>766</b>	443,6	368,2
Engenharia de Alimentos - I	20	50	238	<b>288</b>	14,4	37	198	<b>235</b>	435,2	347,1
Engenharia de Produção-Agroindústria - N	15	128	58	<b>186</b>	12,4	89	51	<b>140</b>	440,5	339,3
Engenharia de Produção-Confecção Industrial - N	15	61	69	<b>130</b>	8,7	49	61	<b>110</b>	412,4	338,3
Engenharia de Produção-Construção Civil - N	15	130	53	<b>183</b>	12,2	92	39	<b>131</b>	418,9	326,4
Engenharia de Produção-Software - N	15	194	19	<b>213</b>	14,2	130	14	<b>144</b>	451,9	328,9
Engenharia Mecânica - I	20	717	41	<b>758</b>	37,9	570	34	<b>604</b>	477,8	416,2
Engenharia Química - I	45	538	438	<b>976</b>	21,7	434	372	<b>806</b>	520,9	410,8
Farmácia - I	33	152	647	<b>799</b>	24,2	117	532	<b>649</b>	529,6	392,1
Filosofia - V	20	39	30	<b>69</b>	3,5	21	23	<b>44</b>	374,4	246,4
Física - N	30	119	38	<b>157</b>	5,2	87	25	<b>112</b>	383,0	288,4
Geografia - M	22	32	36	<b>68</b>	3,1	24	25	<b>49</b>	371,3	255,7
Geografia - N	20	54	34	<b>88</b>	4,4	27	26	<b>53</b>	357,0	253,5

FONTE: CVU e DAA

M: Matutino; N: Noturno; I: Integral; V: Vespertino; MSC: Masculino, FEM: Feminino; CAND/VAGA: Candidato/vaga 1ºCOL: Primeiro colocado; ÚLT.COL: Último colocado



▶ **VESTIBULAR DE JULHO - VAGAS, INSCRITOS E RELAÇÃO CANDIDATO/VAGA** ■  
**2008**

CURSOS	INSCRITOS				CLASSIFICADOS				ESCORE	
	VAGAS	MSC	FEM	TOTAL	CAND/ VAGA	MSC	FEM	TOTAL	1ºCOL	ÚLT. COL
<b>CÂMPUS SEDE - MARINGÁ - Continuação</b>										
História - M	20	42	45	<b>87</b>	4,4	30	39	<b>69</b>	454,1	317,3
História - N	20	88	64	<b>152</b>	7,6	55	50	<b>105</b>	402,9	336,4
Informática - N	22	244	27	<b>271</b>	12,3	174	21	<b>195</b>	352,9	281,0
Letras-Inglês-Bacharelado ou Licenciatura - M	20	19	74	<b>93</b>	4,7	14	51	<b>65</b>	415,3	289,1
Letras-Português-Licenciatura - M	20	13	56	<b>69</b>	3,5	4	44	<b>48</b>	407,6	274,3
Letras-Português/Francês-Licenciatura - N	20	20	50	<b>70</b>	3,5	11	31	<b>42</b>	353,5	271,2
Matemática - N	42	82	62	<b>144</b>	3,4	57	50	<b>107</b>	414,6	227,1
Medicina - I	20	1.595	2.490	<b>4.085</b>	204,3	1.279	2.097	<b>3.376</b>	549,7	521,0
Odontologia - I	20	174	512	<b>686</b>	34,3	138	405	<b>543</b>	474,2	406,3
Pedagogia - M	20	4	65	<b>69</b>	3,5	1	48	<b>49</b>	345,9	239,3
Pedagogia - N	40	7	167	<b>174</b>	4,4	3	114	<b>117</b>	335,7	241,0
Psicologia - I	40	120	806	<b>926</b>	23,2	89	648	<b>737</b>	492,2	376,0
Química-Bacharelado - I	22	74	127	<b>201</b>	9,1	54	105	<b>159</b>	388,6	320,9
Química-Licenciatura - N	22	57	68	<b>125</b>	5,7	39	57	<b>96</b>	388,4	269,8
Secretariado Executivo Trilíngüe - N	20	20	162	<b>182</b>	9,1	14	125	<b>139</b>	393,5	307,7
Zootecnia - I	40	141	171	<b>312</b>	7,8	86	135	<b>221</b>	263,7	208,1
<b>CÂMPUS REGIONAL DE CIANORTE</b>										
Ciências Contábeis - N	20	73	76	<b>149</b>	7,5	47	54	<b>101</b>	333,7	248,5
Design - N	20	95	96	<b>191</b>	9,6	65	74	<b>139</b>	391,0	323,3
Moda - N	20	22	195	<b>217</b>	10,9	13	145	<b>158</b>	383,6	314,2
Pedagogia - N	21	6	65	<b>71</b>	3,4	4	38	<b>42</b>	291,7	222,4
<b>CÂMPUS REGIONAL DE GOIOERÊ</b>										
Engenharia Têxtil - I	21	26	40	<b>66</b>	3,1	18	29	<b>47</b>	299,6	212,2
Licenciatura Plena em Ciências - N	22	9	17	<b>26</b>	1,2	1	6	<b>7</b>	331,5	164,5
<b>CÂMPUS REGIONAL DE UMUARAMA</b>										
Agronomia - I	20	171	65	<b>236</b>	11,8	113	49	<b>162</b>	384,5	302,0
Medicina Veterinária - I	20	210	297	<b>507</b>	25,4	147	218	<b>365</b>	500,8	352,3
Tecnologia em Alimentos - M	30	7	54	<b>61</b>	2,0	5	37	<b>42</b>	288,4	170,7
Tecnologia em Construção Civil - N	30	59	21	<b>80</b>	2,7	28	14	<b>42</b>	295,8	124,5
Tecnologia em Meio Ambiente - N	30	72	100	<b>172</b>	5,7	41	63	<b>104</b>	264,9	175,0
<b>CÂMPUS DO ARENITO - CIDADE GAÚCHA</b>										
Engenharia Agrícola - I	20	58	21	<b>79</b>	4,0	31	10	<b>41</b>	331,9	218,4
<b>TOTAL</b>	<b>1.502</b>	<b>10.183</b>	<b>12.236</b>	<b>22.419</b>	<b>14,9</b>	<b>7.413</b>	<b>9.787</b>	<b>17.200</b>		

FONTE: CVU e DAA

M: Matutino; N: Noturno; I: Integral; V: Vespertino; MSC: Masculino, FEM: Feminino; CAND/VAGA: Candidato/vaga 1ºCOL: Primeiro colocado; ÚLT.COL: Último colocado



**VESTIBULAR DE DEZEMBRO - VAGAS, INSCRITOS E RELAÇÃO CANDIDATO/VAGA  
2008**

CURSOS	INSCRITOS				CAND/ VAGA	CLASSIFICADOS			ESCORE	
	VAGAS	MSC	FEM	TOTAL		MSC	FEM	TOTAL	1ºCOL.	ÚLT. COL.
<b>CÂMPUS SEDE - MARINGÁ</b>										
Administração - M	40	146	183	<b>329</b>	8,2	96	148	<b>244</b>	397,8	<b>290,0</b>
Administração - N	40	341	262	<b>603</b>	15,1	241	197	<b>438</b>	393,6	<b>297,5</b>
Agronomia - I	42	380	166	<b>546</b>	13,0	242	125	<b>367</b>	438,1	<b>328,6</b>
Arquitetura e Urbanismo - I	20	168	496	<b>664</b>	33,2	130	403	<b>533</b>	321,1	<b>281,0</b>
Ciência da Computação - I	22	236	26	<b>262</b>	11,9	168	17	<b>185</b>	361,5	<b>303,7</b>
Ciências Biológicas-Bacharelado ou Licenciatura - I	20	92	182	<b>274</b>	13,7	65	150	<b>215</b>	418,0	<b>358,3</b>
Ciências Biológicas-Licenciatura - N	20	62	182	<b>244</b>	12,2	54	137	<b>191</b>	387,0	<b>322,6</b>
Ciências Contábeis - M	20	59	79	<b>138</b>	6,9	44	66	<b>110</b>	359,0	<b>269,8</b>
Ciências Contábeis - N	40	204	190	<b>394</b>	9,9	134	135	<b>269</b>	324,0	<b>261,5</b>
Ciências Econômicas - M	22	50	29	<b>79</b>	3,6	40	23	<b>63</b>	388,4	<b>289,2</b>
Ciências Econômicas - N	40	126	67	<b>193</b>	4,8	99	52	<b>151</b>	384,6	<b>276,5</b>
Ciências Sociais - N	20	64	69	<b>133</b>	6,7	41	48	<b>89</b>	414,9	<b>304,3</b>
Direito - M	40	277	533	<b>810</b>	20,3	214	449	<b>663</b>	494,5	<b>412,0</b>
Direito - N	40	457	477	<b>934</b>	23,4	354	377	<b>731</b>	460,7	<b>408,0</b>
Educação Física - I	30	89	113	<b>202</b>	6,7	63	92	<b>155</b>	352,0	<b>253,7</b>
Educação Física - N	30	168	160	<b>328</b>	10,9	95	111	<b>206</b>	324,8	<b>264,5</b>
Enfermagem - I	22	26	236	<b>262</b>	11,9	12	170	<b>182</b>	459,9	<b>321,2</b>
Engenharia Civil - I	42	530	200	<b>730</b>	17,4	418	169	<b>587</b>	438,6	<b>340,3</b>
Engenharia de Alimentos - I	20	38	187	<b>225</b>	11,3	28	149	<b>177</b>	385,4	<b>329,1</b>
Engenharia de Produção-Agroindústria - N	15	106	61	<b>167</b>	11,1	66	47	<b>113</b>	376,5	<b>306,4</b>
Engenharia de Produção-Confeccção Industrial - N	15	57	41	<b>98</b>	6,5	44	27	<b>71</b>	394,6	<b>275,0</b>
Engenharia de Produção-Construção Civil - N	15	128	47	<b>175</b>	11,7	94	40	<b>134</b>	400,7	<b>324,2</b>
Engenharia de Produção-Software - N	15	137	19	<b>156</b>	10,4	97	16	<b>113</b>	355,7	<b>290,0</b>
Engenharia Mecânica - I	20	451	40	<b>491</b>	24,6	321	30	<b>351</b>	477,9	<b>380,7</b>
Engenharia Química - I	45	340	329	<b>669</b>	14,9	292	281	<b>573</b>	523,0	<b>397,7</b>
Estatística - V	40	12	13	<b>25</b>	0,6	8	13	<b>21</b>	376,7	<b>152,9</b>
Farmácia - I	33	93	471	<b>564</b>	17,1	69	379	<b>448</b>	436,9	<b>373,8</b>
Filosofia - V	20	41	26	<b>67</b>	3,4	19	14	<b>33</b>	376,9	<b>233,7</b>
Física - N	30	84	33	<b>117</b>	3,9	67	26	<b>93</b>	370,6	<b>244,9</b>
Geografia - M	22	39	32	<b>71</b>	3,2	24	26	<b>50</b>	334,4	<b>239,0</b>
Geografia - N	20	53	30	<b>83</b>	4,2	33	23	<b>56</b>	317,9	<b>240,7</b>
História - M	20	68	51	<b>119</b>	6,0	51	42	<b>93</b>	436,6	<b>302,0</b>
História - N	20	89	63	<b>152</b>	7,6	63	43	<b>106</b>	413,9	<b>304,5</b>
Informática - N	22	277	36	<b>313</b>	14,2	206	26	<b>232</b>	332,9	<b>266,0</b>
Letras-Inglês-Bacharelado ou Licenciatura - M	20	7	64	<b>71</b>	3,6	6	53	<b>59</b>	366,9	<b>268,8</b>
Letras-Português-Licenciatura - M	20	13	37	<b>50</b>	2,5	10	28	<b>38</b>	369,2	<b>244,7</b>
Letras-Português/Francês-Licenciatura - N	20	12	43	<b>55</b>	2,8	7	32	<b>39</b>	335,9	<b>217,7</b>
Matemática - N	42	57	47	<b>104</b>	2,5	40	35	<b>75</b>	336,6	<b>198,6</b>
Medicina - I	20	785	1.327	<b>2.112</b>	105,6	647	1.069	<b>1.716</b>	557,0	<b>511,8</b>
Música-Bacharelado-Canto - I	2	0	1	<b>1</b>	0,5	0	0	<b>0</b>		
Música-Bacharelado-Piano - I	4	4	1	<b>5</b>	1,3	4	1	<b>5</b>	184,0	<b>140,0</b>
Música-Bacharelado-Flauta Transversa - I	2	0	0	<b>0</b>	0,0	0	0	<b>0</b>		

FONTE: CVU e DAA  
M: Matutino; N: Noturno; I: Integral; V: Vespertino; MSC: Masculino, FEM: Feminino; CAND/VAGA: Candidato/vaga 1ºCOL: Primeiro colocado; ÚLT.COL: Último colocado





▶▶ **VESTIBULAR DE DEZEMBRO - VAGAS, INSCRITOS E RELAÇÃO CANDIDATO/VAGA 2008**

CURSOS	INSCRITOS				CAND/ VAGA	CLASSIFICADOS			1ºCOL.	ÚLT. COL.
	VAGAS	MSC	FEM	TOTAL		MSC	FEM	TOTAL		
<b>CÂMPUS SEDE - MARINGÁ - Continuação</b>										
Música-Bacharelado-Regência Coral - I	6	5	0	<b>5</b>	0,8	4	0	<b>4</b>	173,3	<b>115,5</b>
Música-Bacharelado-Violão - I	4	2	0	<b>2</b>	0,5	2	0	<b>2</b>	302,6	<b>189,0</b>
Música-Bacharelado-Violino - I	2	3	0	<b>3</b>	1,5	3	0	<b>3</b>	233,9	<b>208,4</b>
Música-Licenciatura - I	20	6	7	<b>13</b>	0,7	5	6	<b>11</b>	234,7	<b>101,5</b>
Odontologia - I	20	110	382	<b>492</b>	24,6	83	310	<b>393</b>	448,8	<b>392,1</b>
Pedagogia - M	20	1	80	<b>81</b>	4,1	0	41	<b>41</b>	358,8	<b>198,5</b>
Pedagogia - N	40	7	148	<b>155</b>	3,9	2	87	<b>89</b>	292,6	<b>201,0</b>
Psicologia - I	40	69	545	<b>614</b>	15,4	47	419	<b>466</b>	408,0	<b>338,6</b>
Química-Bacharelado - I	22	68	91	<b>159</b>	7,2	53	71	<b>124</b>	374,3	<b>318,2</b>
Química-Licenciatura - N	22	43	61	<b>104</b>	4,7	33	48	<b>81</b>	318,8	<b>259,0</b>
Secretariado Executivo Trilíngüe - N	20	14	131	<b>145</b>	7,3	10	97	<b>107</b>	369,8	<b>303,1</b>
Zootecnia - I	40	141	188	<b>329</b>	8,2	68	133	<b>201</b>	243,0	<b>188,8</b>
<b>CÂMPUS REGIONAL DE CIANORTE</b>										
Ciências Contábeis - N	20	60	84	<b>144</b>	7,2	33	54	<b>87</b>	302,2	<b>220,8</b>
Design - N	20	70	74	<b>144</b>	7,2	46	50	<b>96</b>	363,2	<b>275,9</b>
Moda - N	20	17	172	<b>189</b>	9,5	10	112	<b>122</b>	356,8	<b>265,6</b>
Pedagogia - N	21	10	68	<b>78</b>	3,7	3	27	<b>30</b>	276,8	<b>169,5</b>
<b>CÂMPUS REGIONAL DE GOIOERÊ</b>										
Engenharia Têxtil - I	21	16	25	<b>41</b>	2,0	9	16	<b>25</b>	321,4	<b>196,0</b>
Licenciatura Plena em Ciências - N	22	6	10	<b>16</b>	0,7	2	6	<b>8</b>	240,1	<b>139,0</b>
<b>CÂMPUS REGIONAL DE UMUARAMA</b>										
Agronomia - I	20	137	69	<b>206</b>	10,3	74	40	<b>114</b>	347,9	<b>283,9</b>
Medicina Veterinária - I	20	128	187	<b>315</b>	15,8	72	128	<b>200</b>	409,3	<b>326,7</b>
Tecnologia em Alimentos - M	30	4	47	<b>51</b>	1,7	4	24	<b>28</b>	321,5	<b>122,8</b>
Tecnologia em Construção Civil - N	30	79	46	<b>125</b>	4,2	39	30	<b>69</b>	211,8	<b>149,0</b>
Tecnologia em Meio Ambiente - N	30	70	73	<b>143</b>	4,8	39	45	<b>84</b>	214,1	<b>156,9</b>
<b>CÂMPUS DO ARENITO - CIDADE GAÚCHA</b>										
Engenharia Agrícola - I	20	53	23	<b>76</b>	3,8	26	15	<b>41</b>	318,5	<b>185,9</b>
<b>TOTAL</b>	<b>1.582</b>	<b>7.485</b>	<b>9.160</b>	<b>16.645</b>	<b>10,5</b>	<b>5.373</b>	<b>7.028</b>	<b>12.401</b>		

FONTE: CVU e DAA

M: Matutino; N: Noturno; I: Integral; V: Vespertino; MSC: Masculino, FEM: Feminino; CAND/VAGA: Candidato/vaga 1ºCOL: Primeiro colocado; ÚLT.COL: Último colocado



**EDUCAÇÃO A DISTÂNCIA - INSCRITOS E RELAÇÃO CANDIDATO/VAGA - DEZEMBRO 2008**

CURSO-POLO	VAGAS	INSCRITOS			CAND/ VAGA	CLASSIFICADOS			1ºCOL	ESCORE	ÚLT. COL
		MSC	FEM	TOTAL		MSC	FEM	TOTAL			
Física-Assaí	25	22	22	<b>44</b>	1,8	7	11	<b>18</b>	208,5	78,0	
Física-Bela Vista do Paraíso	25	4	13	<b>17</b>	0,7	4	9	<b>13</b>	246,0	82,0	
Física-Goioerê	25	34	57	<b>91</b>	3,6	18	37	<b>55</b>	248,5	156,5	
Física-Jacarezinho	25	19	10	<b>29</b>	1,2	10	6	<b>16</b>	225,0	99,5	
Física-Umuarama	25	47	60	<b>107</b>	4,3	19	35	<b>54</b>	225,0	149,6	
Pedagogia-Assaí	50	12	83	<b>95</b>	1,9	7	38	<b>45</b>	183,0	81,0	
Pedagogia-Bela Vista do Paraíso	50	6	104	<b>110</b>	2,2	4	59	<b>63</b>	212,0	116,5	
Pedagogia-Engenheiro Beltrão	50	28	170	<b>198</b>	4,0	13	104	<b>117</b>	211,0	136,0	
Pedagogia-Faxinal	50	8	93	<b>101</b>	2,0	5	60	<b>65</b>	223,5	115,5	
Pedagogia-Flor da Serra do Sul	50	14	61	<b>75</b>	1,5	8	31	<b>39</b>	191,5	73,5	
Pedagogia-Goioerê	50	16	180	<b>196</b>	3,9	4	104	<b>108</b>	214,0	132,0	
Pedagogia-Itambé	50	3	79	<b>82</b>	1,6	1	47	<b>48</b>	239,5	68,5	
Pedagogia-Jacarezinho	50	7	76	<b>83</b>	1,7	5	41	<b>46</b>	240,5	63,5	
Pedagogia-Nova Santa Rosa	50	12	80	<b>92</b>	1,8	7	42	<b>49</b>	225,0	93,0	
Pedagogia-Sarandi	50	37	290	<b>327</b>	6,5	18	191	<b>209</b>	252,5	173,0	
Pedagogia-Umuarama	50	21	255	<b>276</b>	5,5	10	148	<b>158</b>	238,5	153,0	
<b>TOTAL</b>	<b>675</b>	<b>290</b>	<b>1.633</b>	<b>1.923</b>	<b>2,8</b>	<b>140</b>	<b>963</b>	<b>1.103</b>			

FONTES: CVU e DAA

MSC: Masculino, FEM: Feminino; CAND/VAGA: Candidato/vaga 1ºCOL: Primeiro colocado; ÚLT.COL: Último colocado



# BASE DE DADOS 2009

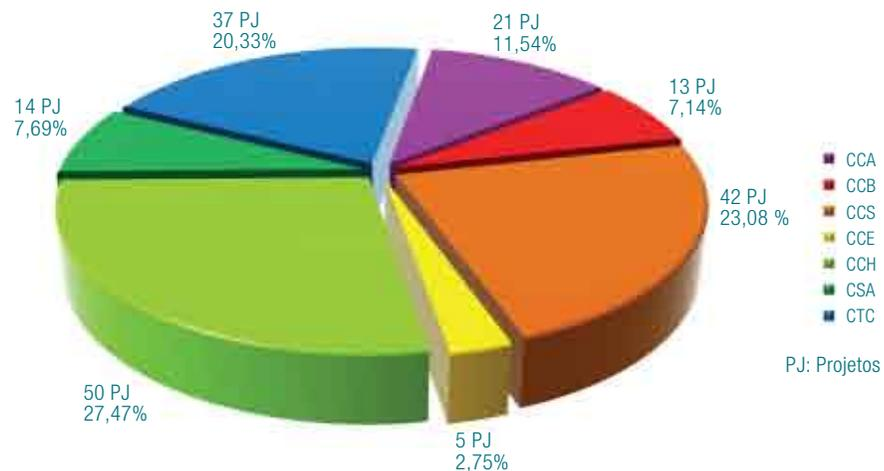
A AQUISIÇÃO E A TRANSFERÊNCIA DO SABER, EM PARCERIA COM A PESQUISA E ATIVIDADES DE EXTENSÃO, SÃO AS PRINCIPAIS METAS DA UNIVERSIDADE, CONSOLIDANDO O COMPROMISSO DE FORMAR PROFISSIONAIS QUALIFICADOS PARA ATUAREM NO MERCADO DE TRABALHO EM DIVERSAS ÁREAS, CONTRIBUINDO PARA O DESENVOLVIMENTO LOCAL, REGIONAL, ESTADUAL E NACIONAL.



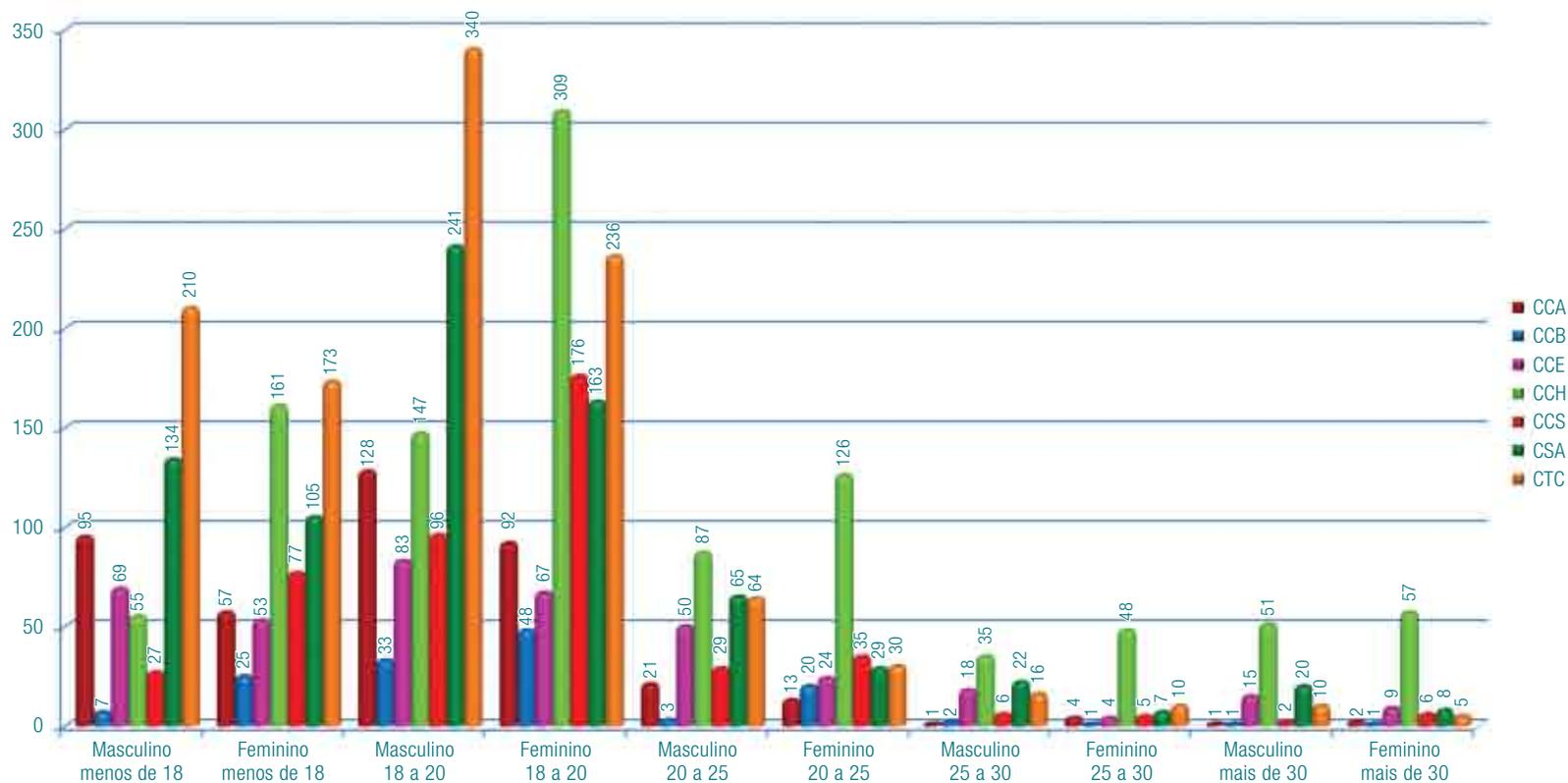
**BASE DE DADOS 2009 - ANO BASE 2008**  
**UNIVERSIDADE ESTADUAL DE MARINGÁ**



**GRÁFICO 9 - PROJETOS DE ENSINO CONCLUÍDOS E EM ANDAMENTO POR CENTRO**  
2008



**GRÁFICO 10 - ALUNOS INGRESSANTES POR CENTRO X IDADE E SEXO**  
2008





**LISTAGEM DOS ALUNOS INGRESSANTES, POR IDADE E SEXO  
2008**

CENTROS E CURSOS	MASC ATÉ 18	FEM ATÉ 18	MASC 18 A 20	FEM 18 A 20	MASC 20 A 25	FEM 20 A 25	MASC 26 A 30	FEM 26 A 30	MASC + DE 30	FEM + DE 30	TOTAL MASC	TOTAL FEM	TOTAL GERAL
<b>CCA</b>													
Agronomia-I	37	13	44	20	7	3	0	1	1	0	89	37	126
Agronomia-I	14	9	15	10	3	0	0	0	0	0	32	19	51
Engenharia Agrícola-I	22	4	20	1	1	1	0	0	0	0	43	6	49
Medicina Veterinária-I	11	14	17	29	4	2	1	3	0	0	33	48	81
Zootecnia-I	11	17	32	32	6	7	0	0	0	2	49	58	107
<b>SubTotal</b>	<b>95</b>	<b>57</b>	<b>128</b>	<b>92</b>	<b>21</b>	<b>13</b>	<b>1</b>	<b>4</b>	<b>1</b>	<b>2</b>	<b>246</b>	<b>168</b>	<b>414</b>
<b>CCB</b>													
Ciências Biológicas-I	4	16	25	21	0	13	1	1	0	1	30	52	82
Ciências Biológicas-N	3	9	8	27	3	7	1	0	1	0	16	43	59
<b>SubTotal</b>	<b>7</b>	<b>25</b>	<b>33</b>	<b>48</b>	<b>3</b>	<b>20</b>	<b>2</b>	<b>1</b>	<b>1</b>	<b>1</b>	<b>46</b>	<b>95</b>	<b>141</b>
<b>CCE</b>													
Ciências-N	1	3	7	7	1	5	1	0	3	3	13	18	31
Estatística-N	6	6	7	8	10	3	3	1	4	3	30	21	51
Física-N	24	5	21	6	18	3	4	0	1	1	68	15	83
Matemática-N	26	16	21	16	11	2	7	3	5	2	70	38	108
Matemática-V	0	0	0	0	0	0	0	0	1	0	1	0	1
Química-I	7	11	16	17	4	6	0	0	0	0	27	34	61
Química-N	5	12	11	13	6	5	3	0	1	0	26	30	56
<b>SubTotal</b>	<b>69</b>	<b>53</b>	<b>83</b>	<b>67</b>	<b>50</b>	<b>24</b>	<b>18</b>	<b>4</b>	<b>15</b>	<b>9</b>	<b>235</b>	<b>156</b>	<b>391</b>
<b>CCH</b>													
Ciências Sociais-N	8	5	16	25	9	6	5	3	1	2	38	41	79
Filosofia-V	2	6	18	2	8	2	5	1	4	1	37	12	49
Geografia-M	9	10	22	17	10	6	2	1	0	0	43	34	77
Geografia-N	7	1	16	5	20	11	9	9	8	3	58	28	86
História-M	9	7	13	18	5	5	1	1	4	1	32	32	64
História-N	4	3	15	16	13	2	2	1	2	0	36	22	58
Letras-M	2	19	1	21	1	5	0	2	1	4	5	51	56
Letras-N	3	26	8	37	6	10	3	2	2	1	22	76	98
Música-I	2	4	10	5	5	1	2	2	2	3	21	15	36
Pedagogia-M	1	14	1	22	2	10	0	2	1	2	5	49	54
Pedagogia-N	0	10	4	35	1	37	2	16	3	13	9	109	118
Pedagogia-N	0	10	0	13	3	18	1	6	1	12	5	57	62
Prog.Esp.Form. Ped. de Docentes-N	0	0	0	0	1	1	3	1	21	15	23	17	40
Psicologia-I	4	28	19	66	3	7	0	0	1	0	27	101	128
Secretariado Executivo Trilíngüe-N	4	18	4	27	0	5	0	1	0	0	8	51	59
<b>SubTotal</b>	<b>55</b>	<b>161</b>	<b>147</b>	<b>309</b>	<b>87</b>	<b>126</b>	<b>35</b>	<b>48</b>	<b>51</b>	<b>57</b>	<b>369</b>	<b>695</b>	<b>1.064</b>
<b>CCS</b>													
Educação Física-I	9	25	20	21	0	2	1	0	0	0	30	48	78
Educação Física-N	9	8	17	16	14	3	1	1	0	1	41	29	70
Enfermagem-I	2	11	1	36	0	1	1	1	1	2	5	51	56
Farmácia-I	1	20	20	58	7	17	2	2	0	3	30	99	129
Medicina-I	2	5	25	19	5	4	0	0	1	0	33	28	61
Odontologia-I	4	8	13	26	3	8	1	1	0	0	21	43	64
<b>SubTotal</b>	<b>27</b>	<b>77</b>	<b>96</b>	<b>176</b>	<b>29</b>	<b>35</b>	<b>6</b>	<b>5</b>	<b>2</b>	<b>6</b>	<b>160</b>	<b>298</b>	<b>458</b>

Fonte: PEN/DAA



**LISTAGEM DOS ALUNOS INGRESSANTES, POR IDADE E SEXO  
2008**

CENTROS E CURSOS	MASC	FEM	MASC	FEM	MASC	FEM	MASC	FEM	MASC	FEM	TOTAL	TOTAL	TOTAL
	ATÉ 18	ATÉ 18	18 A 20	18 A 20	20 A 25	20 A 25	26 A 30	26 A 30	+ DE 30	+ DE 30	MASC	FEM	GERAL
CSA													
Administração-M	37	13	38	24	5	8	2	0	3	4	85	49	134
Administração-N	12	6	32	21	12	4	2	1	4	0	60	32	92
Ciências Contábeis-M	7	10	8	13	1	2	0	1	1	0	17	26	43
Ciências Contábeis-N	16	12	18	11	11	7	5	3	4	3	53	35	88
Ciências Contábeis-M	0	0	0	0	1	0	0	0	0	0	1	0	1
Ciências Contábeis-N	2	3	12	9	6	4	2	2	0	1	22	19	41
Ciências Econômicas-M	13	9	29	13	3	0	0	0	0	0	45	22	67
Ciências Econômicas-N	14	11	41	16	9	0	6	0	2	0	71	27	98
Direito-M	17	32	28	33	10	4	2	0	1	0	58	69	127
Direito-N	16	9	35	23	7	0	3	0	5	0	66	32	98
<b>SubTotal</b>	<b>134</b>	<b>105</b>	<b>241</b>	<b>163</b>	<b>65</b>	<b>29</b>	<b>22</b>	<b>7</b>	<b>20</b>	<b>8</b>	<b>478</b>	<b>311</b>	<b>789</b>
CTC													
Arquitetura e Urbanismo-I	5	11	8	27	2	1	0	0	0	0	15	39	54
Ciência da Computação-I	25	2	31	3	4	0	0	0	0	0	60	5	65
Design-N	5	13	15	25	1	1	0	0	0	0	21	39	60
Engenharia Mecânica-I	27	1	41	0	2	0	0	0	1	0	71	1	72
Engenharia Civil-I	39	12	51	6	3	0	0	1	0	0	93	19	112
Engenharia de Alimentos-I	1	18	6	33	1	2	0	0	0	0	8	53	61
Engenharia de Produção-I	0	0	0	0	0	0	0	1	0	1	0	1	1
Engenharia de Produção-N	40	13	72	22	16	6	4	5	2	1	133	47	180
Engenharia Química-I	30	22	37	25	5	3	0	0	0	0	72	50	122
Engenharia Têxtil-I	8	17	12	12	0	1	1	0	0	0	21	30	51
Informática-N	11	0	25	1	9	1	5	0	3	0	52	2	54
Moda-N	0	13	2	36	1	3	0	0	0	0	3	52	55
Tecnologia em Alimentos-M	2	31	5	15	2	2	0	1	1	2	10	51	61
Tecnologia em Construção Civil-N	8	5	21	17	4	5	4	2	2	0	39	29	68
Tecnologia em Meio Ambiente-N	9	15	14	14	14	5	2	0	1	1	40	35	75
<b>SubTotal</b>	<b>210</b>	<b>173</b>	<b>340</b>	<b>236</b>	<b>64</b>	<b>30</b>	<b>16</b>	<b>10</b>	<b>10</b>	<b>5</b>	<b>638</b>	<b>453</b>	<b>1.091</b>
<b>Total Geral</b>	<b>597</b>	<b>651</b>	<b>1.068</b>	<b>1.091</b>	<b>319</b>	<b>277</b>	<b>100</b>	<b>79</b>	<b>100</b>	<b>88</b>	<b>2.172</b>	<b>2.176</b>	<b>4.348</b>

Fonte: PEN/DAA



**LISTAGEM DOS MATRICULADOS E EVASÃO  
2008**

CURSOS	MTRC	M-TF	F-TF	M-TC	F-TC	M-CL	F-CL	M-DT	F-DT	M-JB	F-JB	M-OM	F-OM	M-		F-		TOTAL
														TOTAL	TOTAL	TOTAL	TOTAL	
Aluno não regular -I	12	0	0	0	0	0	0	0	0	0	0	0	0	0	0	0	0	0
Aluno não regular -M	3	0	0	0	0	0	0	0	0	0	0	0	0	0	0	0	0	0
Aluno não regular -N	17	0	0	0	0	0	0	0	0	0	0	0	0	0	0	0	0	0
Aluno não regular -V	1	0	0	0	0	0	0	0	0	0	0	0	0	0	0	0	0	0
Administração-M	286	1	1	5	3	22	17	5	9	0	0	0	0	33	30	63		
Administração-N	287	1	0	12	4	10	4	6	4	0	0	0	0	29	12	41		
Agronomia-I	344	0	0	8	1	36	12	5	1	0	0	0	0	49	14	63		
Arquitetura e Urbanismo-I	170	1	0	1	1	5	11	1	3	0	1	0	0	8	16	24		
Ciência da Computação-I	155	1	0	4	0	29	2	13	1	1	0	0	0	48	3	51		
Ciências Biológicas-I	115	0	3	2	1	17	19	4	2	0	0	0	0	23	25	48		
Ciências Biológicas-N	165	0	0	4	4	3	6	0	3	0	0	0	0	7	13	20		
Ciências Contábeis-M	156	1	2	5	7	2	2	7	6	1	1	0	1	16	19	35		
Ciências Contábeis-N	337	0	0	11	7	2	7	11	7	0	0	2	0	26	21	47		
Ciências Econômicas-M	168	2	1	12	2	13	10	7	8	0	0	0	0	34	21	55		
Ciências Econômicas-N	339	3	1	24	9	15	7	23	8	2	0	1	0	68	25	93		
Ciências Sociais-N	150	3	2	5	1	15	12	13	11	0	2	0	0	36	28	64		
Direito-M	315	2	2	5	2	12	25	3	9	0	0	0	0	22	38	60		
Direito-N	320	3	1	14	2	18	4	1	1	0	0	0	0	36	8	44		
Educação Física-I	176	0	0	4	6	12	11	6	5	0	0	0	0	22	22	44		
Educação Física-N	223	0	0	6	4	5	1	11	3	1	0	0	0	23	8	31		
Enfermagem-I	138	0	1	0	2	1	7	0	3	0	0	0	0	1	13	14		
Engenharia Mecânica-I	155	1	0	1	1	29	1	12	0	0	0	1	0	44	2	46		
Engenharia Civil-I	386	2	0	5	0	29	2	10	2	1	1	0	0	47	5	52		
Engenharia de Alimentos-I	151	0	2	2	2	3	17	4	5	0	0	0	0	9	26	35		
Engenharia de Produção-I	2	0	1	0	0	0	0	0	0	0	0	0	0	0	1	1		
Engenharia de Produção-N	506	3	0	9	4	26	14	19	4	0	0	0	0	57	22	79		
Engenharia Química-I	375	1	1	3	0	22	15	7	6	0	1	0	0	33	23	56		
Estatística-N	121	1	0	2	6	10	6	18	13	0	1	0	0	31	26	57		
Farmácia-I	270	0	0	3	3	9	32	2	13	1	0	0	0	15	48	63		
Filosofia-V	125	0	0	4	2	5	3	6	7	0	0	0	0	15	12	27		
Física-N	229	1	2	5	3	21	7	17	3	4	0	0	0	48	15	63		
Geografia-M	153	1	0	3	2	13	9	4	1	0	0	0	0	21	12	33		
Geografia-N	172	0	0	4	2	5	2	4	2	2	2	0	0	15	8	23		
História-M	105	1	2	1	2	18	10	11	10	0	0	0	0	31	24	55		
História-N	122	0	0	2	0	11	7	16	2	0	0	1	0	30	9	39		
Informática-N	205	0	0	4	1	8	1	11	0	0	0	0	0	23	2	25		
Letras-M	134	1	5	0	3	2	18	1	12	0	0	0	0	4	38	42		
Letras-N	350	0	3	4	7	5	17	10	19	0	0	0	1	19	47	66		
Matemática-N	281	2	0	5	5	16	11	34	13	3	2	1	0	61	31	92		
Matemática-V	1	0	0	0	0	1	0	1	0	0	0	0	0	2	0	2		
Medicina-I	201	0	0	0	0	13	7	0	0	0	0	0	0	13	7	20		
Música-I	74	0	1	2	0	1	0	1	0	0	0	0	0	4	1	5		
Odontologia-I	159	0	0	0	3	5	14	0	1	0	0	0	0	5	18	23		

Fonte: PEN/DAA

MTRC: Matriculados; M-TF: Masculino-Transferências; F-TF: Feminino-Transferências; M-TC: Masculino-Trancamentos; F-TC: Feminino-Trancamentos; M-CL: Masculino-Cancelamentos; F-CL: Feminino-Cancelamentos; M-DT: Masculino-Desistências; F-DT: Feminino-Desistências; M-JB: Masculino-Jubilamentos; F-JB: Feminino-Jubilamentos; M-OM: Masculino-Outros Motivos; F-OM: Feminino-Outros Motivos; M-TOTAL: Masculino total; F-TOTAL: Feminino total; M: Matutino; N: Noturno; I: Integral



LISTAGEM DOS MATRICULADOS E EVASÃO  
2008

CURSOS	MTRC	M-TF	F-TF	M-TC	F-TC	M-CL	F-CL	M-DT	F-DT	M-JB	F-JB	M-OM	F-OM	M-TOTAL	F-TOTAL	TOTAL
Pedagogia-M	128	0	9	0	4	1	9	1	6	0	1	0	1	2	30	32
Pedagogia-N	248	0	7	1	13	0	10	2	17	0	0	0	1	3	48	51
Prog.Esp. Form. Ped. de Docentes-N	5	0	0	0	0	0	0	0	0	0	0	0	0	0	0	0
Psicologia-I	309	1	1	1	8	10	32	2	5	0	0	0	0	14	46	60
Química-I	140	0	1	1	0	7	10	5	2	0	0	0	0	13	13	26
Química-N	174	0	0	3	0	5	5	6	4	0	0	0	0	14	9	23
Secretariado Executivo Trilíngüe-N	107	0	1	0	11	7	13	0	1	0	1	0	0	7	27	34
Zootecnia-I	313	0	1	2	10	8	12	11	2	0	0	0	0	21	25	46
<b>SubTotal</b>	<b>9.578</b>	<b>33</b>	<b>51</b>	<b>148</b>	<b>189</b>	<b>507</b>	<b>441</b>	<b>331</b>	<b>234</b>	<b>16</b>	<b>13</b>	<b>6</b>	<b>4</b>	<b>1.082</b>	<b>891</b>	<b>1.973</b>
Ciências Contábeis-M	1	0	0	0	0	0	0	0	0	0	0	0	0	0	0	0
Ciências Contábeis-N	170	0	0	2	3	3	0	3	5	0	1	0	0	8	9	17
Design-N	132	0	1	2	5	5	18	4	3	0	0	0	0	11	27	38
Moda-N	121	0	0	1	0	1	13	0	8	0	0	0	0	2	21	23
Pedagogia-N	129	0	0	0	5	0	3	2	2	0	0	0	1	2	11	13
<b>SubTotal</b>	<b>553</b>	<b>0</b>	<b>1</b>	<b>13</b>	<b>5</b>	<b>9</b>	<b>34</b>	<b>9</b>	<b>18</b>	<b>0</b>	<b>1</b>	<b>0</b>	<b>1</b>	<b>23</b>	<b>68</b>	<b>91</b>
Ciências-N	81	0	0	3	0	1	5	6	17	0	0	0	0	10	22	32
Engenharia Têxtil-I	162	1	2	2	0	1	9	9	10	0	0	0	0	13	21	34
SubTotal	243	1	2	0	5	2	14	15	27	0	0	0	0	23	43	66
<b>SubTotal</b>	<b>0</b>	<b>0</b>	<b>0</b>	<b>0</b>	<b>0</b>	<b>0</b>	<b>0</b>	<b>0</b>	<b>0</b>	<b>0</b>	<b>0</b>	<b>0</b>	<b>0</b>	<b>0</b>	<b>0</b>	<b>0</b>
Engenharia Agrícola-I	128	1	0	5	0	13	2	9	6	0	0	0	0	28	8	36
<b>SubTotal</b>	<b>128</b>	<b>1</b>	<b>0</b>	<b>0</b>	<b>5</b>	<b>13</b>	<b>2</b>	<b>9</b>	<b>6</b>	<b>0</b>	<b>0</b>	<b>0</b>	<b>0</b>	<b>28</b>	<b>8</b>	<b>36</b>
Agronomia-I	169	0	0	2	0	5	5	3	1	0	0	0	0	10	6	16
Medicina Veterinária-I	135	0	3	0	1	16	19	7	9	0	0	0	0	23	32	55
Tecnologia em Alimentos-M	105	0	2	1	7	2	18	6	13	0	1	0	0	9	41	50
Tecnologia em Construção Civil-N	149	1	0	4	0	12	5	10	2	0	0	0	0	27	7	34
Tecnologia em Meio Ambiente-N	169	0	1	2	2	8	13	15	6	0	0	0	0	25	22	47
<b>SubTotal</b>	<b>727</b>	<b>1</b>	<b>6</b>	<b>10</b>	<b>9</b>	<b>43</b>	<b>60</b>	<b>41</b>	<b>31</b>	<b>0</b>	<b>1</b>	<b>0</b>	<b>0</b>	<b>94</b>	<b>108</b>	<b>202</b>
<b>Total Geral</b>	<b>12.292</b>	<b>36</b>	<b>60</b>	<b>213</b>	<b>171</b>	<b>574</b>	<b>551</b>	<b>405</b>	<b>316</b>	<b>16</b>	<b>15</b>	<b>6</b>	<b>5</b>	<b>1.250</b>	<b>1.118</b>	<b>2.368</b>

Fonte: PEN/DAA

MTRC: Matriculados; M-TF: Masculino-Transferências; F-TF: Feminino-Transferências; M-TC: Masculino-Trancamentos; F-TC: Feminino-Trancamentos; M-CL: Masculino-Cancelamentos; F-CL: Feminino-Cancelamentos; M-DT: Masculino-Desistências; F-DT: Feminino-Desistências; M-JB: Masculino-Jubilamentos; F-JB: Feminino-Jubilamentos; M-OM: Masculino-Outros Motivos; F-OM: Feminino-Outros Motivos; M-TOTAL: Masculino total; F-TOTAL: Feminino total; M: Matutino; N: Noturno; I: Integral



**LISTAGEM DOS ALUNOS MATRICULADOS E GRADUADOS POR CÂMPUS  
2008**

CURSOS	M- MTRC	F- MTRC	TOTAL	M-GR	F-GR	TOTAL
CAMPUS: 1						
Aluno não regular - I	8	4	12	0	0	0
Aluno não regular - M	1	2	3	0	0	0
Aluno não regular - N	7	10	17	0	0	0
Aluno não regular -V	1	0	1	0	0	0
Administração-M	170	116	286	50	53	103
Administração-N	194	93	287	62	57	119
Agronomia-I	248	96	344	71	13	84
Arquitetura e Urbanismo-I	47	123	170	6	26	32
Ciência da Computação-I	145	10	155	17	1	18
Ciências Biológicas-I	37	78	115	12	25	37
Ciências Biológicas-N	52	113	165	10	20	30
Ciências Contábeis-M	54	102	156	12	15	27
Ciências Contábeis-N	202	135	337	30	21	51
Ciências Econômicas-M	95	73	168	18	10	28
Ciências Econômicas-N	228	111	339	23	30	53
Ciências Sociais-N	85	65	150	8	5	13
Direito-M	146	169	315	34	32	66
Direito-N	197	123	320	42	29	71
Educação Física-I	75	101	176	33	41	74
Educação Física-N	116	107	223	9	18	27
Enfermagem-I	12	126	138	6	36	42
Engenharia Mecânica-I	151	4	155	23	1	24
Engenharia Civil-I	296	90	386	39	5	44
Engenharia de Alimentos-I	32	119	151	6	14	20
Engenharia de Produção-I	1	1	2	0	0	0
Engenharia de Produção-N	375	131	506	54	29	83
Engenharia Química-I	243	132	375	42	31	73
Estatística-N	75	46	121	4	5	9
Farmácia-I	66	204	270	27	51	78
Filosofia-V	71	54	125	6	10	16
Física-N	182	47	229	14	1	15
Geografia-M	99	54	153	12	9	21
Geografia-N	125	47	172	24	11	35
História-M	63	42	105	11	15	26
História-N	78	44	122	19	15	34
Informática-N	194	11	205	14	2	16
Letras-M	22	112	134	5	19	24
Letras-N	86	264	350	13	70	83
Matemática-N	162	119	281	8	10	18
Matemática-V	1	0	1	0	0	0
Medicina-I	105	96	201	21	27	48
Música-I	46	28	74	0	3	3

Fonte: PEN/DAA  
M-MTRC: Masculino-Matriculados; F-MTRC: Feminino-Matriculados; M-GR: Masculino-Graduados; F-GR: Feminino-Graduados; M: Matutino; N: Noturno; I: Integral

**LISTAGEM DOS ALUNOS MATRICULADOS E GRADUADOS POR CÂMPUS  
2008**

CURSOS	M- MTRC	F- MTRC	TOTAL	M-GR	F-GR	TOTAL
Odontologia-I	61	98	159	18	18	36
Pedagogia-M	5	123	128	0	28	28
Pedagogia-N	15	233	248	4	84	88
Prog. Esp. Form. Ped. de Docentes-N	3	2	5	20	16	36
Psicologia-I	66	243	309	4	67	71
Química-I	63	77	140	16	22	38
Química-N	80	94	174	4	18	22
Secretariado Executivo Trilingüe-N	6	101	107	0	3	3
Zootecnia-I	154	159	313	20	29	49
<b>SubTotal</b>	<b>5.046</b>	<b>4.532</b>	<b>9.578</b>	<b>871</b>	<b>1.045</b>	<b>1.916</b>
CAMPUS: 5						
Ciências Contábeis-M	1	0	1	0	0	0
Ciências Contábeis-N	94	76	170	6	20	26
Design-N	64	68	132	13	14	27
Moda-N	6	115	121	1	28	29
Pedagogia-N	9	120	129	1	49	50
<b>SubTotal</b>	<b>174</b>	<b>379</b>	<b>553</b>	<b>21</b>	<b>111</b>	<b>132</b>
CAMPUS: 7						
Ciências-N	28	53	81	5	8	13
Engenharia Têxtil-I	72	90	162	11	9	20
<b>SubTotal</b>	<b>100</b>	<b>143</b>	<b>243</b>	<b>16</b>	<b>17</b>	<b>33</b>
CAMPUS: 9						
<b>SubTotal</b>	<b>0</b>	<b>0</b>	<b>0</b>	<b>0</b>	<b>0</b>	<b>0</b>
CAMPUS: 10						
Engenharia Agrícola-I	98	30	128	16	10	26
<b>SubTotal</b>	<b>98</b>	<b>30</b>	<b>128</b>	<b>16</b>	<b>10</b>	<b>26</b>
CAMPUS: 11						
Agronomia-I	139	30	169	23	11	34
Medicina Veterinária-I	69	66	135	23	16	39
Tecnologia em Alimentos-M	18	87	105	3	32	35
Tecnologia em Construção Civil-N	109	40	149	5	2	7
Tecnologia em Meio Ambiente-N	91	78	169	13	17	30
<b>SubTotal</b>	<b>426</b>	<b>301</b>	<b>727</b>	<b>67</b>	<b>78</b>	<b>145</b>
<b>Total Geral</b>	<b>5.844</b>	<b>5.385</b>	<b>11.229</b>	<b>991</b>	<b>1.261</b>	<b>2.252</b>

Fonte: PEN/DAA  
M-MTRC: Masculino-Matriculados; F-MTRC: Feminino-Matriculados; M-GR: Masculino-Graduados; F-GR: Feminino-Graduados; M: Matutino; N: Noturno; I: Integral



**NÚMERO DE ALUNOS  
INGRESSANTES, MATRICULADOS E  
GRADUADOS  
2001 A 2008**

ANO	INGR	MATR	GRAD
2001	4.209	11.607	1.503
2002	3.261	12.648	1.578
2003	3.323	12.953	2.864
2004	3.365	12.667	1.819
2005	5.376	14.930	2.043
2006	3.335	15.339	2.167
2007	4.595	16.398	2.151
2008	3.759	11.229	2.252

Fonte: PEN/DAA/CVU

**ALUNOS MATRICULADOS NO CURSO BÁSICO DE  
MÚSICA, POR HABILITAÇÃO E SÉRIE  
2008**

HABILITAÇÃO	SÉRIE			TOTAL
	1ª	2ª	3ª	
Flauta Doce	1	1	0	2
Canto	0	0	2	2
Flauta Transversal	1	1	0	2
Piano	3	3	1	7
Saxofone	0	0	0	0
Violão	4	2	3	9
Violino	0	1	0	1
<b>TOTAL</b>	<b>9</b>	<b>7</b>	<b>6</b>	<b>23</b>

Fonte: PEC/EMU

**ALUNOS MATRICULADOS NO CURSO  
TÉCNICO EM MÚSICA, POR HABILITAÇÃO  
2008**

HABILITAÇÃO	MÓD I	MÓD II	MÓD III
	QTD	QTD	QTD
Canto			2
Flauta Transversal			
Flauta Doce			1
Violão			2
Viola			1
Violino			
Piano			1
<b>TOTAL</b>	<b>0</b>	<b>0</b>	<b>7</b>

Fonte: PEC/EMU

MÓD: Módulo; QTD: Quantidade



**EDUCAÇÃO INFANTIL, ENSINO FUNDAMENTAL, MÉDIO E PROFISSIONALIZANTE  
2003 A 2008**

CURSO	A-IMP	AUTORIZAÇÃO	RECONHECIMENTO	MATRICULADOS					
				2003	2004	2005	2006	2007	2008
Educação Infantil									
- Colégio de Aplicação Pedagógica - CAP				90	90	90	90	60	60
Ensino Fundamental									
- Colégio de Aplicação Pedagógica - CAP	1974	Dec. Est. nº 5.537	30/11/1981	490	522	550	514	606	559
Ensino Médio									
- Colégio de Aplicação Pedagógica - CAP	1995	Res. nº 5.428/94		375	337	307	280	191	193
Ensino Técnico Profissionalizante									
- Curso Técnico em Música	1993	Res. nº 5.504/93-SEED/PR	Res. 1771/2001-SEED/PR	4	25	37	41	12	
<b>TOTAL</b>				<b>959</b>	<b>974</b>	<b>984</b>	<b>925</b>	<b>869</b>	<b>812</b>

Fonte: CAP e EMU

A-IMP: Ano de implantação

RESUMO DA FORMA DE INGRESSO 2008						
CURSO	HABILITACOES	T	VEST		OUTRAS	
			MSC	FEM	MSC	FEM
1-CIENCIAS ECONÔMICAS	7-Espec. Área de Economia de Empresas	M	43	22	2	0
	7-Espec. Área de Economia de Empresas	N	71	27	0	0
<b>Total do Curso</b>			<b>114</b>	<b>49</b>	<b>2</b>	<b>0</b>
2-DIREITO		M	48	65	0	0
		N	65	32	0	0
<b>Total do Curso</b>			<b>113</b>	<b>97</b>	<b>0</b>	<b>0</b>
3-LETRAS-LIC.PLENA	1-Português e Literaturas Correspondentes	M	4	48	0	0
	2-Português/Inglês e Lit. Correspondentes	M	0	1	0	0
	2-Português/Inglês e Lit. Correspondentes	N	10	38	0	0
	3-Português/Francês e Lit. Correspondentes	N	12	38	0	0
	115-Inglês e Lit. Corresp. - Lic. e/ou Bach.	M	0	1	0	0
<b>Total do Curso</b>			<b>26</b>	<b>126</b>	<b>0</b>	<b>0</b>
4-GEOGRAFIA	4-Licenciatura	M	36	27	0	0
	4-Licenciatura	N	33	11	0	0
	5-Bacharelado	N	1	0	0	0
<b>Total do Curso</b>			<b>70</b>	<b>38</b>	<b>0</b>	<b>0</b>
5-HISTÓRIA	6-Licenciatura	M	28	30	0	0
	6-Licenciatura	N	33	21	0	0
<b>Total do Curso</b>			<b>61</b>	<b>51</b>	<b>0</b>	<b>0</b>
6-QUÍMICA	8-Licenciatura	N	25	24	0	0
	9-Bacharelado	I	24	29	0	0
	9-Bacharelado	N	0	3	0	0
<b>Total do Curso</b>			<b>49</b>	<b>56</b>	<b>0</b>	<b>0</b>
7-MATEMÁTICA	45-Licenciatura	N	3	0	0	0
	55-Bacharelado	N	1	0	0	0
	110-Licenciatura	N	58	34	0	0
	124-Bacharelado	N	5	2	0	0
<b>Total do Curso</b>			<b>67</b>	<b>36</b>	<b>0</b>	<b>0</b>
8-ADMINISTRAÇÃO		M	75	38	0	0
		N	60	31	0	0
<b>Total do Curso</b>			<b>135</b>	<b>69</b>	<b>0</b>	<b>0</b>
9-ENGENHARIA CIVIL		I	91	19	0	0
<b>Total do Curso</b>			<b>91</b>	<b>19</b>	<b>0</b>	<b>0</b>
10-ENGENHARIA QUÍMICA		I	72	47	0	0
<b>Total do Curso</b>			<b>72</b>	<b>47</b>	<b>0</b>	<b>0</b>
11-EDUCAÇÃO FÍSICA	42- Licenciatura	I	24	24	0	0
	42- Licenciatura	N	29	10	0	0
	125- Bacharelado	I	5	24	0	0
	125- Bacharelado	N	8	18	0	0
<b>Total do Curso</b>			<b>66</b>	<b>76</b>	<b>0</b>	<b>0</b>
12-CIÊNCIAS CONTÁBEIS		M	17	26	0	0
		N	53	35	0	0
<b>Total do Curso</b>			<b>70</b>	<b>61</b>	<b>0</b>	<b>0</b>

Fonte: PEN/DAA

VEST: Vestibular; T: Turno; MSC: Masculino; FEM: Feminino; M: Matutino; N: Noturno; I: Integral

RESUMO DA FORMA DE INGRESSO 2008						
CURSO	HABILITACOES	T	VEST		OUTRAS	
			MSC	FEM	MSC	FEM
13-PEDAGOGIA-LIC.PLENA	61-Mag. Mat. Ped. E. Med. e Mag. 1.a 4.S.E.Fund.	N	0	1	0	0
	113-Licenciatura	M	3	45	0	0
	113-Licenciatura	N	8	79	0	0
<b>Total do Curso</b>			<b>11</b>	<b>125</b>	<b>0</b>	<b>0</b>
14-CIÊNCIAS BIOLÓGICAS	16-Licenciatura	I	23	25	0	0
	43-Licenciatura	N	14	34	0	0
	56-Bacharelado	I	5	14	0	0
<b>Total do Curso</b>			<b>42</b>	<b>73</b>	<b>0</b>	<b>0</b>
15-FÍSICA	18-Licenciatura	N	56	13	0	0
	19-Bacharelado	N	3	1	0	0
<b>Total do Curso</b>			<b>59</b>	<b>14</b>	<b>0</b>	<b>0</b>
16-FARMÁCIA		I	21	80	0	0
<b>Total do Curso</b>			<b>21</b>	<b>80</b>	<b>0</b>	<b>0</b>
17-ZOOTECNIA		I	45	55	0	0
<b>Total do Curso</b>			<b>45</b>	<b>55</b>	<b>0</b>	<b>0</b>
19-AGRONOMIA		I	89	37	0	0
<b>Total do Curso</b>			<b>89</b>	<b>37</b>	<b>0</b>	<b>0</b>
21-PSICOLOGIA		I	25	95	0	0
<b>Total do Curso</b>			<b>25</b>	<b>95</b>	<b>0</b>	<b>0</b>
22-PEDAGOGIA(CRC)-LIC. PLENA	113-Licenciatura	N	5	38	0	0
			<b>5</b>	<b>38</b>	<b>0</b>	<b>0</b>
<b>Total do Curso</b>			<b>5</b>	<b>38</b>	<b>0</b>	<b>0</b>
23-CIÊNCIAS CONTÁBEIS (CRC)		M	1	0	0	0
		N	22	19	0	0
<b>Total do Curso</b>			<b>23</b>	<b>19</b>	<b>0</b>	<b>0</b>
24-MEDICINA		I	33	27	0	0
<b>Total do Curso</b>			<b>33</b>	<b>27</b>	<b>0</b>	<b>0</b>
25-ODONTOLOGIA		I	19	39	0	0
<b>Total do Curso</b>			<b>19</b>	<b>39</b>	<b>0</b>	<b>0</b>
26-CIÊNCIA DA COMPUTAÇÃO	19-Espec. Área de Engenharia de Software	I	60	5	0	0
<b>Total do Curso</b>			<b>60</b>	<b>5</b>	<b>0</b>	<b>0</b>
27-ENGENHARIA TÊXTIL		I	21	30	0	0
<b>Total do Curso</b>			<b>21</b>	<b>30</b>	<b>0</b>	<b>0</b>
28-LICENCIATURA PLENA EM CIÊNCIAS	27-Licenciatura	N	13	18	0	0
<b>Total do Curso</b>			<b>13</b>	<b>18</b>	<b>0</b>	<b>0</b>
30-ENFERMAGEM		I	3	48	0	0
<b>Total do Curso</b>			<b>3</b>	<b>48</b>	<b>0</b>	<b>0</b>
31-INFORMÁTICA		N	50	2	0	0
<b>Total do Curso</b>			<b>50</b>	<b>2</b>	<b>0</b>	<b>0</b>

Fonte: PEN/DAA

VEST: Vestibular; T: Turno; MSC: Masculino; FEM: Feminino; M: Matutino; N: Noturno; I: Integral

**RESUMO DA FORMA DE INGRESSO  
2008**

CURSO	HABILITACOES	T	VEST		OUTRAS	
			MSC	FEM	MSC	FEM
33-CIENCIAS SOCIAIS	57-Licenciatura	N	28	29	0	0
	58-Bacharelado	N	4	2	0	0
<b>Total do Curso</b>			<b>32</b>	<b>31</b>	<b>0</b>	<b>0</b>
34-FILOSOFIA	62-Licenciatura	V	35	11	0	0
<b>Total do Curso</b>			<b>35</b>	<b>11</b>	<b>0</b>	<b>0</b>
35-ENGENHARIA MECÂNICA		I	66	1	0	0
<b>Total do Curso</b>			<b>66</b>	<b>1</b>	<b>0</b>	<b>0</b>
36-ENGENHARIA DE ALIMENTOS		I	7	49	0	0
<b>Total do Curso</b>			<b>7</b>	<b>49</b>	<b>0</b>	<b>0</b>
37-ENGENHARIA DE PRODUÇÃO	24-Espec. ênfase: Confeção Industrial	N	24	16	1	1
	25-Espec. ênfase: Agroindústria	N	27	8	11	4
	26-Espec. ênfase: Construção Civil	I	0	0	0	1
	26-Espec. ênfase: Construção Civil	N	34	10	2	3
	27-Espec. ênfase: Software	N	31	4	3	1
<b>Total do Curso</b>			<b>116</b>	<b>38</b>	<b>17</b>	<b>10</b>
38-ARQUITETURA E URBANISMO		I	15	39	0	0
<b>Total do Curso</b>			<b>15</b>	<b>39</b>	<b>0</b>	<b>0</b>
39-ESTATÍSTICA	66-Bacharelado	N	29	20	0	0
<b>Total do Curso</b>			<b>29</b>	<b>20</b>	<b>0</b>	<b>0</b>
40-SECRETARIADO EXECUT. TRILINGUE	63-Bacharelado em Português/Inglês/Francês	N	1	15	0	0
	64-Bacharelado em Português/Inglês/Espanhol	N	1	12	0	0
	65-Bacharel. em Português/Francês/Espanhol	N	1	8	0	0
<b>Total do Curso</b>			<b>3</b>	<b>35</b>	<b>0</b>	<b>0</b>
42-MÚSICA	106-Bacharelado em Canto	I	1	2	0	0
	107-Bacharelado em Regência Coral	I	3	0	0	0
	120-Bacharelado em Instrumento - Violão	I	5	0	0	0
	121-Bacharelado em Instrumento - Piano	I	1	3	0	0
	122-Bacharelado em Instrumento - Violino	I	1	1	0	0
	126-Licenciatura em Educação Musical	I	6	4	0	0
	127-Bacharelado em Instr.-Flauta Transversal	I	1	1	0	0
<b>Total do Curso</b>			<b>18</b>	<b>11</b>	<b>0</b>	<b>0</b>
43-DESIGN	70-Projeto do Produto	N	21	39	0	0
<b>Total do Curso</b>			<b>21</b>	<b>39</b>	<b>0</b>	<b>0</b>
44-MODA	71-Modelagem e Desenvolvimento de Produto	N	3	51	0	0
<b>Total do Curso</b>			<b>3</b>	<b>51</b>	<b>0</b>	<b>0</b>

Fonte: PEN/DAA  
VEST: Vestibular; T: Turno; MSC: Masculino; FEM: Feminino; M: Matutino; N: Noturno; I: Integral

**RESUMO DA FORMA DE INGRESSO  
2008**

CURSO	HABILITACOES	T	VEST		OUTRAS	
			MSC	FEM	MSC	FEM
45-ENGENHARIA AGRÍCOLA (CAR)		I	43	6	0	0
<b>Total do Curso</b>			<b>43</b>	<b>6</b>	<b>0</b>	<b>0</b>
46-AGRONOMIA (CAU)		I	29	19	0	0
<b>Total do Curso</b>			<b>29</b>	<b>19</b>	<b>0</b>	<b>0</b>
47-MEDICINA VETERINÁRIA		I	30	41	0	0
<b>Total do Curso</b>			<b>30</b>	<b>41</b>	<b>0</b>	<b>0</b>
48-TEC. EM CONSTRUÇÃO CIVIL	12-Espec. Modalidade: edifícios	N	39	29	0	0
<b>Total do Curso</b>			<b>39</b>	<b>29</b>	<b>0</b>	<b>0</b>
49-TEC.EM ALIMENTOS-MOD.PROC.ALIM		M	10	51	0	0
<b>Total do Curso</b>			<b>10</b>	<b>51</b>	<b>0</b>	<b>0</b>
50-TECNOLOGIA EM MEIO AMBIENTE	22-Espec. Modalidade: Saneamento	N	38	35	0	0
<b>Total do Curso</b>			<b>38</b>	<b>35</b>	<b>0</b>	<b>0</b>
<b>Total Geral</b>			<b>1.992</b>	<b>1.950</b>	<b>19</b>	<b>10</b>

Fonte: PEN/DAA  
VEST: Vestibular; T: Turno; MSC: Masculino; FEM: Feminino; M: Matutino; N: Noturno; I: Integral



**MODALIDADES DOS CURSOS DA UEM POR CÂMPUS  
2008**

HABILITAÇÃO	SEDE	CRC	CRG	CAR	CAU	TOTAL
<b>MODALIDADE: PRESENCIAL</b>						
LICENCIATURA PLENA	3	1	1			5
BACHARELADO	21	3	1	1	2	28
LICENCIATURA E BACHARELADO	9					9
TECNOLOGIA					3	3
<b>MODALIDADE: EDUCAÇÃO A DISTÂNCIA</b>						
LICENCIATURA PLENA	3					3
BACHARELADO	1					1
<b>TOTAL</b>	<b>37</b>	<b>4</b>	<b>2</b>	<b>1</b>	<b>5</b>	<b>49</b>

FONTES:  
CRC: Câmpus Regional de Cianorte  
CRG: Câmpus Regional de Goierê  
CAR: Câmpus Regional do Arenito (Cidade Gaúcha)  
CAU: Câmpus Regional de Umuarama  
CRN: Câmpus Regional do Noroeste (Diamante do Norte)

**DEMONSTRATIVO DOS ACADÊMICOS MATRICULADOS POR CURSO DE GRADUAÇÃO  
1992 A 2008**

**NÚMERO DE ACADÊMICOS MATRICULADOS POR ANO LETIVO**

<b>CURSO</b>	<b>1992</b>	<b>1993</b>	<b>1994</b>	<b>1995</b>	<b>1996</b>	<b>1997</b>	<b>1998</b>	<b>1999</b>	<b>2000</b>	<b>2001</b>	<b>2002</b>	<b>2003</b>	<b>2004</b>	<b>2005</b>	<b>2006</b>	<b>2007</b>	<b>2008</b>
Ciências Econômicas	124	215	441	457	470	471	475	491	520	515	534	523	553	551	583	603	640
Direito	98	279	753	758	758	814	819	820	831	803	799	789	804	778	799	779	799
Letras	126	319	463	532	593	568	580	635	677	663	671	647	655	629	650	613	624
Geografia	59	96	158	190	230	267	276	274	299	321	323	329	359	355	362	363	396
História	43	103	205	222	225	259	261	284	322	292	283	257	268	286	296	303	304
Química	88	139	233	225	225	250	262	279	336	349	360	327	346	338	352	378	386
Matemática	78	97	143	140	146	155	197	230	274	276	268	278	298	295	295	308	316
Administração	123	256	589	642	708	715	741	740	736	721	740	716	741	738	740	767	826
Engenharia Civil	82	160	328	365	390	396	395	400	398	397	421	404	408	392	399	415	437
Engenharia Química	122	188	385	368	357	357	356	380	383	399	397	395	410	414	424	449	458
Educação Física	173	241	279	285	288	298	306	339	400	419	441	467	500	500	511	511	526
Ciências Contábeis	119	270	606	637	657	654	664	643	639	601	603	585	592	561	575	586	607
Pedagogia	81	195	358	390	372	395	434	447	503	479	477	489	493	481	504	491	514
Ciências Biológicas	39	66	164	154	177	219	257	290	343	357	370	368	369	357	343	332	361
Física	55	106	112	96	106	111	141	137	175	186	189	185	202	216	220	249	261
Farmácia	46	116	295	319	330	307	327	326	331	277	330	326	341	355	367	371	355
Zootecnia	97	96	253	281	278	259	251	273	314	306	345	341	358	369	363	351	378
Processamento de Dados		42	95	121	121	122	42	34	15	1							
Agronomia	100	102	270	286	303	303	327	349	369	367	377	390	394	418	418	431	442
Enfermagem e Obstetrícia	34	107	197	172	118	89	40										
Psicologia	43	107	325	304	327	330	360	378	389	398	384	386	388	390	391	388	391
Pedagogia - Cianorte	34	76	55	55	19	41	80	116	153	157	156	155	156	157	165	182	187
Ciências Contábeis - Cianorte	36	73	185	205	195	171	175	174	190	189	185	182	195	191	184	183	200
Medicina	92	114	136	125	134	130	121	121	132	130	173	202	223	239	251	249	249
Odontologia	93	122	108	102	101	100	101	98	109	110	145	163	177	193	191	192	198
Ciência da Computação	81	99	193	192	185	169	167	163	171	172	172	153	154	165	173	180	179
Engenharia Têxtil - Goioerê	40	80	95	113	123	113	130	129	141	153	170	173	189	187	179	187	184
Licenciatura Plena em Ciências - Goioerê	40	80	101	127	124	122	130	139	165	163	159	159	170	146	119	111	98
Enfermagem					50	95	125	162	173	172	178	169	170	168	170	173	182
Informática							72	110	148	165	181	189	206	192	208	214	227
Ciências Sociais									40	70	103	135	156	160	173	183	191
Filosofia									40	71	105	124	126	118	129	132	147
Engenharia Mecânica									40	75	113	132	160	171	170	183	185
Engenharia de Alimentos									40	78	115	141	174	171	174	177	177
Engenharia de Produção									120	205	302	372	453	502	524	540	609
Arquitetura e Urbanismo									40	78	117	154	191	201	211	210	207
Estatística									40	67	88	102	110	120	125	141	139
Secretariado Executivo Trilingüe									40	77	114	115	120	108	116	117	121
Música											32	29	32	33	51	57	80
Design - Cianorte											40	78	111	134	154	164	169
Moda - Cianorte											40	73	110	131	151	139	152
Engenharia Agrícola - Cidade Gaúcha											40	74	97	119	147	160	171
Agronomia - Umuarama											40	79	112	151	184	194	209
Medicina Veterinária - Umuarama											40	75	110	136	170	181	181

Fonte: DAA



**DEMONSTRATIVO DOS ACADÊMICOS MATRICULADOS POR CURSO DE GRADUAÇÃO  
1992 A 2008**

CURSO	NÚMERO DE ACADÊMICOS MATRICULADOS POR ANO LETIVO																
	1992	1993	1994	1995	1996	1997	1998	1999	2000	2001	2002	2003	2004	2005	2006	2007	2008
Tecnologia em Construção Civil - Umuarama											60	106	156	125	138	149	161
Tecnologia em Alimentos - Umuarama											60	105	146	151	168	158	152
Tecnologia em Meio Ambiente - Umuarama											60	116	168	207	201	205	207
Normal Superior (Modalidade Educação a Distância)										1.348	1.348	1.159		2100	2096	2.403	2.213
Administração (Modalidade Educação a Distância)																516	302
Aluno especial									122								
Aluno não regular												37	16	31	25	30	32
<b>TOTAL</b>	<b>2.146</b>	<b>3.944</b>	<b>7.525</b>	<b>7.863</b>	<b>8.110</b>	<b>8.280</b>	<b>8.734</b>	<b>8.961</b>	<b>10.036</b>	<b>11.607</b>	<b>12.648</b>	<b>12.953</b>	<b>12.667</b>	<b>14.930</b>	<b>15.339</b>	<b>16.398</b>	<b>16.530</b>
Acadêmicos ingressantes no curso de Formação de Professores em Disciplinas Especiais de 2º Grau (Esquema I) entre 1995 e 1997						77											
Acadêmicos ingressantes no Programa Especial para Formação Pedagógica (Esquema I) no Ano letivo de 2008																	41

Fonte: DAA

**CURSOS DE GRADUAÇÃO - INFORMAÇÕES GERAIS  
2004 A 2008**

CURSOS	IMPL	SITUAÇÃO LEGAL	MOD	DUR	CONCEITO				
					2004	2005	2006	2007	2008**
<b>CÂMPUS SEDE - MARINGÁ</b>									
Administração - M/N	1971	Reconhecido	DEC.78.440	21/09/1976	BA	4 a 7		5	
Agronomia - I	1977	Reconhecido	PORT. 549/MEC	30/09/1981	BA	5 a 8	4		5
Arquitetura e Urbanismo - I	1999	Reconhecido	DEC. 5467	05/10/2005	BA	5 a 9		1	
Ciência da Computação - I	1988	Reconhecido	PORT. 1.353/MEC	09/09/1994	BA	4 a 7			
Ciências Biológicas - I	1973	Reconhecido	DEC. 77.584	12/05/1976	BA/LP	4 a 8		4	
Ciências Biológicas - N					LP	5 a 9		4	
Ciências Contábeis - M/N	1973	Reconhecido	DEC. 78.440	21/09/1976	BA	4 a 7			4
Ciências Econômicas - M/N	1961	Reconhecido	DEC.61.584	25/10/1967	BA	5 a 8			4
Ciências Sociais - N	1999	Reconhecido	DEC. 4282	01/02/2005	BA/LP	4 a 8		4	
Direito - M/N	1966	Reconhecido	DEC. 68.356	17/03/1971	BA	5 a 8			5
Educação Física - I	1973	Reconhecido	DEC. 78.430	17/09/1976	BA/LP	4 a 7	4		
- Licenciatura - I	1973	Reconhecido	DEC. 78.430	17/09/1976	LP	4 a 7			
- Bacharelado - I	2006	Autorizado	RES. 177/06-CEP	13/02/2006	BA	4 a 7			
- Bacharelado - N	2006	Autorizado	RES. 177/06-CEP	13/02/2006	BA	5 a 8			
Educação Física - N					LP				5
Enfermagem - I	1979	Reconhecido	PORT. 171/MEC	18/03/1987	BA	4 a 6	5		4
Engenharia Civil - I	1972	Reconhecido	DEC. 78.554	13/10/1976	BA	5 a 9		2	

FONTE: DAA

IMPL: Ana da implantação; MOD: Modalidade; DUR: Duração em anos; M: Matutino; N: Noturno; I: Integral; V: Vespertino; BA: Bacharelado; LP: Licenciatura Plena; OM: Outras Modalidades; SC: Quando o curso não tem ingressante ou concluinte que participou efetivamente do ENADE através da realização da prova; \* Mudança de nomenclatura; \*\* Dados disponibilizados após o 2º semestre/2009



**CURSOS DE GRADUAÇÃO - INFORMAÇÕES GERAIS**  
**2004 A 2008**

CURSOS	IMPL	SITUAÇÃO LEGAL	MOD	DUR	CONCEITO					
					2004	2005	2006	2007	2008**	
Engenharia de Alimentos - I	1999	Reconhecido	DEC. 5196	04/08/2005	BA	5 a 9		3		
Engenharia de Produção - N	1999	Reconhecido	DEC. 5468	05/10/2005	BA	-		3		
- Agroindústria						5 a 9		3		
- Confeção Industrial						5 a 9		3		
- Construção Civil						5 a 9		3		
- Software						5 a 9		3		
Engenharia Mecânica - V	1999	Reconhecido	DEC. 5570	25/10/2005	BA	5 a 9		3		
Engenharia Química - I	1972	Reconhecido	DEC. 78.554	13/10/1976	BA	5 a 9		3		
Estatística - N	1999	Reconhecido	DEC. 4281	01/02/2005	BA	4 a 8				
Farmácia - I	1974	Reconhecido	DEC. 78.554	13/10/1976	BA		4			5
- Análises Clínicas						5 a 8				
- Farmácia Industrial						5 a 8				
Filosofia - V	1999	Reconhecido	DEC. 4280	01/02/2005	LP	4 a 8		3		
Física - N	1973	Reconhecido	DEC. 78.430	17/09/1976	BA/LP	4 a 6		3		
Geografia - M	1967	Reconhecido	DEC. 70.156	18/02/1972	BA	4 a 8		4		
Geografia - N					LP	4 a 8		4		
História - M/N	1967	Reconhecido	DEC. 70.156	18/02/1972	LP	4 a 8		4		
Informática - N	1998	Reconhecido	DEC. 5.837	03/07/2002	BA	5 a 9		3		
Letras - M/N	1967	Reconhecido	DEC. 70.156	18/02/1972	LP	-		3		
- Português e Literaturas Correspondentes - M						4 a 8				
- Português/Inglês e Literaturas Correspondentes - N						5 a 8		3		
- Português/Francês e Literaturas Correspondentes - N						5 a 8		3		
- Inglês e Literaturas Correspondentes - M	2006	Autorizado	RES. 181/05-CEP	10/26/2005		5 a 8		3		
Matemática - V/N	1971	Reconhecido	DEC. 77.584	12/05/1976	BA/LP	4 a 8		2		
Medicina - I	1988	Reconhecido	PORT. 871/MEC	24/07/1995	BA	6 a 9	5			4
Música	2002	Reconhecido	DEC. 46	31/01/2007	BA/LP				4	
- Licenciatura Plena em Educação Musical					LP	4 a 6				
- Bacharelado em Canto					BA	4 a 5			4	
- Bacharelado em Instrumento					BA	4 a 5			4	
- Bacharelado em Regência Coral					BA	4 a 5			4	
Odontologia - I	1988	Reconhecido	PORT.1.355/MEC	09/09/1994	BA	5 a 9	5			5
Pedagogia - M/N	1973	Reconhecido	DEC. 78.524	01/10/1976	LP	4 a 8		3		
- Licenciatura					LP	4 a 8				
- Mag. Mat. Pedag. do Ens. Médio e Mag. do Ens. Fund.						1 a 2				
- Mag. Mag. de 1ª a 4ª - Ens. Fund. E Infantil						1 a 2				
- Gestão Educacional - N						1 a 2				
Psicologia - I	1979	Reconhecido	PORT.98/MEC	22/02/1985	BA	5 a 9			5	
Química - I	1971	Reconhecido	DEC. 78.554	13/10/1976	BA	4 a 7		3		
Química - N					LP	4 a 7		3		
Secretariado Executivo Trilingüe - N	1999	Reconhecido	DEC. 3108	02/06/2004	BA	4 a 7	-		4	
Zootecnia - I	1975	Reconhecido	DEC. 82.674	21/11/1978	BA	5 a 8	4			3

FONTE: DAA

IMPL: Ana da implantação; MOD: Modalidade; DUR: Duração em anos; M: Matutino ; N: Noturno; I: Integral; V: Vespertino; BA: Bacharelado; LP: Licenciatura Plena; OM: Outras Modalidades; SC: Quando o curso não tem ingressante ou concluinte que participou efetivamente do ENADE através da realização da prova; \* Mudança de nomenclatura; \*\* Dados disponibilizados após o 2º semestre/2009






**CURSOS DE GRADUAÇÃO - INFORMAÇÕES GERAIS**  
**2004 A 2008**

CURSOS	IMPL	SITUAÇÃO LEGAL	MOD	DUR	CONCEITO					
					2004	2005	2006	2007	2008**	
<b>CÂMPUS REGIONAL DE CIANORTE</b>										
Ciências Contábeis - N	1986	Reconhecido	PORT. 820/MEC	24/05/1991	BA	4 a 7			5	
Pedagogia - N	1986	Reconhecido	PORT.234/MEC	22/02/1991	L	4 a 8		4		
- Licenciatura					LP	4 a 8				
- Mag. Mat. Pedag. do Ens. Médio e Mag. do Ens. Fund.						1 a 2				
- Mag. Mag. de 1ª a 4ª - Ens. Fund. e Infantil						1 a 2				
- Gestão Educacional *						1 a 2				
Design - N	2002	Reconhecido	DEC. EST. 1311	15/08/2007	BA	4 a 7			4	
Projeto do Produto										
Moda - N	2002	Reconhecido	DEC. EST. 1235	07/08/2007	BA	4 a 7				
Modelagem e Desenvolvimento do Produto										
<b>CÂMPUS REGIONAL DE GOIOERÊ</b>										
Engenharia Têxtil - I	1992	Reconhecido	DEC. EST. 296	12/02/1999	OM	5 a 9		SC		
Licenciatura Plena em Ciências - N	1992	Reconhecido	PORT. 645/MEC	15/05/1997	LP	4 a 7				
<b>CÂMPUS DO ARENITO - CID. GAÚCHA</b>										
Engenharia Agrícola - I	2002	Reconhecido	DEC. EST. 2195	21/02/2008	OM	5 a 8		SC		
<b>CÂMPUS REGIONAL DE UMUARAMA</b>										
Agronomia - I	2002	Reconhecido	DEC. EST. 1521	27/09/2007	BA	5 a 8	SC			5
Tecnologia em Meio Ambiente: Saneamento - N	2002	Reconhecido	DEC. EST. 1415	12/09/2007	OM	4 a 7				
Tecnologia em Alimentos: Process. em Alimentos - M	2002	Reconhecido	DEC. EST. 6068	31/01/2006	OM	3 a 5				
Tecnologia em Construção Civil: Edifícios - N	2002	Reconhecido	DEC. EST. 1523	27/09/2007	OM	4 a 7				
Medicina Veterinária - I	2002	Reconhecido	DEC. EST. 1522	27/09/2007	BA	5 a 8	SC			4
<b>EDUCAÇÃO A DISTÂNCIA</b>										
Administração	2007	Autorizado	RES. 057/2007-CEP	27/06/2007	BA	41/2 a 5				
Normal Superior	2001	Reconhecido	DEC. 4871	24/05/2005	LP	3 a 6				

Fonte: DAA

IMPL: Ana da implantação; MOD: Modalidade; DUR: Duração em anos; M: Matutino; N: Noturno; I: Integral; V: Vespertino; BA: Bacharelado; LP: Licenciatura Plena; OM: Outras Modalidades; SC: Quando o curso não tem ingressante ou concluinte que participou efetivamente do ENADE através da realização da prova; \* Mudança de nomenclatura; \*\* Dados disponibilizados após o 2º semestre/2009



**EDUCAÇÃO A DISTÂNCIA - CURSO DE ADMINISTRAÇÃO 2008**

MUNICÍPIO	VAGAS OFEREC		ALUNOS MATRIC	
	BBR	SVP	BBR	SVP
Cascavel	75	10	7	2
Cianorte	35	10	0	6
Cidade Gaúcha	35	10	1	8
Diamante do Norte	35	10	0	12
Goioerê	35	10	3	3
Guarapuava	35	10	0	0
Maringá	80	135	10	85
Londrina	85	10	8	9
Ponta Grossa	75	10	10	0
Umuarma	35	10	6	8
<b>TOTAL</b>	<b>525</b>	<b>225</b>	<b>45</b>	<b>133</b>

FORNTE: CVU E DAA  
BBR: Banco do Brasil; SVP: Servidor Público



**EDUCAÇÃO A DISTÂNCIA - CURSO NORMAL SUPERIOR 2008**

MUNICÍPIO	VAGAS OFEREC	ALUNOS MATRIC*
Alto Paraná		36
Alvorada do sul		23
Amaporã		9
Araruna		13
Assis Chateaubriand		81
Barbosa Ferraz		0
Bela Vista do Paraíso		22
Boa Esperança		47
Bom Sucesso		34
Cafeara		31
Califórnia		31
Centenário do Sul		26
Cianorte		52
Cidade Gaúcha		57
Coronel Vivida		11
Cruzeiro do Oeste		62
Diamante do Norte		28
Douradina		28
Doutor Camargo		16
Engenheiro Beltrão		60
Goioerê		68
Guaporema		10
Indianópolis		15
Itambé		9
Janiópolis		35
Japurá		36
Juranda		11
Jussara		47
Lidianópolis		44
Loanda		9
Mamborê		27
Maria Helena		40
Marialva		43
Moreira Sales		14
Munhoz de Melo		16
Nova Aliança do Ivaí		24
Nova Cantu		29
Nova Londrina		35
Paraíso do Norte		51
Paranapoema		19
Paranavaí		22

FORNTE: CVU E DAA  
\* Somatória dos alunos da Turma de 2006 (3º ano) e Turma de 2007 (2º ano).  
Em razão do processo de extinção do referido curso, não foram oferecidas novas vagas no ano de 2008.

**EDUCAÇÃO A DISTÂNCIA - CURSO NORMAL SUPERIOR 2008**

MUNICÍPIO	VAGAS OFEREC	ALUNOS MATRIC*
Perobal		39
Planaltina do Paraná		30
Porto Rico		26
Quinta do Sol		46
Rolândia		60
Rondon		35
Santa Cruz do Monte Castelo		8
Santa Fé		17
Santa Isabel do Ivaí		24
Santo Antônio do Caiuá		22
Santo Inácio		24
São Carlos do Ivaí		27
São João do Caiuá		47
São Manoel do Paraná		38
Sarandi		173
Tamboara		8
Tapejara		67
Terra Rica		41
Tuneiras do Oeste		49
Uniflor		11
Umuarama		142
<b>TOTAL</b>	<b>0</b>	<b>2.003</b>

FORNTE: CVU E DAA  
\* Somatória dos alunos da Turma de 2006 (3º ano) e Turma de 2007 (2º ano).  
Em razão do processo de extinção do referido curso, não foram oferecidas novas vagas no ano de 2008.



**PROJETOS DE ENSINO CONCLUÍDOS E EM ANDAMENTO, POR CENTRO/DEPARTAMENTO  
2000 A 2008**

CENTRO/DEPARTAMENTO	CONCLUÍDOS										EM AND		PARTICIP	
	ATÉ 2000	2001	2002	2003	2004	2005	2006	2007	2008	2009	DOC	ALU		
CENTRO DE CIÊNCIAS AGRÁRIAS - CCA	38		4	1	2	2	24	1	2	19	92	227		
Departamento de Agronomia	38		3	1	2	2	20	1	2	16	78	175		
Departamento de Zootecnia	0		1				4			3	14	52		
CENTRO DE CIÊNCIAS BIOLÓGICAS - CCB	13		4	4	8	5	13	1	2	11	81	479		
Departamento de Biologia Celular e Genética	0						1			1	5	55		
Departamento de Bioquímica	3		1	1	1									
Departamento de Biologia	7		2	2	4	4	7	1	2	6	10	11		
Departamento de Ciências Morfofisiológicas	3		1	1	3	1	5			4	66	413		
CENTRO DE CIÊNCIAS DA SAÚDE - CCS	51	7	9	1	14	5	36	1	8	34	434	2.052		
Departamento de Análises Clínicas	11		3		5		11	1	3	14	239	633		
Departamento de Educação Física	14	1	2		1		6		1	2	39	129		
Departamento de Enfermagem	13	5	1	1	4	2	4			4	55	241		
Departamento de Farmácia e Farmacologia	4	1	1		1		5			1	4	443		
Departamento de Medicina	5		1		3	1	6			2	5	572		
Departamento de Odontologia	4		1			2	4			1	4	34		
CENTRO DE CIÊNCIAS EXATAS - CCE	42	1	4	5	10	5	7	1	3	2	15	9		
Departamento de Ciências	0					2	1							
Departamento de Estatística	11				1	1	1							
Departamento de Física	11	1					1			1	12	6		
Departamento de Matemática	17		2	5	9	2	2		2					
Departamento de Química	3		2				2	1		1	3	3		
CENTRO DE CIÊNCIAS HUM., LETRAS E ARTES - CCH	97	7	14	13	32	11	40	1	14	36	185	986		
Departamento de Ciências Sociais	7					2	6		2	5	15	118		
Departamento de Fundamentos da Educação	16	1	2	1	4		2			2	5	6		
Departamento de Geografia	3		1			1	1			1	6	52		
Departamento de História	7		1	2	3		11		5	7	33	201		
Departamento de Letras	16	4	4	2	4		4		2	6	25	162		
Departamento de Psicologia	22	2	3	3	7	2	12		2	5	31	212		
Departamento de Teoria e Prática da Educação	26		3	5	14	6	4		2	10	70	235		
CENTRO DE CIÊNCIAS SOCIAIS APLICADAS - CSA	40	1	6	4	22	6	20	1	4	10	105	236		
Departamento de Administração	13				1	1	3		2	2	39	42		
Departamento de Ciências Contábeis	0		1	1	3	1	8		1	5	12	22		
Departamento de Ciências Econômicas	19	1	5	3	17	3	5	1	1	1	14	29		
Departamento de Direito Público	3				1	1	3			1	13	143		
Departamento de Direito Privado e Processual	5						1			1	27			
CENTRO DE TECNOLOGIA - CTC	115	4	7	13	30	14	39	4	11	26	76	208		
Centro de Tecnologia - Direção	0						1							
Departamento de Engenharia Civil	33	1		7	9	3	16	1	3	12	25	14		
Departamento de Engenharia Química	15		1				4		2	3	11	10		
Departamento de Engenharia Têxtil	2			1	4	2	1	1	4	1	5	2		
Departamento de Informática	65	3	6	5	17	9	15	2	1	8	35	182		
Departamento de Arquitetura e Urbanismo	0						2		1	2				
<b>TOTAL</b>	<b>396</b>	<b>20</b>	<b>48</b>	<b>41</b>	<b>118</b>	<b>48</b>	<b>179</b>	<b>10</b>	<b>44</b>	<b>138</b>	<b>988</b>	<b>4.197</b>		

FONTE: PEN/DEG  
EM AND: Em andamento; PARTICIP: Participantes; DOC: Docentes; ALU: Alunos

**PROJETOS DE ENSINO CONCLUÍDOS E EM  
ANDAMENTO, POR CENTRO  
2008**

CEN- TRO	CONCL		EM ANDAM		TOTAL	
	2008	%	2009	%	08+09	%
CCA	2	4,5	19	13,8	21	11,54
CCB	2	4,5	11	8,0	13	7,14
CCS	8	18,2	34	24,6	42	23,08
CCE	3	6,8	2	1,4	5	2,75
CCH	14	31,8	36	26,1	50	27,47
CSA	4	9,1	10	7,2	14	7,69
CTC	11	25,0	26	18,8	37	20,33
<b>TOTAL</b>	<b>44</b>	<b>100,0</b>	<b>138</b>	<b>100,0</b>	<b>182</b>	<b>100,00</b>

FONTE: PEN/DEG  
CONCL: Concluídos; EM ANDAM: Em andamento; CONCL:  
Concluídos; EM ANDAM: Em andamento; 08+09: Total de todos os  
projetos iniciados em 2008



**CURSOS DE ESPECIALIZAÇÃO EM ANDAMENTO  
2008**

CURSO/CENTRO	ÁREA DE CONCENTRAÇÃO	DEPTO	CARGA HORÁRIA	MATRI-CULA-DOS	PERÍODO		
					INÍCIO	TÉRMINO	
<b>CENTRO DE CIÊNCIAS DA SAÚDE</b>							
.1	Farmacologia - Turma IX	Farmacologia	DFE	360	33	03/03/2006	30/03/2008
.2	Farmacologia - turma 10	Farmácia e farmacologia	DFE	360	43	16/03/2007	06/04/2009
.3	Análises clínicas - turma III	análises clínicas	DAC	390	**IM	04/04/2008	12/09/2009
.4	Farmacologia – turma XI	Farmacologia	DFE	360	40	14/03/2008	28/09/2009
.5	Ortodontia - turma III	Ortodontia	DOD	1157	**IM	11/03/2008	13/06/2010
.6	Saúde Coletiva - turma 5	Saúde Coletiva	DEN	410	**IM	08/08/2008	08/03/2010
.7	Implantodontia - turma 3	implantodontia	DOD	1107	**IM	21/01/2008	13/12/2009
.8	Fisiopatologia Humana: uma abordagem funcional e integrada dos principais sistemas orgânicos com os processos patológicos gerais	Fisiopatologia	DAC	360	**IM	07/03/2008	13/10/2009
.9	Imunogenética - turma III	imunogenética	DAC	420	**IM	20/03/2009	30/10/2010
.10	Métodos Avançados no estudo de Plantas Medicinais	Análises Clínicas	DAC	360	**IM	12/09/2008	13/10/2010
.11	Obesidade e síndrome metabólica	síndrome metabólica	DMD	360	**IM	04/04/2009	31/08/2010
<b>TOTAL DO CCS</b>					<b>116</b>		
<b>CENTRO DE CIÊNCIAS BIOLÓGICAS</b>							
.1	Biologia : Funionamento do Organismo Humano no Contexto Interdisciplinar - Turma 02	Morfofisiologia	DCM	370	31	04/03/2006	18/08/2007
.2	Morfologia : Métodos de Ensino e Pesquisa	Morfologia	DCM	370	12	04/03/2006	10/10/2007
.3	Fisiologia Humana	Fisiologia Humana	DCM	370	34	03/03/2007	02/03/2009
.4	Ciências Biológicas - Ensino Interdisciplinar Teórico e Prático	Ciências Biológicas	DCM	360	16	03/03/2007	13/01/2009
.5	Morfologia: Métodos de ensino e pesquisa (Morfo 23)	Morfologia	DCM	360	25	03/03/2007	09/11/2008
.6	Fisiologia Humana: Funcionamento do organismo humano no contexto interdisciplinar - turma 4	Fisiologia Humana	DCM	370	19	31/03/2007	23/02/2008
.7	Anatomia e Histologia: métodos de ensino e Pesquisa	Morfologia	DCM	360	27	16/02/2008	08/11/2009
.8	Fisiologia Humana: funcionamento do organismo humano no contexto interdisciplinar-turma 6	Fisiologia humana	DCM	370	**IM	28/02/2009	14/08/2010
.9	Anatomia e Histologia: métodos de ensino e Pesquisa - turma 4	Morfologia	DCM	360	**IM	07/03/2009	05/12/2009
.10	Fisiologia Humana: funcionamento do organismo humano no contexto interdisciplinar-0 turma 5	Fisiologia Humana	DCM	370	37	01/03/2008	15/09/2009
.11	Biotecnologia aplicada a Agroindústria - turma 5	biotecnologia	DBC	410	**IM	14/03/2009	11/11/2010
.12	Ensino-aprendizagem de Ciências e Biologia	Biologia	DBI	366	**IM	21/03/2009	14/11/2010
.13	Biotecnologia aplicada a Agroindústria - turma 4	Biotecnologia	DBC	390	23	23/02/2008	29/09/2009
<b>TOTAL DO CCB</b>					<b>224</b>		
<b>CENTRO DE CIÊNCIAS SOCIAIS APLICADAS</b>							
.1	Consultoria Contábil em Custos - Turma III	Consultoria Contábil em Custos	DCC	360	30	05/05/2006	20/12/2007
.2	Consultoria Econômico-Financeira de Empresas - Turma V	Economia de Empresa	DCO	360	29	10/04/2006	17/11/2007
.3	Gestão Contábil e Financeira - turma IV	Gestão Contábil e Financeira	DCC	362	29	22/03/2007	21/04/2009
.4	Gestão Empresarial MBA Executivo - Turma XII	Administração	DAD	360	43	02/03/2007	30/12/2008
.5	Economia e Gestão do Agronegócio - Turma III	Economia	DCO	360	21	17/04/2007	15/11/2008
.6	Consultoria Econômico-Financeira de Empresas – turma 6	Economia de Empresa	DCO	360	28	03/08/2007	06/06/2009
.7	Formulação e Gestão de Políticas Públicas - turma 3	Políticas Públicas	DAD	380	**IM	25/04/2008	30/01/2009
.8	Gestão Contábil e Financeira - turma V	Gestão contábil	DCC	360	29	10/03/2008	09/03/2010
.9	Controladoria e Contabilidade - turma 2008	Contabilidade	DCC	360	**IM	05/09/2008	02/10/2010

FORNE: PPG/PGD

\*\*IM: Implantação;

Cursos c/ término em 2008 estão em fase de Relatório Final

**CURSOS DE ESPECIALIZAÇÃO EM ANDAMENTO  
2008**

CURSO/CENTRO	ÁREA DE CONCENTRAÇÃO	DEPTO	CARGA HORÁRIA	MATRI- CULA- DOS	PERÍODO		
					INÍCIO	TÉRMINO	
<b>CENTRO DE CIÊNCIAS SOCIAIS APLICADAS - Continuação</b>							
.10	Gestão empresarial MBA executivo - turma 14	Administração	DAD	380	**IM	06/03/2009	31/10/2010
.11	Gestão empresarial MBA executivo - turma 13	Administração	DAD	380	41	29/02/2008	30/11/2009
<b>TOTAL DO CSA</b>					<b>250</b>		
<b>CENTRO DE CIÊNCIAS HUMANAS, LETRAS E ARTES</b>							
.1	História das Religiões: Fundamentos para a Pesquisa e o Ensino	História da Religiões	DHI	360	28	04/06/2005	04/05/2007
.2	Trabalho e Educação	Educação	CCH	360	28	08/10/2005	07/10/2007
.3	História das Religiões	História das Religiões	DHI	370	28	09/02/2007	07/02/2009
.4	Educação a Distância	Educação	DFE	420	131	24/02/2007	24/04/2009
.5	Saúde Mental e Intervenção Psicológica - Turma IV	Psicologia	DPI	510	49	30/03/2007	28/03/2009
.6	História Econômica - turma 7	História	DHI	360	21	30/03/2007	15/12/2007
.7	História e Sociedade - Turma VII	História	DHI	400	30	16/03/2007	15/03/2009
.8	Psicoterapia Comportamental-Cognitiva e Análise do Comportamento - Turma III	Psicologia	DPI	480	18	20/08/2007	30/02/09
.9	Teoria Histórico-Cultural - turma 4	Psicologia	DPI	360	33	04/05/2007	30/05/2009
.10	História Econômica - turma VIII	História	DHI	360	24	14/03/2008	20/12/2008
.11	História e Sociedade – turma VIII	História	DHI	360	24	21/02/2008	20/02/2010
.12	Formação de Professor de Língua Estrangeira: Práticas Reflexivas, Metodológicas e Tradutórias	Letras	DLE	360	16	08/03/2008	23/03/2009
.13	Educação Especial - turma III	Educação especial	DPI	400	**IM	28/07/2008	30/07/2010
.14	Psicopedagogia Clínica e Institucional - turma 3	Psicopedagogia	DTP	360	34	01/03/2008	02/03/2010
.15	Pesquisa Educacional - turma III	Educação	DFE	360	28	01/03/2008	14/11/2009
.16	Filosofia	Filosofia	DFL	360	38	08/08/2008	08/03/2010
.17	Atenção à Família e a Comunidade	Psicologia	DPI	360	**IM	06/06/2008	15/12/2010
.18	História das Religiões: Fundamentos para a Pesquisa e o Ensino – turma III	Religiosidades	DHI	370	**IM	05/07/2008	04/07/2010
.19	Gestão em Políticas Públicas para a Criança e Juventude	Políticas Públicas	DCS	360	**IM	20/09/2008	19/10/2010
.20	Psicologia Histórico-cultural - turma V	Psicologia	DPI	360	**IM	27/02/2009	05/01/2011
.21	Saúde Mental e Intervenção Psicológica - Turma 5	psicologia	DPI	360	**IM	17/04/2009	16/05/2011
.22	Teoria da Literatura e Literaturas de Língua Portuguesa-T2	Ling., Letras e Artes; Letras; Lit. Brasileira	DLE	360	30	01/07/2006	24/02/2008
<b>TOTAL DO CCH</b>					<b>560</b>		
<b>CENTRO DE CIÊNCIAS EXATAS</b>							
<b>TOTAL DO CCE</b>					<b>0</b>		
<b>CENTRO DE TECNOLOGIA</b>							
.1	Desenvolvimento de Sistemas para Web Turma III	Ciência da Computação	DIN	360	31	08/04/2006	07/04/2008
.2	Engenharia de Segurança do Trabalho - Turma VIII	Segurança do Trabalho	DEC	620	28	28/04/2006	28/05/2008
.3	Desenvolvimento de Sistemas para Web - turma 4	Informática	DIN	365	29	14/04/2007	13/05/2009
.4	Planejamento e Gerenciamento Urbano e Rural (distância)	Georreferenciamento de Imóveis Urbanos e Rurais e Gerenciamento e Planejamento e Gerenciamento na Construção Civil	DEC	560	33	12/03/2007	11/09/2008
.5	Gestão de Recursos Hídricos	Recursos Hídricos	CTC	388	30	09/03/2007	28/02/2009
.6	Ciência e Tecnologia Agroindustrial	Ciência e Tecnologia de Alimentos	DEQ	360	29	15/03/2008	15/09/2009
.7	Engenharia Textil - inovações tecnológicas	Engenharia textil	DET	380	**IM	21/07/2008	21/09/2009
.8	Engenharia de Segurança do Trabalho - turma 9	Engenharia de Segurança do trabalho	DEC	620	45	13/04/2007	10/05/2008
.9	Cadeia produtiva sulcracolcooleira	Engenharia Química	DEQ	360	21	23/02/2008	14/09/2009

FONTE: PPG/PGD

\*\*IM: Implantação;

Cursos c/ término em 2008 estão em fase de Relatório Final


**CURSOS DE ESPECIALIZAÇÃO EM ANDAMENTO  
2008**

CURSO/CENTRO	ÁREA DE CONCENTRAÇÃO	DEPTO	CARGA HORÁRIA	MATRI-CULA-DOS	PERÍODO		
					INÍCIO	TÉRMINO	
<b>CENTRO DE TECNOLOGIA - Continuação</b>							
.10	Açúcar e Alcool - Semipresencial	Tecnologia Química	CTC	360	71	20/07/2007	30/11/2008
.11	Gestão Ambiental – turma 6	Gestão Ambiental	DEQ	360	30	10/08/2007	16/06/2009
.12	Tecnologia mecânica do setor sucroalcooleiro	Tecnologia mecânica	CTC	360	30	06/02/2009	20/04/2010
.13	Desenvolvimento de sistemas para Web - turma 5	Informática	DIN	360	30	19/04/2008	18/05/2010
.14	Automação Industrial - turma 4	Engenharia química	DEQ	360	**IM	28/03/2008	20/12/2008
.15	Engenharia de Segurança Trabalho - turma 12	Segurança do Trabalho	DEC	620	45	16/05/2008	15/06/2010
.16	Gestão de Obras Públicas	Obras Públicas	PEU	390	**IM	25/04/2008	24/04/2010
.17	Gestão Ambiental - turma 7	Eng. Química	DEQ	360	**IM	12/09/2008	10/03/2010
.18	Planejamento e Gerenciamento Urbano e Rural (semipresencial) turma 2	Planejamento Urbano e rural	DEC	410	19	11/04/2008	10/10/2009
.19	Desenvolvimento de sistemas para Web - turma 6	informática	DIN	360	**IM	18/04/2009	16/05/2011
.20	Engenharia de Segurança do trabalho - turma 10	Engenharia de Segurança do trabalho	DEC	620	63	04/05/2007	03/05/2009
<b>TOTAL DO CTC</b>					<b>534</b>		
<b>CENTRO DE CIÊNCIAS AGRÁRIAS</b>							
1	Solos, Nutrição de Plantas e Produção Vegetal	Solo, Nutrição de Plantas e Produção Vegetal	DAG	370	42	21/05/2004	20/12/2006
2	Gestão empresarial e controle de qualidade da produção de leite	Produção de leite	DZO	470	53	20/03/2008	330/10/09
3	Solos, Nutrição de Plantas e Produção Vegetal - Turma II (Cascavel)	Solos, Nutrição de Plantas e Produção Vegetal	DAG	370	30	05/08/2005	04/08/2007
<b>TOTAL DO CCA</b>					<b>125</b>		
<b>TOTAL DA UEM</b>					<b>1.809</b>		

FORNE: PPG/PGD

\*\*IM: Implantação;

Cursos c/ termino em 2008 estão em fase de Relatório Final



## CURSOS DE ESPECIALIZAÇÃO CONCLUÍDOS 2008

CURSO/CENTRO	AC	DEP-TO	C-H	MATRI*	PERÍODO		CON	
					INÍCIO	TÉRMINO		
CENTRO DE CIÊNCIAS EXATAS								
<b>TOTAL DO CCE</b>				<b>0</b>			<b>0</b>	
CENTRO DE CIÊNCIAS HUMANAS, LETRAS E ARTES								
1	Teoria Histórico-Cultural - Turma II	Psicologia	DPI	360	24	03/03/2006	14/04/2008	12
2	História Econômica - turma 6	História	DHI	360	27	07/04/2006	06/05/2008	9
3	Educação Especial - Turma II	Psicologia	DPI	405	32	03/03/2006	28/03/2008	26
4	Formação de Professor de Língua Estrangeira: Práticas Reflexivas, Metodológicas e Tradutórias	Letras	DLE	370	44	11/03/2006	14/01/2008	32
<b>TOTAL DO CCH</b>				<b>127</b>				<b>79</b>
CENTRO DE CIÊNCIAS BIOLÓGICAS								
1	Biotecnologia aplicada à Agroindústria	Biotecnologia	DBC	390	19	17/03/2007	02/12/2008	**
2	Ciências Biológicas - Ensino Interdisciplinar Teórico e Prático	Ciências Biológicas	DCM	370	20	04/03/2006	15/01/2008	19
<b>TOTAL DO CCB</b>				<b>39</b>				<b>19</b>
CENTRO DE CIÊNCIAS DA SAÚDE								
1	Endodontia - turma II	Endodontia	DOD	859	12	11/04/2006	14/02/2008	12
2	Ortodontia - turma II	Ortodontia	DOD	1157	12	13/09/2005	20/01/2008	12
3	Imunogenética - turma II	Imunogenética	DAC	375	10	02/02/2007	01/05/2008	9
4	Prótese Dentária - 2	Prótese dentária	DOD	856	12	13/06/2006	13/06/2008	12
<b>TOTAL DO CCS</b>				<b>46</b>				<b>45</b>
CENTRO DE CIÊNCIAS SOCIAIS APLICADAS								
1	Gestão Contábil e Financeira - Turma III	Gestão contábil	DCC	362	31	20/03/2006	16/03/2008	13
2	Controladoria e Contabilidade - Turma 2006	Contabilidade	DCC	360	44	10/03/2006	02/03/2008	27
<b>TOTAL DO CSA</b>				<b>75</b>				<b>40</b>
CENTRO DE TECNOLOGIA								
1	Gestão Ambiental 5	Tecnologia	DEQ	360	23	04/08/2006	04/01/2008	19
<b>TOTAL DO CTC</b>				<b>23</b>				<b>19</b>
<b>TOTAL DA UEM</b>				<b>310</b>				<b>202</b>

FORNTE: PPG/PGD

\* No caso de cursos concluídos, o número de matriculados é extraído do relatório final.

\*\* fase de Relatório Final

AC: Área de concentração; DPTO: Departamento; C-H: Carga horária; MATRI: Matriculados; CON: Concluintes



**CURSOS DE MESTRADO  
2008**

CENTRO/CURSO/ÁREA DE CONCENTRAÇÃO	TIT ATÉ 2007	2008		2008				CONCEITO DA CAPES	
		TIT	EV	V-OF	INS-	ING	MAT	ANO	CON
<b>CENTRO DE CIÊNCIAS BIOLÓGICAS</b>									
1 - Programa de Pós-Graduação em Ciências Biológicas (PBC) Área - Biologia Celular	190	15		12	35	9	25	2006	5
2 - Programa de Pós-Graduação em Ecologia de Ambientes Aquáticos Continentais (PEA) Área - Ciências Ambientais	157	19		15	78	15	45	2006	6
3 - Programa de Pós-Graduação em Biologia Comparada (PGB) Área - Biologia das Interações Orgânicas	0	14	1	27	46	18	18	2006	4
<b>CENTRO DE CIÊNCIAS DA SAÚDE</b>									
1 - Programa de Pós-Graduação em Ciências Farmacêuticas (PCF) Área - Produtos Naturais e Sintéticos Biologicamente Ativos	85	21		21	48	20	20	2005	4
2 - Programa de Pós-Graduação em Ciências da Saúde (PCS) Área - Doenças Infecciosas e Parasitárias e Saúde do Homem	78	22	0	28	120	28	28	2003 2006	3 4
3 - Programa de Pós-Graduação em Biociências Aplic. à Farmácia (PBF) Área - Biociências Aplicadas à Farmácia	41	17	0	21	84	21	32	2004 2005	3 3
4 - Programa de Pós-Graduação - Mestrado em Enfermagem (PSE) Área - Enfermagem	37	15	1	23	90	23	33	2004	3
5 - Programa Associado de Pós-Graduação em Educação Física - UEM/UEL (PEF) Área - Estudos do Movimento Humano	5	11		22	70	22	22	2007	3
6 - Programa de Pós-Graduação em Odontologia (PGO) Área - Clínica Integrada	0	0	0	10	34	10		2007	3
<b>CENTRO DE CIÊNCIAS EXATAS</b>									
1 - Programa de Pós-Graduação em Química (PQU) Área - Química	186	14	1	20	47	19	41	2003 2004- 2006	5 5
2 - Mestrado em Física (MFI) Área - Física da Matéria Condensada	77	10	0	12	16	9	25	2004	5
3 - Programa de Pós-Graduação em Matemática (PMA) Área - Álgebra Área - Análise Área - Geometria e Topologia	55	7	0	15	42	8	19	2004	4
4 - Programa de Pós-Graduação em Educação para a Ciência e a Matemática (PCM) Área - Ensino de Ciências e Matemática	30	16	4	20	103	20	55	2003	4
<b>CENTRO DE CIÊNCIAS HUMANAS, LETRAS E ARTES</b>									
1 - Programa de Pós-graduação em Educação (PPE) Área - Fundamentos da Educação / História da Educação Área - Aprendizagem e Ação Docente / Educação Escolar	189	16	3					2006 2006	4 4
2 - Programa de Pós-Graduação em Geografia (PGE) Área - Análise Regional e Ambiental	15	13	3	33	57	31	31	2005	4
3 - Programa de Pós-Graduação em Letras (PLE) Área - Estudos Linguísticos Área - Estudos Literários	137	30	0	40	120	31	67	2007	4

FONTE: Secretarias dos Programas de Pós-Graduação  
TIT: Titulados; EV: Evasão; V-OF: Vagas Oferecidas; INS: Número de inscritos; ING: Ingressantes; MAT: Matriculados; CON: Conceito



**CURSOS DE MESTRADO  
2008**

CENTRO/CURSO/ÁREA DE CONCENTRAÇÃO	TIT ATÉ 2007	2008		2008			CONCEITO DA CAPES		
		TIT	EV	V-OF	INS-	ING	MAT	ANO	CON
CENTRO DE CIÊNCIAS HUMANAS, LETRAS E ARTES - Continuação									
4 - Programa de Pós-Graduação em História (PPH)	24	15	3	22	55	22	41	2004	3
Área - Movimentos Populacionais e Sociais									
5 - Programa de Pós-Graduação em Psicologia (PPI)	0	8	0	24	80	24	24	2007	3
CENTRO DE TECNOLOGIA									
1 - Programa de Pós-Graduação em Engenharia Química (PEQ)	176	14	9	24	49	24	33	2006	4
Área - Desenvolvimento de Processos									
2 - Programa de Pós-Graduação em Ciência da Computação (PCC)	55	7	0	24	27	14	33	2006	3
Área - Ciência da Computação									
3 - Programa de Pós-Graduação em Engenharia Urbana (PEU)	10	10	3	31	25	18	18	2005	3
Área - Engenharia Urbana									
CENTRO DE CIÊNCIAS AGRÁRIAS									
1 - Programa de Pós-Graduação em Zootecnia (PPZ)								2004	6
Área - Produção Animal	194	28	2	28	48	23	83		
Área - Pastagem e Forragicultura	10	1	0	4	3	4*	12		
*Um ingressante remanejado da área de Produção Animal									
2 - Programa de Pós-Graduação em Agronomia (PGA) - MESTRADO	235	17	2	30	56	27	45	2003	5
Área - Produção Vegetal									
Área - Proteção de Plantas									
Área - Solos e Nutrição de Plantas									
3 - Programa de Pós-Graduação em Genética e Melhoramento (PGM)								2003	5
Área - Genética e Melhoramento									
CENTRO DE CIÊNCIAS SOCIAIS APLICADAS									
1 - Programa de Pós-Graduação em Direito (PPD)	62	12	0	33	43	33	33	2006	2
Área - Tutela dos Direitos Supraindividuais									
2 - Programa de Pós-Graduação em Economia (PCE)	111	8	1	15	74	15	15	2003	4
Área - Teoria Econômica									
3 - Programa de Pós-Graduação em Administração UEM/UEL (PPA)	134	14	0	9	39	7	12	2005	4
Área - Gestão de Negócios									
<b>TOTAL MESTRADO</b>	<b>2.381</b>	<b>392</b>	<b>33</b>	<b>563</b>	<b>1.489</b>	<b>491</b>	<b>810</b>		

FONTES: Secretarias dos Programas de Pós-Graduação

TIT: Titulados; EV: Evasão; V-OF: Vagas Oferecidas; INS: Número de inscritos; ING: Ingressantes; MAT: Matriculados; CON: Conceito



## CURSOS DE DOUTORADO 2008

CENTRO/CURSO/ÁREA DE CONCENTRAÇÃO	TIT ATÉ 2007	2008		2008				CONCEITO DA CAPES	
		TIT	EV	V-OF	INS-	ING	MAT	ANO	CON
<b>CENTRO DE CIÊNCIAS BIOLÓGICAS</b>									
1 - Programa de Pós-Graduação em Ecologia de Ambientes Aquáticos Continentais (PEA) Área - Ciências Ambientais	111	19	2	14	30	14	63	2006	6
2 - Programa de Pós-Graduação em Ciências Biológicas (PBC) Área - Biologia Celular	56	7		16	8	8	41	2006	5
<b>CENTRO DE CIÊNCIAS DA SAÚDE</b>									
1 - Programa de Pós-Graduação em Ciências Farmacêuticas (PCF) Área - Produtos Naturais e Sintéticos Biologicamente Ativos	0	0	0	13	12	12	12	2005	4
<b>CENTRO DE CIÊNCIAS EXATAS</b>									
1 - Programa Associado de Pós-Graduação em Física UEM/UEL (PFI) Área - Física	17	7	0	6	11	7	26	2004	4
2 - Programa de Pós-Graduação em Química (PQU) Área - Química	21	10	1	10	11	10	30	2003- 2004- 2006	5
<b>CENTRO DE CIÊNCIAS HUMANAS LETRAS E ARTES</b>									
1 - Programa de Pós-Graduação em Educação (PPE) Área - Educação	0	0	0	37	218	36	130	2006	4
2 - Programa de Pós-Graduação em Geografia - PGE Área - Análise Regional e Ambiental				11	94	11	29	2006	4
				9	15	7	7	2008	4
<b>CENTRO DE TECNOLOGIA</b>									
1 - Programa de Pós-Graduação em Engenharia Química (PEQ) Área - Desenvolvimento de Processos	46	13	4	18	20	18	48	2004	4
<b>CENTRO DE CIÊNCIAS AGRÁRIAS</b>									
1 - Programa de Pós-graduação em Zootecnia (PPZ) Área - Produção Animal	70	11	1	21	21	17	57	2004	6
Área - Pastagem e Forragicultura	4	1	0	1	1	0	7		
2 - Programa de Pós-graduação em Agronomia (PGA) Área - Produção Vegetal	61	14	4	15	51	14	47	2003	5
Área - Proteção de Plantas									
Área - Solos e Nutrição de Plantas									
3 - Programa de Pós-Graduação em Genética e Melhoramento (PGM) Área - Genética e Melhoramento								2004	5
<b>TOTAL DOUTORADO</b>	<b>386</b>	<b>82</b>	<b>12</b>	<b>171</b>	<b>492</b>	<b>154</b>	<b>497</b>		
<b>TOTAL GERAL (Mestrado + Doutorado)</b>	<b>2.767</b>	<b>474</b>	<b>45</b>	<b>734</b>	<b>1.981</b>	<b>645</b>	<b>1.307</b>		

FONTE: Secretarias dos Programas de Pós-Graduação

TIT: Titulados; EV: Evasão; V-OF: Vagas Oferecidas; INS: Número de inscritos; ING: Ingressantes; MAT: Matriculados; CON: Conceito



**CURSOS DE MESTRADO - DADOS GERAIS  
2008**



CENTRO/CURSO/ÁREA DE CONCENTRAÇÃO	ANO DE IMPL	AUTORIZAÇÃO	DURAÇÃO EM ANOS	N. DE CRÉD.	FORMAS DE INGRESSO
<b>CENTRO DE CIÊNCIAS BIOLÓGICAS</b>					
Programa de Pós-Graduação em Ciências Biológicas (PBC)	1987	Res. 033/86-COU - 06/10/86	1 a 3	21	Prova Escrita/Análise de Currículo
Área - Biologia Celular					
Programa de Pós-Graduação em Ecologia de Ambientes Aquáticos Continentais (PEA)	1991	Res. 018/91-COU - 15/07/91	2,5	30	Seleção
Área - Ciências Ambientais					
Programa de Pós-Graduação em Biologia Comparada (PGB)	2005	Res. 084/05-CEP - 18/05/05	2	24	Prova de conhecimentos / Prova de inglês / Análise de currículo
Área - Biologia das Interações Orgânicas					
<b>CENTRO DE CIÊNCIAS DA SAÚDE</b>					
Programa de Pós-Graduação em Ciências Farmacêuticas (PCF)	2000	Res. 023/99-CEP - 31/03/99	1 a 3	18	Prova de seleção/Entrevista/ e Análise de Currículo
Área - Produtos Naturais e Sintéticos Biologicamente Ativos					
Programa de Pós-Graduação em Ciências da Saúde (PCS)	2002	Res. 237/02-CEP - 20/12/02	2	20	Prova Escrita/Currículo/Entrevista
Área - Doenças Infecciosas e Saúde do Homem					
Programa de Pós-Graduação em Biociências Aplicadas à Farmácia (PBF)	2002	Res. 251/02-CEP - 20/12/02	2	18	Prova Escrita/Currículo/Entrevista
Área - Biociências Aplicadas à Farmácia					
Programa de Pós-Graduação - Mestrado em Enfermagem (PSE) Enfermagem	2003	Res. 154/03-CEP - 10/09/03	2	40	Seleção por meio de prova escrita, prova de inglês, análise curricular, apresentação de projeto (linha de pesquisa) e entrevista
Programa Associado de Pós-Graduação em Educação Física - UEM/UEL (PEF)	2005	Res. 088/05-CEP - 25/05/05	1 a 2	48	Prova Escrita/Análise de Currículo/Entrevista
Área - Estudos do Movimento Humano					
Programa de Pós-Graduação em Odontologia (PGO) Clínica Integrada	2008	Resolução 129/2007-CEP - 06/11/07	2	44	Seleção por meio de prova escrita, análise curricular, apresentação de projeto (linha de pesquisa) e entrevista
<b>CENTRO DE CIÊNCIAS EXATAS</b>					
Programa de Pós-Graduação em Química (PQU)	1987	Res. 034/86-COU - 21/11/86	2,5	16	Análise Curricular/Histórico Carta Apres. /Prova
Área - Química					
Mestrado em Física (MFI)	1997	Res.007/97-COU - 07/04/97	2	20	Análise historico grad/analise curriculum
Área - Física da Matéria Condensada					
Programa de Pós-Graduação em Matemática (PMA)	1999	Res. 099/98-CEP - 30/09/98	1 a 3	34	Anál.Curr./Hist./Carta Recom. e Anál. Desemp.
Área - Álgebra					
Área - Análise					
Área - Geometria e Topologia					
Programa de Pós-Graduação para a Ciência e o Ensino da Matemática (PCM)	2003	Res. 197/03-CEP - 17/12/03	2	48	Prova Escrita/Análise do Pré-Projeto/Análise Curr./Entrevista
Área - Ensino de Ciências e Matemática					
<b>CENTRO DE CIÊNCIAS HUMANAS, LETRAS E ARTES</b>					
Programa de Pós-Graduação em Educação (PPE)					
Área - Educação	1989	Res. 026/89-COU - 02/10/89	2	32	Seleção
Programa de Pós-Graduação em Geografia (PGE)	1997	Res.031/97-COU - 24/11/97	2	20	Projeto/Prova Escrita/Prova de Língua Estrangeira/Anál. Currículo
Área - Análise Regional e Ambiental					
Programa de Pós-Graduação em Letras (PLE)	1997	Res.048/96-COU - 02/12/96	2	44	Prova Escrita e Entrevista
Área - Estudos Lingüísticos					
Área - Estudos Literários					

FONTE: Secretarias dos Programas de Pós-Graduação

\* Seleção em nível nacional, efetuada pela ANPEC (Associação Nacional de Programas de Pós-Graduação em Economia).

**CURSOS DE MESTRADO - DADOS GERAIS  
2008**

<b>CENTRO/CURSO/ÁREA DE CONCENTRAÇÃO</b>	<b>ANO DE IMPL</b>	<b>AUTORIZAÇÃO</b>	<b>DURAÇÃO EM ANOS</b>	<b>N. DE CRÉD.</b>	<b>FORMAS DE INGRESSO</b>
Programa de Pós-Graduação em História (PPH) Área - Política, Movimentos Populacionais e Sociais	2004	Res. 153/03-CEP - 10/09/03	2,5	60	Projeto/Prova Escrita/ Currículo/Entrevista
Programa de Pós-Graduação em Psicologia ( PPI)	2007	Resolução nº 087/2005-CEP - 10/09/07	2	27	Seleção anual, por meio de prova escrita e entrevista (versando sobre currículo e projeto)
<b>CENTRO DE TECNOLOGIA</b>					
Programa de Pós-Graduação em Engenharia Química (PEQ) Área - Desenvolvimento de Processos	1990	Res. 026/90-COU - 05/07/90	1 a 2	36	Análise Cvitae/Hist. esc./Carta recom.
Programa de Pós-Graduação em Ciência da Computação (PCC) Área - Ciência da Computação	2002	Res. 133/01-CEP - 13/09/01	1 a 2	24	Curr./Hist./Cartas Recom./ POSCOMP
Programa de Pós-Graduação em Engenharia Urbana (PEU) Área - Engenharia Urbana	2003	Res. 132/03-CEP - 13/08/03	1 a 2	93	Prova escrita/Análise de Currículo/ Entrevista/ Exame de Prof.em Inglês
<b>CENTRO DE CIÊNCIAS AGRÁRIAS</b>					
Programa de Pós-Graduação em Zootecnia (PPZ) Área - Produção Animal Área - Pastagem e Forragicultura	1993	Res. 008/93-COU - 17/05/93	1 a 3	24	Prova Escrita/Análise de Currículo e Prova Oral
Programa de Pós-Graduação em Agronomia (PGA) Área - Produção Vegetal Área - Proteção de Plantas Área - Solos e Nutrição de Plantas	1995	Res. 014/95-COU - 29/05/95	1 a 2	24	Seleção/Prova Escrita/ Análise de Currículo
Programa de Pós-Graduação em Genética e Melhoramento (PGM) Área - Genética e Melhoramento	2002	Res. 133/02-CEP - 28/08/02	1 a 4	24	Análise de Currículo
<b>CENTRO DE CIÊNCIAS SOCIAIS APLICADAS</b>					
Programa de Pós-Graduação em Direito (PPD) Área - Tutela dos Direitos Supraindividuais	1994	Res. 030/93-COU - 25/10/93	2	29	Prova Escrita/Entrevista/Currículo
Programa de Pós-Graduação em Economia (PCE) Área - Teoria Econômica	1994	Res. 026/93-COU - 05/10/93	2	36	Seleção ANPEC*/Povos Escritas
Programa de Pós-Graduação em Administração UEM/UEL (PPA) Área - Gestão de Negócios	1998	Res. 133/98-CEP - 02/12/98	1 a 2	60	ANPAD / Prova Escrita / Curriculum / Entrevista

FONTE: Secretarias dos Programas de Pós-Graduação

\* Seleção em nível nacional, efetuada pela ANPEC (Associação Nacional de Programas de Pós-Graduação em Economia).



## CURSOS DE DOUTORADO - DADOS GERAIS 2008

CENTRO/CURSO/ÁREA DE CONCENTRAÇÃO	ANO DE IMPL	AUTORIZAÇÃO	DURAÇÃO EM ANOS	N. DE CRÉD.	FORMAS DE INGRESSO
<b>CENTRO DE CIÊNCIAS BIOLÓGICAS</b>					
Programa de Pós-Graduação em Ciências Biológicas (PBC) Área - Biologia Celular	1999	Res.033/97-COU - 15/12/97	2 a 4	31	Análise de Currículo e Entrevista
Programa de Pós-Graduação em Ecologia de Ambientes Aquáticos Continentais (PEA) Área - Ciências Ambientais	1992	Res. 020/92-COU - 18/05/92	3,5	46	Seleção
<b>CENTRO DE CIÊNCIAS DA SAÚDE</b>					
Programa de Pós-Graduação em Ciências Farmacêuticas (PCF) Área - Produtos Naturais e Sintéticos Biologicamente Ativos	2006	Res. 085/05-CEP - 25/05/05	4	D - 28	Carta de Aceite/ Apresentação de projeto e Arguição sobre o Projeto
<b>CENTRO DE CIÊNCIAS EXATAS</b>					
Programa de Pós-Graduação em Química (PQU) Área - Química	2001	Res.117/00-CEP - 20/09/00	4,5	30	Anál. Cur./Hist./Plano de pesq./Decl. do Orientador
Programa Associado de Pós-Graduação em Física UEM/UEL (PFI) Área - Física	2000	Res.010/99-CEP - 22/03/99	4	32	Prova escrita/entrevista/projeto/currículo/historico
<b>CENTRO DE CIÊNCIAS HUMANAS LETRAS E ARTES</b>					
Programa de Pós-Graduação em Educação - PPE	2006	Res.031/2007 CEP - 23/05/07	24 a 48 meses	32	Seleção
Programa de Pós-Graduação em Geografia - PGE Área - Análise Regional e Ambiental	2008	Res 020/2007-CEP - 29/03/07	24 a 48 meses	28	Seleção
<b>CENTRO DE TECNOLOGIA</b>					
Programa de Pós-Graduação em Engenharia Química (PEQ) Área - Desenvolvimento de Processos	2000	Res.100/99-CEP - 18/08/99	2 a 4	60	Anál. Curr./Hist./Carta de Recom./Dec. Aceite do orient./Projeto de Pesquisa
<b>CENTRO DE CIÊNCIAS AGRÁRIAS</b>					
Programa de Pós-Graduação em Zootecnia (PPZ) Área - Produção Animal Área - Pastagem e Forragicultura	1999	Res.075/98-CEP - 19/09/98	2 a 4	42	Anál. Curríc./Def. Projeto/Prova Oral
Programa de Pós-Graduação em Agronomia (PGA) Área - Produção Vegetal Área - Proteção de Plantas Área - Solos e Nutrição de Plantas	1999	Res.012/99-CEP - 22/03/99	2 a 4	48	Seleção/Análise de Currículo
Programa de Pós-Graduação em Genética e Melhoramento (PGM) Área - Genética e Melhoramento	2004	Res. 042/04-CEP - 19/05/04	2 a 5	48	Análise de Currículo

FONTES: Secretarias dos Programas de Pós-Graduação

\* Seleção em nível nacional, efetuada pela ANPEC (Associação Nacional de Programas de Pós-Graduação em Economia).



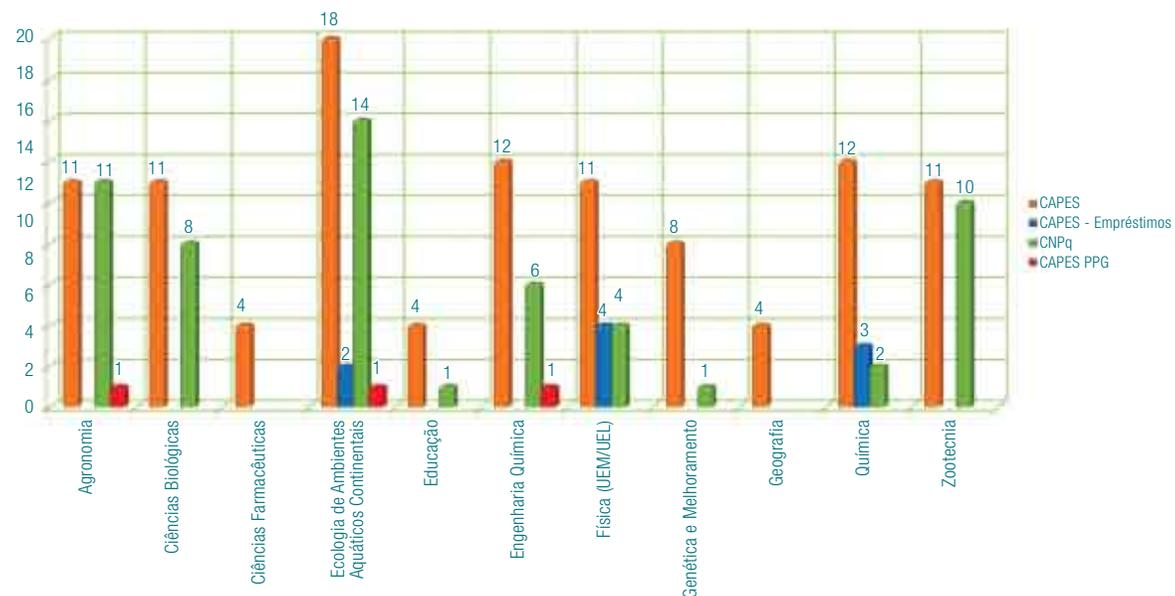
# BASE DE DADOS 2009

A PESQUISA É A MELHOR FORMA DE PRODUIR CONHECIMENTO, E A UEM TEM EM SEU QUADRO DOCENTE 75% DE PROFESSORES QUE TAMBÉM SÃO PESQUISADORES. OS RESULTADOS TORNAM-SE IMPORTANTES FERRAMENTAS PARA O CRESCIMENTO HUMANO E O DESENVOLVIMENTO SOCIAL.

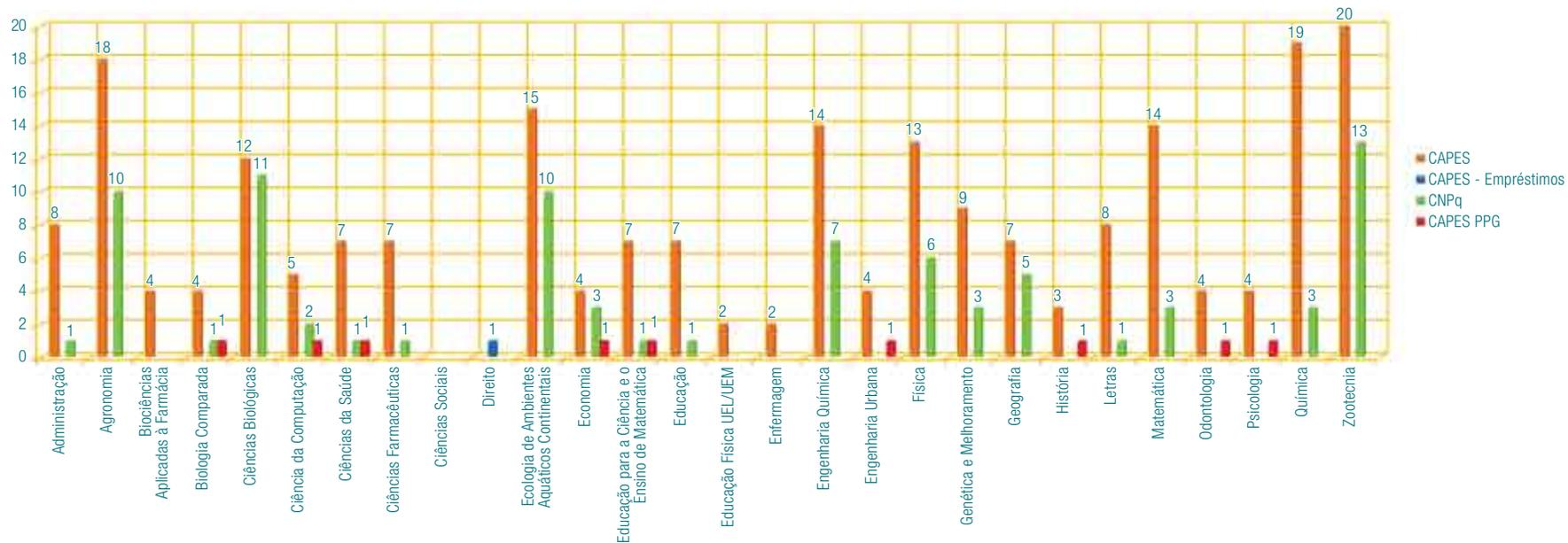




**GRÁFICO II - BOLSISTAS DOS PROGRAMAS DE PÓS-GRADUAÇÃO - DOUTORADO 2008**



**GRÁFICO 12 - BOLSISTAS DOS PROGRAMAS DE PÓS-GRADUAÇÃO - MESTRADO 2008**





**PROGRAMA DE DEMANDA SOCIAL - BOLSAS  
2008**

CURSO DE PÓS-GRADUAÇÃO	BOLSISTAS				TOTAL
	CAPEES	CAPEES EMP	CNPQ	CAPEES PPG	
<b>MESTRADO</b>					
- Programa de Pós-Graduação em Administração	8		1		<b>9</b>
- Programa de Pós-Graduação em Agronomia	18		10		<b>28</b>
- Programa de Pós-Graduação em Biociências Aplicadas à Farmácia	4				<b>4</b>
- Programa de Pós-Graduação em Biologia Comparada	4		1	1	<b>6</b>
- Programa de Pós-Graduação em Ciências Biológicas	12		11		<b>23</b>
- Programa de Pós-Graduação em Ciência da Computação	5		2	1	<b>8</b>
- Programa de Pós-Graduação em Ciências da Saúde	7		1	1	<b>9</b>
- Programa de Pós-Graduação em Ciências Farmacêuticas	7		1		<b>8</b>
- Programa de Pós-Graduação em Ciências Sociais					<b>0</b>
- Programa de Pós-Graduação em Direito		1			<b>1</b>
- Programa de Pós-Graduação em Ecologia de Ambientes Aquáticos Continentais	15		10		<b>25</b>
- Programa de Pós-Graduação em Economia	4		3	1	<b>8</b>
- Programa de Pós-Graduação em Educação para a Ciência e o Ensino de Matemática	7		1	1	<b>9</b>
- Programa de Pós-Graduação em Educação	7		1		<b>8</b>
- Programa de Pós-Graduação em Educação Física UEL/UEM	2				<b>2</b>
- Programa de Pós-Graduação em Enfermagem	2				<b>2</b>
- Programa de Pós-Graduação em Engenharia Química	14		7		<b>21</b>
- Programa de Pós-Graduação em Engenharia Urbana	4			1	<b>5</b>
- Programa de Pós-Graduação em Física	13		6		<b>19</b>
- Programa de Pós-Graduação em Genética e Melhoramento	9		3		<b>12</b>
- Programa de Pós-Graduação em Geografia	7		5		<b>12</b>
- Programa de Pós-Graduação em História	3			1	<b>4</b>
- Programa de Pós-Graduação em Letras	8		1		<b>9</b>
- Programa de Pós-Graduação em Matemática	14		3		<b>17</b>
- Programa de Pós-Graduação em Odontologia	4			1	<b>5</b>
- Programa de Pós-Graduação em Psicologia	4			1	<b>5</b>
- Programa de Pós-Graduação em Química	19		3		<b>22</b>
- Programa de Pós-Graduação em Zootecnia	20		13		<b>33</b>
<b>SUB-TOTAL</b>	<b>221</b>	<b>1</b>	<b>83</b>	<b>9</b>	<b>314</b>

FONTE: PPG/PGD (Base: 31/12/2008)

CAPEES EMP: CAPEES Empréstimo - Mudança de nível de Mestrado para Doutorado (assim que o aluno titular, a bolsa se extingue);  
CAPEES-PPG: Bolsas que a CAPEES destina para a PPG distribuir entre os programas

**PROGRAMA DE DEMANDA SOCIAL - BOLSAS  
2008**

CURSO DE PÓS-GRADUAÇÃO	BOLSISTAS				TOTAL
	CAPEES	CAPEES EMP	CNPQ	CAPEES PPG	
<b>DOUTORADO</b>					
- Programa de Pós-Graduação em Agronomia	11		11	1	<b>23</b>
- Programa de Pós-Graduação em Ciências Biológicas	11		8		<b>19</b>
- Programa de Pós-Graduação em Ciências Farmacêuticas	4		0		<b>4</b>
- Programa de Pós-Graduação em Ecologia de Ambientes Aquáticos Continentais	18	2	14	1	<b>35</b>
- Programa de Pós-Graduação em Educação	4		1		<b>5</b>
- Programa de Pós-Graduação em Educação para a Ciência e o Ensino de Matemática	0		0		<b>0</b>
- Programa de Pós-Graduação em Engenharia Química	12		6	1	<b>19</b>
- Programa de Pós-Graduação em Física (UEM/UEL)	11	4	4		<b>19</b>
- Programa de Pós-Graduação em Física	0		0	0	<b>0</b>
- Programa de Pós-Graduação em Genética e Melhoramento	8		1		<b>9</b>
- Programa de Pós-Graduação em Geografia	4		0		<b>4</b>
- Programa de Pós-Graduação em Química	12	3	2		<b>17</b>
- Programa de Pós-Graduação em Zootecnia	11		10		<b>21</b>
<b>SUB-TOTAL</b>	<b>106</b>	<b>9</b>	<b>57</b>	<b>3</b>	<b>175</b>
<b>TOTAL</b>	<b>327</b>	<b>10</b>	<b>140</b>	<b>12</b>	<b>489</b>

**ALTERAÇÃO DE NOMENCLATURA DO PROGRAMA**

Nomenclatura anterior	Nomenclatura atual
Análises Clínicas	Biociências Aplicadas à Farmácia
Educação para o Ensino de Ciência da Matemática	Educação para a Ciência e o Ensino de Matemática

**CURSOS NOVOS**

Odontologia – nível de mestrado
Ciências Sociais – nível de mestrado
Física – nível de Doutorado
Geografia – nível de Doutorado
Educação para a Ciência e o Ensino de Matemática – nível de Doutorado

FONTE: PPG/PGD (Base: 31/12/2008)

CAPEES EMP: CAPEES Empréstimo - Mudança de nível de Mestrado para Doutorado (assim que o aluno titular, a bolsa se extingue);  
CAPEES-PPG: Bolsas que a CAPEES destina para a PPG distribuir entre os programas



## PROGRAMA DE EDUCAÇÃO TUTORIAL - PET 2008

### BOLSISTAS

CURSO	1999											
	2000	2000	2001	2002	2003	2004	2005	2006	2007	2008	2008	2008
- Agronomia	12	12	12	12	12	12	12	12	12	12	12	12
- Educação Física	12	12	12	12	12	12	12	12	12	12	12	12
- Engenharia Química	12	12	12	12	12	12	12	12	12	12	12	12
- Física	12	12	12	12	12	12	12	12	12	12	12	12
- Informática	12	12	12	12	10	12	12	12	12	12	12	12
- Química	12	12	12	12	12	12	12	12	12	12	12	12
- Odontologia	12	12	12	12	12	12	12	12	12	12	12	12
- Ciências Econômicas	12	12	12	12	12	12	12	12	12	12	12	12
- Farmácia	12	12	12	12	12	12	12	12	12	12	12	12
- Pedagogia	12	12	9	11	12	12	12	12	12	12	12	12
- Zootecnia	12	12	12	12	12	12	12	12	12	12	12	12
<b>TOTAL</b>	<b>132</b>	<b>132</b>	<b>129</b>	<b>131</b>	<b>130</b>	<b>132</b>	<b>132</b>	<b>132</b>	<b>132</b>	<b>132</b>	<b>132</b>	<b>132</b>

FONTE: PEN



## SERVIDORES TÉCNICO-ADMINISTRATIVOS EM CAPACITAÇÃO 2008

CURSO	NA IES		NO PAÍS		EXTERIOR		TOTAL		TOTAL GERAL
	M	F	M	F	M	F	M	F	
	Mestrado	5	9	0	4	0	0	5	
Doutorado	0	1	1	3	0	0	1	4	<b>5</b>
Pós-Doutorado	0	0	0	0	1	0	1	0	<b>1</b>
<b>TOTAL</b>	<b>5</b>	<b>10</b>	<b>1</b>	<b>7</b>	<b>1</b>	<b>0</b>	<b>7</b>	<b>17</b>	<b>24</b>

FONTE: PPG/CPD

M: Masculino; F: Feminino

OBS.: Considerados também os servidores que cursam pós-graduação em regime de tempo parcial.



## PROGRAMA ANUAL DE CAPACITAÇÃO DOCENTE, POR CENTRO 2008

### DOCENTES

CENTRO	TITULADOS				AFASTADOS				TOTAL GERAL
	ME	DO	PD	TOTAL	ME	DO	PD	TOTAL	
	CCE	0	2	1	3	1	7	4	
CCH	0	6	4	10	1	22	8	31	<b>41</b>
CTC	0	4	1	5	2	7	3	12	<b>17</b>
CCB	0	2	2	4	0	1	2	3	<b>7</b>
CCS	1	2	0	3	0	15	2	17	<b>20</b>
CCA	0	0	0	0	0	0	4	4	<b>4</b>
CSA	0	1	3	4	0	3	2	5	<b>9</b>
<b>TOTAL</b>	<b>1</b>	<b>17</b>	<b>11</b>	<b>29</b>	<b>4</b>	<b>55</b>	<b>25</b>	<b>84</b>	<b>113</b>

FONTE: PPG

ME: Mestrado; DO: Doutorado; PD: Pós-doutorado

## SERVIDORES TÉCNICO-ADMINISTRATIVOS TITULADOS STRICTO SENSU, POR SEXO 2008

CURSO	2008	
	M	F
Mestrado	2	4
Doutorado	2	2
Pós-Doutorado	0	1
<b>TOTAL</b>	<b>4</b>	<b>7</b>

FONTE: PPG/CPT

M: Masculino; F: Feminino

**PROJETOS DE INICIAÇÃO CIENTÍFICA EM ANDAMENTO EM DEZEMBRO  
2008**

**PROJETOS COM BOLSAS POR FONTE DE FINANCIAMENTO**

CENTRO/DEPARTAMENTO	PIC*		CNPQ										FUNDAÇÃO ARAUCÁRIA				
	N° PR	A-PA	IC-BALCÃO**			PIBITI			PIBIC			PIBIC		IC-JÚNIOR ***			
			N° PR	VA(R\$)	N° BO	N° PR	V(R\$)	N° BO	N° PR	VA(R\$)	N° BO	N° PR	VA(R\$)	N° BO	N° PR	VA(R\$)	N° BO
<b>CENTRO DE CIÊNCIAS AGRÁRIAS - CCA</b>	<b>65</b>	<b>97</b>	<b>24</b>	<b>7.200,00</b>	<b>24</b>	<b>3</b>	<b>900,00</b>	<b>3</b>	<b>40</b>	<b>12.000,00</b>	<b>40</b>	<b>11</b>	<b>3.300,00</b>	<b>11</b>	<b>3</b>	<b>300,00</b>	<b>3</b>
Departamento de Agronomia	33	51	7	2.100,00	7	0	0,00	0	20	6.000,00	20	7	2.100,00	7	3	300,00	3
Departamento de Zootenia	21	28	17	5.100,00	17	3	900,00	3	20	6.000,00	20	4	1.200,00	4	0	0,00	0
Departamento de Engenharia Agrícola	5	8	0	0,00	0	0	0,00	0	0	0,00	0	0	0,00	0	0	0,00	0
Departamento de Medicina Veterinária	6	10	0	0,00	0	0	0,00	0	0	0,00	0	0	0,00	0	0	0,00	0
<b>CENTRO DE CIÊNCIAS BIOLÓGICAS - CCB</b>	<b>24</b>	<b>27</b>	<b>16</b>	<b>4.800,00</b>	<b>16</b>	<b>0</b>	<b>0,00</b>	<b>0</b>	<b>35</b>	<b>10.500,00</b>	<b>35</b>	<b>9</b>	<b>2.700,00</b>	<b>9</b>	<b>1</b>	<b>100,00</b>	<b>1</b>
Departamento de Biologia	8	10	5	1.500,00	5	0	0,00	0	13	3.900,00	13	1	300,00	1	0	0,00	0
Departamento de Bioquímica	2	2	3	900,00	3	0	0,00	0	5	1.500,00	5	0	0,00	0	0	0,00	0
Departamento de Biologia Celular e Genética	9	9	4	1.200,00	4	0	0,00	0	10	3.000,00	10	5	1.500,00	5	1	100,00	1
Departamento de Ciências Morfofisiológicas	5	6	0	0,00	0	0	0,00	0	7	2.100,00	7	3	900,00	3	0	0,00	0
Nupélia			4	1.200,00	4	0	0,00	0	0	0,00	0	0	0,00	0	0	0,00	0
<b>CENTRO DE CIÊNCIAS DA SAÚDE - CCS</b>	<b>91</b>	<b>113</b>	<b>4</b>	<b>1.200,00</b>	<b>4</b>	<b>2</b>	<b>600,00</b>	<b>2</b>	<b>32</b>	<b>9.600,00</b>	<b>32</b>	<b>14</b>	<b>4.200,00</b>	<b>14</b>	<b>25</b>	<b>2.500,00</b>	<b>25</b>
Departamento de Análises Clínicas	24	26	0	0,00	0	1	300,00	1	13	3.900,00	13	3	900,00	3	6	600,00	6
Departamento de Educação Física	10	11	0	0,00	0	0	0,00	0	4	1.200,00	4	5	1.500,00	5	7	700,00	7
Departamento de Enfermagem	21	30	1	300,00	1	0	0,00	0	4	1.200,00	4	2	600,00	2	10	1.000,00	10
Departamento de Farmácia e Farmacologia	17	19	3	900,00	3	1	300,00	1	9	2.700,00	9	4	1.200,00	4	2	200,00	2
Departamento de Odontologia	8	10	0	0,00	0	0	0,00	0	2	600,00	2	0	0,00	0	0	0,00	0
Departamento de Medicina	11	17	0	0,00	0	0	0,00	0	0	0,00	0	0	0,00	0	0	0,00	0
<b>CENTRO DE CIÊNCIAS EXATAS - CCE</b>	<b>29</b>	<b>35</b>	<b>8</b>	<b>2.400,00</b>	<b>8</b>	<b>6</b>	<b>1.800,00</b>	<b>6</b>	<b>38</b>	<b>11.400,00</b>	<b>38</b>	<b>10</b>	<b>3.000,00</b>	<b>10</b>	<b>0</b>	<b>0,00</b>	<b>0</b>
Departamento de Ciências	1	1	0	0,00	0	0	0,00	0	1	300,00	1	0	0,00	0	0	0,00	0
Departamento de Estatística	2	3	0	0,00	0	0	0,00	0	3	900,00	3	0	0,00	0	0	0,00	0
Departamento de Física	9	10	3	900,00	3	1	300,00	1	13	3.900,00	13	3	900,00	3	0	0,00	0
Departamento de Matemática	7	9	0	0,00	0	0	0,00	0	6	1.800,00	6	3	900,00	3	0	0,00	0
Departamento de Química	10	12	5	1.500,00	5	5	1.500,00	5	15	4.500,00	15	4	1.200,00	4	0	0,00	0
<b>CENTRO DE CIÊNC.HUM., LETRAS E ARTES - CCH</b>	<b>157</b>	<b>183</b>	<b>1</b>	<b>300,00</b>	<b>1</b>	<b>0</b>	<b>0,00</b>	<b>0</b>	<b>35</b>	<b>10.500,00</b>	<b>35</b>	<b>15</b>	<b>4.500,00</b>	<b>15</b>	<b>8</b>	<b>800,00</b>	<b>8</b>
Departamento de Ciências Sociais	13	13	0	0,00	0	0	0,00	0	0	0,00	0	0	0,00	0	2	200,00	2
Departamento de Fundamentos da Educação	23	31	0	0,00	0	0	0,00	0	8	2.400,00	8	0	0,00	0	0	0,00	0
Departamento de Geografia	22	23	0	0,00	0	0	0,00	0	5	1.500,00	5	2	600,00	2	0	0,00	0
Departamento de História	25	26	1	300,00	1	0	0,00	0	9	2.700,00	9	3	900,00	3	4	400,00	4
Departamento de Letras	23	26	0	0,00	0	0	0,00	0	6	1.800,00	6	5	1.500,00	5	2	200,00	2
Departamento de Psicologia	15	20	0	0,00	0	0	0,00	0	4	1.200,00	4	3	900,00	3	0	0,00	0
Departamento de Teoria e Prática da Educação	21	29	0	0,00	0	0	0,00	0	3	900,00	3	2	600,00	2	0	0,00	0
Departamento de Música	4	4	0	0,00	0	0	0,00	0	0	0,00	0	0	0,00	0	0	0,00	0
Departamento de Filosofia	11	11	0	0,00	0	0	0,00	0	0	0,00	0	0	0,00	0	0	0,00	0
<b>CENTRO DE CIÊNCIAS SOCIAIS - CSA</b>	<b>28</b>	<b>34</b>	<b>1</b>	<b>300,00</b>	<b>1</b>	<b>0</b>	<b>0,00</b>	<b>0</b>	<b>12</b>	<b>3.600,00</b>	<b>12</b>	<b>3</b>	<b>900,00</b>	<b>3</b>	<b>0</b>	<b>0,00</b>	<b>0</b>
Departamento de Administração	3	3	1	300,00	1	0	0,00	0	2	600,00	2	1	300,00	1	0	0,00	0
Departamento de Ciências Econômicas	5	6	0	0,00	0	0	0,00	0	9	2.700,00	9	1	300,00	1	0	0,00	0
Departamento de Direito Público	11	13	0	0,00	0	0	0,00	0	1	300,00	1	1	300,00	1	0	0,00	0
Departamento de Direito Privado e Processual	7	10	0	0,00	0	0	0,00	0	0	0,00	0	0	0,00	0	0	0,00	0
Departamento de Ciências Contábeis	2	2	0	0,00	0	0	0,00	0	0	0,00	0	0	0,00	0	0	0,00	0

FONTE: PPG/PES

\*projetos de iniciação científica sem bolsa // \*\*bolsistas de projetos orientados por pesquisador produtividade em pesquisa do CNPq - iniciados em 01/08/2007 com término previsto para 31/07/2010

\*\*\* os bolsistas são alunos do Ensino Médio // \*\*\*\* projetos com bolsas // \*\*\*\*\* total do PIC + IC-BALCÃO + PIBITI + PIBIC + IC-JÚNIOR

Nº PR: Número de Projetos; A-PA: Alunos participantes; VA(R\$): Valor em Reais; Nº BO: Número de Bolsistas

**PROJETOS DE INICIAÇÃO CIENTÍFICA EM ANDAMENTO EM DEZEMBRO 2008**

CENTRO/DEPARTAMENTO	PROJETOS COM BOLSAS POR FONTE DE FINANCIAMENTO																
	CNPQ												FUNDAÇÃO ARAUCÁRIA				
	PIC*		IC-BALCÃO**				PIBITI				PIBIC		PIBIC		IC-JÚNIOR ***		
	Nº PR	A-PA	Nº PR	VA(R\$)	Nº BO	Nº PR	V(R\$)	Nº BO	Nº PR	VA(R\$)	Nº BO	Nº PR	VA(R\$)	Nº BO	Nº PR	VA(R\$)	Nº BO
<b>CENTRO DE TECNOLOGIA - CTC</b>	<b>80</b>	<b>117</b>	<b>2</b>	<b>600,00</b>	<b>2</b>	<b>4</b>	<b>1.200,00</b>	<b>4</b>	<b>20</b>	<b>6.000,00</b>	<b>20</b>	<b>6</b>	<b>1.800,00</b>	<b>6</b>	<b>1</b>	<b>100,00</b>	<b>1</b>
Departamento de Engenharia Civil	12	14	0	0,00	0	0	0,00	0	2	600,00	2	1	300,00	1	0	0,00	0
Departamento de Engenharia Química	40	61	2	600,00	2	4	1.200,00	4	15	4.500,00	15	3	900,00	3	1	100,00	1
Departamento de Arquitetura e Urbanismo	13	22	0	0,00	0	0	0,00	0	0	0,00	0	0	0,00	0	0	0,00	0
Departamento de Engenharia Têxtil	0	0	0	0,00	0	0	0,00	0	0	0,00	0	0	0,00	0	0	0,00	0
Departamento de Informática	13	17	0	0,00	0	0	0,00	0	3	900,00	3	2	600,00	2	0	0,00	0
Departamento de Engenharia Mecânica	2	3	0	0,00	0	0	0,00	0	0	0,00	0	0	0,00	0	0	0,00	0
Departamento de Design e Moda	0	0	0	0,00	0	0	0,00	0	0	0,00	0	0	0,00	0	0	0,00	0
<b>TOTAL</b>	<b>474</b>	<b>606</b>	<b>56</b>	<b>16.800,00</b>	<b>56</b>	<b>15</b>	<b>4.500,00</b>	<b>15</b>	<b>212</b>	<b>63.600,00</b>	<b>212</b>	<b>68</b>	<b>20.400,00</b>	<b>68</b>	<b>38</b>	<b>3.800,00</b>	<b>38</b>

FONTE: PPG/PES

\*projetos de iniciação científica sem bolsa // \*\*bolsistas de projetos orientados por pesquisador produtividade em pesquisa do CNPq - iniciados em 01/08/2007 com término previsto para 31/07/2010

\*\*\* os bolsistas são alunos do Ensino Médio // \*\*\*\* projetos com bolsas // \*\*\*\*\* total do PIC + IC-BALCÃO + PIBITI + PIBIC + IC-JÚNIOR

Nº PR: Número de Projetos; A-PA: Alunos participantes; VA(R\$): Valor em Reais; Nº BO: Número de Bolsistas



**PROJETOS DE INICIAÇÃO CIENTÍFICA EM ANDAMENTO EM DEZEMBRO 2008**

CENTRO/DEPARTAMENTO	PROJETOS C/B						TOTAL GERAL ****		TOTAL GERAL *****	
	UEM		TOTAL GERAL ****				TOTAL GERAL *****			
	Nº PR	VA(R\$)	Nº BO	Nº PR	VA(R\$)	Nº BO	Nº PR	VA(R\$)	Nº BO	
<b>CENTRO DE CIÊNCIAS AGRÁRIAS - CCA</b>	<b>10</b>	<b>3.000,00</b>	<b>10</b>	<b>91</b>	<b>26.700,00</b>	<b>91</b>	<b>156</b>	<b>188</b>		
Departamento de Agronomia	4	1.200,00	4	41	11.700,00	41	74	92		
Departamento de Zootecnia	0	0,00	0	44	13.200,00	44	65	72		
Departamento de Engenharia Agrícola	2	600,00	2	2	600,00	2	7	10		
Departamento de Medicina Veterinária	4	1.200,00	4	4	1.200,00	4	10	14		
<b>CENTRO DE CIÊNCIAS BIOLÓGICAS - CCB</b>	<b>9</b>	<b>2.700,00</b>	<b>9</b>	<b>70</b>	<b>20.800,00</b>	<b>70</b>	<b>94</b>	<b>97</b>		
Departamento de Biologia	2	600,00	2	21	6.300,00	21	29	31		
Departamento de Bioquímica	1	300,00	1	9	2.700,00	9	11	11		
Departamento de Biologia Celular e Genética	3	900,00	3	23	6.700,00	23	32	32		
Departamento de Ciências Morfofisiológicas	3	900,00	3	13	3.900,00	13	18	19		
Nupélia	0	0,00	0	4	1.200,00	4	4	4		
<b>CENTRO DE CIÊNCIAS DA SAÚDE - CCS</b>	<b>8</b>	<b>2.400,00</b>	<b>8</b>	<b>85</b>	<b>20.500,00</b>	<b>85</b>	<b>176</b>	<b>198</b>		
Departamento de Análises Clínicas	0	0,00	0	23	5.700,00	23	47	49		
Departamento de Educação Física	0	0,00	0	16	3.400,00	16	26	27		
Departamento de Enfermagem	1	300,00	1	18	3.400,00	18	39	48		
Departamento de Farmácia e Farmacologia	2	600,00	2	21	5.900,00	21	38	40		
Departamento de Odontologia	2	600,00	2	4	1.200,00	4	12	14		
Departamento de Medicina	3	900,00	3	3	900,00	3	14	20		

FONTE: PPG/PES

\*projetos de iniciação científica sem bolsa // \*\*bolsistas de projetos orientados por pesquisador produtividade em pesquisa do CNPq - iniciados em 01/08/2007 com término previsto para 31/07/2010

\*\*\* os bolsistas são alunos do Ensino Médio // \*\*\*\* projetos com bolsas // \*\*\*\*\* total do PIC + IC-BALCÃO + PIBITI + PIBIC + IC-JÚNIOR

PROJETOS C/B: Projetos com bolsas por fonte de financiamento

Nº PR: Número de Projetos; A-PA: Alunos participantes; VA(R\$): Valor em Reais; Nº BO: Número de Bolsistas

**PROJETOS DE INICIAÇÃO CIENTÍFICA EM ANDAMENTO EM DEZEMBRO 2008**

CENTRO/DEPARTAMENTO	PROJETOS C/B						TOTAL GERAL	
	UEM			TOTAL GERAL ****			*****	
	Nº PR	VA(R\$)	Nº BO	Nº PR	VA(R\$)	Nº BO	Nº PR	Nº BO
<b>CENTRO DE CIÊNCIAS EXATAS - CCE</b>	<b>10</b>	<b>3.000,00</b>	<b>10</b>	<b>72</b>	<b>21.600,00</b>	<b>72</b>	<b>101</b>	<b>107</b>
Departamento de Ciências	1	300,00	1	2	600,00	2	3	3
Departamento de Estatística	2	600,00	2	5	1.500,00	5	7	8
Departamento de Física	1	300,00	1	21	6.300,00	21	30	31
Departamento de Matemática	1	300,00	1	10	3.000,00	10	17	19
Departamento de Química	5	1.500,00	5	34	10.200,00	34	44	46
<b>CENTRO DE CIÊNC.HUM., LETRAS E ARTES - CCH</b>	<b>8</b>	<b>2.400,00</b>	<b>8</b>	<b>67</b>	<b>18.500,00</b>	<b>67</b>	<b>224</b>	<b>250</b>
Departamento de Ciências Sociais	2	600,00	2	4	800,00	4	17	17
Departamento de Fundamentos da Educação	1	300,00	1	9	2.700,00	9	32	40
Departamento de Geografia	0	0,00	0	7	2.100,00	7	29	30
Departamento de História	0	0,00	0	17	4.300,00	17	42	43
Departamento de Letras	1	300,00	1	14	3.800,00	14	37	40
Departamento de Psicologia	1	300,00	1	8	2.400,00	8	23	28
Departamento de Teoria e Prática da Educação	0	0,00	0	5	1.500,00	5	26	34
Departamento de Música	1	300,00	1	1	300,00	1	5	5
Departamento de Filosofia	2	600,00	2	2	600,00	2	13	13
<b>CENTRO DE CIÊNCIAS SOCIAIS - CSA</b>	<b>3</b>	<b>900,00</b>	<b>3</b>	<b>19</b>	<b>5.700,00</b>	<b>19</b>	<b>47</b>	<b>53</b>
Departamento de Administração	1	300,00	1	5	1.500,00	5	8	8
Departamento de Ciências Econômicas	0	0,00	0	10	3.000,00	10	15	16
Departamento de Direito Público	0	0,00	0	2	600,00	2	13	15
Departamento de Direito Privado e Processual	0	0,00	0	0	0,00	0	7	10
Departamento de Ciências Contábeis	2	600,00	2	2	600,00	2	4	4
<b>CENTRO DE TECNOLOGIA - CTC</b>	<b>4</b>	<b>1.200,00</b>	<b>4</b>	<b>37</b>	<b>10.900,00</b>	<b>37</b>	<b>117</b>	<b>154</b>
Departamento de Engenharia Civil	1	300,00	1	4	1.200,00	4	16	18
Departamento de Engenharia Química	0	0,00	0	25	7.300,00	25	65	86
Departamento de Arquitetura e Urbanismo	1	300,00	1	1	300,00	1	14	23
Departamento de Engenharia Têxtil	0	0,00	0	0	0,00	0	0	0
Departamento de Informática	1	300,00	1	6	1.800,00	6	19	23
Departamento de Engenharia Mecânica	1	300,00	1	1	300,00	1	3	4
Departamento de Design e Moda	0	0,00	0	0	0,00	0	0	0
<b>TOTAL</b>	<b>52</b>	<b>15.600,00</b>	<b>52</b>	<b>441</b>	<b>124.700,00</b>	<b>441</b>	<b>915</b>	<b>1047</b>

FONTE: PPG/PES

\*projetos de iniciação científica sem bolsa // \*\*bolsistas de projetos orientados por pesquisador produtividade em pesquisa do CNPq - iniciados em 01/08/2007 com término previsto para 31/07/2010

\*\*\* os bolsistas são alunos do Ensino Médio // \*\*\*\* projetos com bolsas // \*\*\*\*\* total do PIC + IC-BALCÃO + PIBITI + PIBIC + IC-JÚNIOR

PROJETOS C/B: Projetos com bolsas por fonte de financiamento

Nº PR: Número de Projetos; A-PA: Alunos participantes; VA(R\$): Valor em Reais; Nº BO: Número de Bolsistas



**PUBLICAÇÕES VIABILIZADAS PELA EDITORA DA UNIVERSIDADE ESTADUAL DE MARINGÁ 2008**

ESPECIFICAÇÃO	QUANTIDADE					
	ATÉ 2003	2004	2005	2006	2007	2008
Livros editados pela EDUEM	87	15	52	13	13	23
Publicações em:						
Revista Acta Scientiarum	1.775	326	210	280	278	325
Série Apontamentos (divulgações de idéias novas)	111	Fora de publicação				
Catálogos de Teses e Dissertações	1.524	Fora de publicação				
Coleção Fundamentum (material didático)	4	7	14	5	5	9
<b>TOTAL</b>	<b>3.501</b>	<b>348</b>	<b>276</b>	<b>298</b>	<b>296</b>	<b>357</b>

FONTE: EDUEM



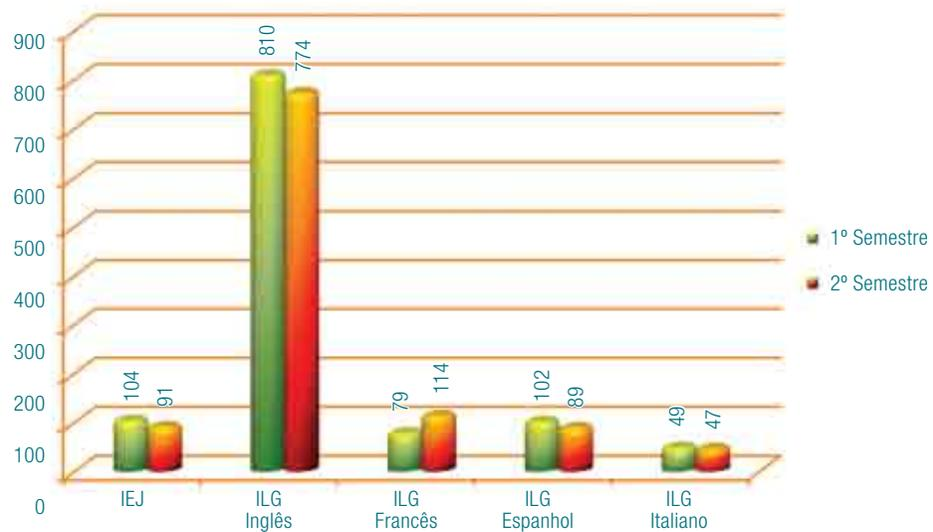
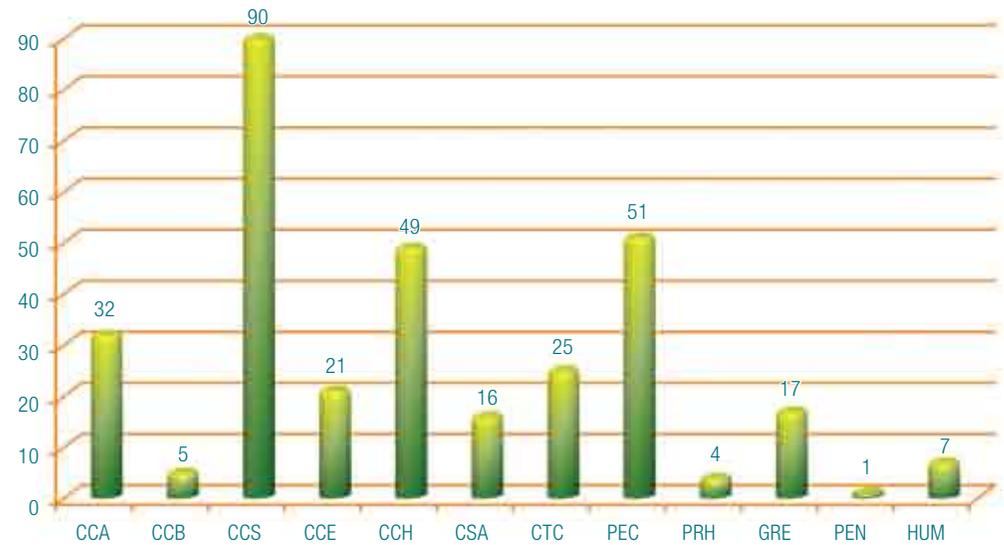
# BASE DE DADOS 2009

AS ATIVIDADES EXTENSIONISTAS E CULTURAIS PROPICIAM A INTEGRAÇÃO ENTRE A COMUNIDADE E A FACE GENEROSA DA UNIVERSIDADE. OS SERVIÇOS OFERECIDOS À COMUNIDADE CUMPREM UM IMPORTANTE PAPEL SOCIAL, O QUE JUSTIFICA A EXISTÊNCIA DAS UNIVERSIDADES.





**GRÁFICO 13 - PROJETOS DE EXTENSÃO CONCLUÍDOS/EM ANDAMENTO POR CENTRO/ÓRGÃO ADMINISTRATIVO 2008**



**GRÁFICO 14 - NÚMERO DE ALUNOS DO INSTITUTO DE ESTUDOS JAPANESES E DO INSTITUTO DE LÍNGUAS 2008**



### ATIVIDADES DESENVOLVIDAS PELO SERVIÇO DE ASSISTÊNCIA JUDICIÁRIA 2008

DISCRIMINAÇÃO	QTD
Total de atendimentos no ano (triagens, nomeações e retornos)	<b>6.320</b>
Total de pessoas dispensadas*	<b>134</b>
Ações cíveis ajuizadas	<b>999</b>
Pedidos de liberdade ou benefícios na área criminal	<b>345</b>
Audiências cíveis	<b>466</b>
Audiências criminais	<b>1.180</b>
Atuações em plenário (Júri)	<b>6</b>
Casos concluídos Cível	<b>1.412</b>
Casos concluídos Criminal	<b>769</b>
Processos em andamento Cível	<b>1.074</b>
Processos em andamento (Varas Criminais, de Execuções Penais e da Infância e Juventude)	<b>610</b>
Manifestações diversas Cível	<b>2.822</b>
Manifestações diversas Criminal	<b>2.354</b>
Serviços prestados gratuitamente pelos Tabelionatos	<b>148</b>

FONTE: CSA/EAD/SAJ

\* Por não se adequarem às condições de carência.



### COORDENADORIA DE SERVIÇOS E DESENVOLVIMENTO REGIONAL 2008

ESPECIFICAÇÃO	QTD
Projetos de Desenvolvimento Regional	144

FONTE: PEC/CSD



### CURSO DE TREINAMENTO PARA PROFESSORES DE ENSINO INFANTIL, FUNDAMENTAL, MÉDIO E EDUCAÇÃO ESPECIAL 2004 A 2008

ESPECIFICAÇÃO	2004	2005	2006	2007	2008
Número de cursos	2	3	2	17	31
Carga horária total	141	166	130	974	1.566
Número de participantes	29	94	27	878	1.105

FONTE: PEC/CAE



### ATIVIDADES EXTERNAS (CURSOS, EVENTOS E AÇÕES ITINERANTES) REALIZADAS PELO MUSEU DINÂMICO INTERDISCIPLINAR 2008

ATIVIDADE	Nº BEN
Eventos promovidos pelo Museu	139.239
Assessorias a mostras de ciências, eventos e estágios	24.427
Assessorias para entidades com empréstimo de materiais	13.885
Mini-cursos para monitores, professores e comunidade leiga	990
<b>TOTAL</b>	<b>178.541</b>

FONTE: MUDI

Nº BEN: Número de beneficiários

### ATENDIMENTOS OFERECIDOS PELO MUSEU DINÂMICO INTERDISCIPLINAR 2008

PÚBLICO	QTD
Alunos do ensino infantil, fundamental, médio e superior	17.994
Professores do ensino infantil, fundamental, médio e superior	1.095
Comunidade em geral	1.700
<b>TOTAL</b>	<b>20.789</b>

FONTE: MUDI



### EVENTOS DE CAPACITAÇÃO REALIZADOS EM PARCERIAS PARA PROFESSORES DE ENSINO INFANTIL, FUNDAMENTAL, MÉDIO E EDUCAÇÃO ESPECIAL 2004 A 2008

ESPECIFICAÇÃO	2004	2005	2006	2007	2008
Número de eventos	15	12	7	6	1
Carga horária total	791	119	411	486	16
Número de participantes	854	4.833	33.341	45.406	94

FONTE: PEC/CAE

NOTA: Eventos realizados em parcerias com outros órgãos internos e outras instituições.

## CURSOS DE EXTENSÃO OFERECIDOS PELA DIRETORIA DE CULTURA 2008

CURSO	INTEGRANTES			
	NT	NA	NP	H/A
Desenho artístico, imagem e criação – fundamentos da linguagem visual	2	25	1	90
Reflexão e prática artísticas (soluções visuais da estrutura e da forma)	2	24	1	90
Dança de salão iniciante	1	23	2	40
Dança de salão I	1	9	2	40
Danças folclóricas e populares: aprendo para ensinar, Grupo Fogaça II	1	14	1	360
Batendo os pés no chão	1	0	1	
Sapateado iniciante nível 1 e 2	1	15	1	30
Estique-se, alongue-se, transpire	1	9	1	30
Ballet iniciante	1	3	1	30
Ballet contemporâneo	1	6	2	30
Jazz infantil módulo 1/2008		0		
Jazz intermediário módulo 1/2008		0		
Jazz intermediário módulo 2/2008	1	6	1	30
Cerâmica avançado 2008	1	5	1	90
Cerâmica e Ikebana – um estudo em harmonia	1	6	1	45
Cerâmica iniciante 2008	2	15	1	90
Oficina de preparação de atores	1	33	5	60
Oficina de expressão corporal	1	32	5	16
Orientação para prof. de dança ao nível preparatório	1	5	1	24
Oficina preparatória para Clowns no Hospital	1	39	1	32
Oficina prática para fazer teatro na Escola	1	19	2	32
Oficina de toque de castanholas	1	19	1	9
Dança contemporânea p/ o projeto oficina de dança	1	9	1	108
A arte do musical no cinema – módulo 1		0		
Sapateado iniciante nível 1 e 2 – etapa 2		0		
Estique-se, alongue-se e transpire – programa 2	1	10	1	26
Ballet iniciante – básico 1 – etapa 2		0		
O sistema Laban e o movimento expressivo		0		
Introdução à Arte da Ikebana		0		
Jazz intermediário módulo III – 2008	1	8	1	32
Ballet contemporâneo módulo 1 – 2008		0		
Ballet contemporâneo módulo 2 – 2008	1	9	2	34
Modos de fazer arte dos séculos XX e XXI; instalações e interferências	1	17	1	8
Beleza e feiúra: suas representações e variações na arte ocidental	1	15	1	8
Apresentando obras visuais: experienciando a prática da montagem de exposição de obras plásticas	1	12	1	8
O olhar, a representação e a tecnologia	1	9	1	8
A botânica e sua relação com o belo	1	5	1	16
Expressão corporal: quem conta um conto não faz de conta...	1	0		
Criança bela natureza		0		
Fotografia básica: técnica, composição e estética	1	19	1	16
Tecelagem básico 2008	1	5	1	16
Fotografia básica: técnica, composição e estética – Turma 05	1	20	1	16
<b>TOTAL</b>	<b>36</b>	<b>445</b>	<b>45</b>	<b>1.464</b>

FONTE: PEC/DCU

NT: Número de turmas; NA: Número de alunos; NP: Número de professores; H/A: Hora/Aula, carga horária total anual, por turma

## ATIVIDADES ARTÍSTICAS E CULTURAIS 2008

DISCRIMINAÇÃO	INTEGRANTES					
	NA	PÚB	DOC	DIS	TÉC	COM
Área de artes cênicas*	80	35.000	10	70	5	30
Área de artes musicais*	4	650	0	0	0	92
Coral	36	3.500	1	8	5	11
Teatro Universitário - TUM	15	2.000	1	3	1	10
Dança folclórica - Fogaça	56	35.000	2	7	2	16
Sapateado	21	3.000	0	4	1	1
Grupo de Artes Plásticas - APIS (mostras e exposições)	4	5.000	0	1	1	2
Oficina de dança	40	20.000	0	1	1	26
Grupo de artes industriais - Terra	4	3.000	0	1	1	15
Projeto Cantos e Encantos	60	1.800	1	2	1	3
Núcleo de teatro de bonecos	2	320	0	1	1	4
<b>TOTAL</b>	<b>322</b>	<b>109.270</b>	<b>15</b>	<b>98</b>	<b>19</b>	<b>210</b>

FONTE: PEC/DCU

\* São grupos externos à Diretoria de Cultura, embora realizem apresentações na Universidade, com apoio desta diretoria.

NA: Número de apresentações; PÚB: Público; DOC: Docentes; DIS: Discentes; TÉC: Técnicos; COM: Comunidade



## REALIZAÇÃO DE CURSOS E EVENTOS 2008

CURSO/EVENTO	Nº	DOC	DIS	TÉC	OUT	PART
Seminário	39	132	148	59	155	29.585
Curso	245	257	245	189	260	3.845
Palestra	36	87	131	75	46	4.208
Mini Curso	6	6	1	14	5	173
Exposição	8	8	15	17	8	22.599
Conferência	5	1	53	0	8	61
Work Shop	7	3	3	2	7	51
Jornada	4	42	156	3	55	726
Semana	35	132	265	80	68	2.313
Oficina	7	3	38	3	12	64
Fórum	5	24	9	14	4	371
Congresso	7	38	213	27	44	893
Encontro	19	63	160	63	44	2.537
Debate	3	7	2	8	5	87
Simpósio	18	32	52	48	93	1.220
Ciclo de Estudos	1	2	12	1	0	47
Mostra	15	14	164	11	27	3.162
Concurso	2	4	8	1	15	879
Festival	2	25	600	70	200	0
Recital	6	8	12	3	0	866
Outros	1	7	16	3	6	289
<b>Total</b>	<b>471</b>	<b>895</b>	<b>2.303</b>	<b>691</b>	<b>1.062</b>	<b>73.976</b>

FONTE: PEC/DEX

DOC: Docentes; DIS: Discentes; TÉC: Técnicos; OUT: Outros; PART: Participantes



## REALIZAÇÃO DE CURSOS E EVENTOS 2008

CURSO/EVENTO	Nº	DOC	DIS	TÉC	PARTICIPANTES	
					COM. EXT	BEN
Simpósio	18	32	52	48	93	1.220
Curso de Extensão	245	257	245	189	260	3.845
Encontro	19	63	160	63	44	2.537
Palestra	36	87	131	75	46	4.208
Semana Acadêmica	35	132	265	80	68	2.313
<b>SUBTOTAL</b>	<b>353</b>	<b>571</b>	<b>853</b>	<b>455</b>	<b>511</b>	<b>14.123</b>

### OUTROS EVENTOS:

Jornada	4	42	156	3	55	726
Seminário	39	132	148	59	155	29.585
Exposição	8	8	15	17	8	22.599
Ciclo de Debates	3	7	2	8	5	87
Work Shop	7	3	3	2	7	51
Mostra de Artes	15	14	164	11	27	3.162
Minicurso	6	6	1	14	5	173
Oficina	7	3	38	3	12	64
Fórum	5	24	9	14	4	371
Conferência	5	1	53	0	8	61

FONTE: PEC/DEX

DOC: Docentes; DIS: Discentes; TÉC: Técnicos; COM.EXT: Comunidade Externa; BEN: Beneficiários





## PROJETOS DE EXTENSÃO 2008

CENTRO/DEPARTAMENTO	CONCLUÍDOS					EM ANDAMENTO					
	ATÉ 1990	1991 A 2000		2001 A 2008		PARTICIPANTES					
					2007	2008	NºPJ	DOC	DIS	TÉC	C-EX
<b>CENTRO DE CIÊNCIAS AGRÁRIAS - CCA</b>	8	17	4		1	31	38	253	7	36	1.264
Departamento de Agronomia	5	15	2	0	1	22	32	243	6	36	843
Departamento de Zootecnia	3	2	2	0		6	6	10	1	0	421
Departamento de Medicina Veterinária						1					
Departamento de Engenharia Agrícola						2					
<b>CENTRO DE CIÊNCIAS BIOLÓGICAS - CCB</b>	1	7	10		0	5	14	24	10	0	968
Departamento de Biologia Celular e Genética		1	7			1	2	6	0	0	68
Departamento de Biologia	1	2	2			2	6	6	5	0	750
Departamento de Bioquímica			1								
Departamento de Ciências Morfofisiológicas		4				2	6	12	5	0	150
<b>CENTRO DE CIÊNCIAS DA SAÚDE - CCS</b>	29	43	34		8	82	229	689	109	74	515.676
Departamento de Análises Clínicas	2	18	9	1	3	18	51	90	27	0	12.044
Departamento de Educação Física	3	2	6			14	28	243	11	32	157.074
Departamento de Enfermagem	22	16	12		3	20	53	140	14	20	9.701
Departamento de Farmácia e Farmacologia	2	2	2	1		7	22	57	22	0	331.592
Departamento de Medicina		2	5			7	10	60	0	0	648
Departamento de Odontologia		3			2	16	65	99	35	22	4.617
<b>CENTRO DE CIÊNCIAS EXATAS - CCE</b>	4	13	10		2	19	43	123	3	7	117.593
Departamento de Estatística		6	1			1					
Departamento de Física		1	2			3	8	42	2	0	120
Departamento de Matemática	3	4	6	1		4	14	32	0	4	113.331
Departamento de Química	1	2	1			7	10	19	0	3	3.230
Departamento de Ciências				1	2	4	11	30	1	0	912
<b>CENTRO DE CIÊNC. HUM., LETRAS E ARTES - CCH</b>	10	52	26		1	48	100	352	17	23	104.531
Centro de Ciências Humanas, Letras e Artes/ Direção		1	1			5					
Departamento de Ciências Sociais	1	6				4	3	16	1	1	417
Departamento de Geografia		1				4	4	4	1	0	40.000
Departamento de História	1	8	5			4	6	6	0	5	2.752
Departamento de Letras	2	3	1	1	1	8	33	42	2	1	2.393
Departamento de Psicologia	4	15	8			14	22	84	8	4	57.867
Departamento de Fundamentos da Educação	2	6	6	1		1					
Departamento de Teoria e Prática da Educação		12	5			3	22	168	1	12	601
Departamento de Música						3	8	10	3	0	373
Departamento de Filosofia						1					
PROPÆ						1	2	22	1	0	128
<b>CENTRO DE CIÊNCIAS SOCIAIS APLICADAS - CSA</b>		17	2		0	16	56	240	8	7	27.480
Departamento de Administração		3	1			1	1	5	0	0	4.000
Departamento de Ciências Contábeis		1				6	38	52	2	4	22.359
Departamento de Economia		2				4	7	60	6	0	206
Departamento de Direito Público		3	1			3	1	4	0	2	218
Departamento de Direito Privado e Processual		8				2	9	119	0	1	697

FORNE: PEC/DEX

NºPJ: Número de projetos; DOC: Docentes; DIS: Discentes; TÉC: Técnicos; C.EX: Comunidade Externa; BEN: Beneficiários

Observação: Alguns departamentos constam projetos mas não apresentaram relatório por serem novos, ou seja, abertos em 2008 ainda não tem resultados.



## PROJETOS DE EXTENSÃO 2008

CENTRO/DEPARTAMENTO	CONCLUÍDOS					EM ANDAMENTO						BEN
	ATÉ 1990	1991 A		2007	2008	PARTICIPANTES						
		2000	2006			NºPJ	DOC	DIS	TÉC	C-EX		
CENTRO DE TECNOLOGIA - CTC	1	10	6		2	23	36	65	8	5	5.275	
Centro de Tecnologia/Direção			1									
Departamento de Engenharia Civil		2	2	1		3	5	9	1	2	6	
Departamento de Engenharia Química		1	1			7	8	10	6	0	120	
Departamento de Informática	1	7	1			4	10	19	0	3	3.230	
Departamento de Design e Moda						4	4	23	0	0	164	
Departamento de Engenharia Têxtil					1	1	5	1	1	0	764	
Departamento de Arquitetura e Urbanismo			1	1	1	4	4	3	0	0	991	
PRÓ-REITORIA DE EXTENSÃO E CULTURA - PEC	5	12	9	1	1	50	104	222	63	30	708.239	
Pró-Reitoria de Extensão e Cultura		1				1						
Programa Museu Dinâmico - PROMUD			2			30	97	170	43	4	400.626	
Diretoria de Cultura	1		3			8	1	15	4	23	54.526	
Diretoria de Extensão		1				1						
Prog. Mult. de Est., Pesq. e Def. da Criança e Adolescente			1			1						
Coord. Ap. Ens. Inf., Fund., Médio e Educação Especial		2				1						
Centro Interdisciplinar de Ciências	2	1										
Instituto de Estudos Japoneses		7	1									
Instituto de Línguas			1	1		1	0	5	4	1	33	
Pró-Egresso	2		1		1	2	4	29	4	0	2.500	
Escritório de Aplicação do Curso de Direito												
Coral Universitário												
Escola de Música						2	2	3	8	2	250.554	
Museu da Bacia						3						
PRÓ-REITORIA DE REC. HUMANOS E ASSUNTOS COMUNITÁRIO - PRH			1		1	3	5	5	18	1	543	
Diretoria de Assuntos Comunitários			1		1	3	5	5	18	1	543	
PRÓ-REITORIA DE ENSINO - PEN						1						
GABINETE DA REITORIA – GRE					0	17	12	9	5	5	343	
HOSPITAL UNIVERSITÁRIO REGIONAL DE MARINGÁ – HUM					0	7	9	14	18	0	5.470	
Superintendência												
<b>TOTAL</b>	<b>58</b>	<b>171</b>	<b>102</b>	<b>9</b>	<b>16</b>	<b>302</b>	<b>646</b>	<b>1.996</b>	<b>266</b>	<b>188</b>	<b>1.487.382</b>	

FONTE: PEC/DEX

NºPJ: Número de projetos; DOC: Docentes; DIS: Discentes; TÉC: Técnicos; C.EX: Comunidade Externa; BEN: Beneficiários

Observação: Alguns departamentos constam projetos mas não apresentaram relatório por serem novos, ou seja, abertos em 2008 ainda não tem resultados.



## PROJETOS DE EXTENSÃO CONCLUÍDOS E EM ANDAMENTO, POR CENTRO/ÓRGÃOS ADMINISTRATIVOS 2008

CENTRO/UNIDADE	CONCL		EM ANDAM		TOTAL	
	2008*	%	2009	%	08+09	%
Centro de Ciências Agrárias - CCA	1	6,25	31	10,26	32	10,1
Centro de Ciência Biológicas - CCB	0	0,00	5	1,66	5	1,6
Centro de Ciências da Saúde - CCS	8	50,00	82	27,15	90	28,3
Centro de Ciências Exatas - CCE	2	12,50	19	6,29	21	6,6
Centro de Ciências Humanas, Letras e Artes - CCH	1	6,25	48	15,89	49	15,4
Centro de Ciências Sociais Aplicadas - CSA	0	0,00	16	5,30	16	5,0
Centro de Tecnologia - CTC	2	12,50	23	7,62	25	7,9
Pró-Reitoria de Extensão e Cultura - PEC	1	6,25	50	16,56	51	16,0
Pró-Reitoria de Recursos Humanos e Assuntos Comunitários - PRH	1	6,25	3	0,99	4	1,3
Gabinete da Reitoria - GRE	0	0,00	17	5,63	17	5,3
Pró-Reitoria de Ensino - PEN	0	0,00	1	0,33	1	0,3
Hospital Universitário Regional de Maringá - HUM	0	0,00	7	2,32	7	2,2
<b>TOTAL</b>	<b>16</b>	<b>100,00</b>	<b>302</b>	<b>100,00</b>	<b>318</b>	<b>100</b>

FONTE: PEC/DEX

\*Projetos concluídos no decorrer do ano de 2008.

CONCL: Concluídos; EM ANDAM: Em andamento; 08+09: Total de todos os projetos iniciados em 2008



**ATIVIDADES DO LABORATÓRIO DE FARMACOGNOSIA - DFF - PROJETO DE PRESTAÇÃO DE SERVIÇOS: ANÁLISES FÍSICO-QUÍMICAS DE DROGAS VEGETAIS, FITOTERÁPICOS E PRODUTOS APÍCOLAS 2008**

DISCRIMINAÇÃO	Nº ANÁLISES
Análises (botânicas, pureza, físico-químicas, qualitativas e quantitativas)	100
Análises de mel	100

Fonte DFF

**ATIVIDADES DO LABORATÓRIO DE QUÍMICA FARMACÊUTICA E SÍNTESE - DFF - PROJETO DE PRESTAÇÃO DE SERVIÇOS: ANÁLISES FÍSICO-QUÍMICAS DE MEDICAMENTOS E PRODUTOS CORRELATOS 2008**

DISCRIMINAÇÃO	Nº ANÁLISES
Controle de Qualidade de matérias-primas, produtos acabados, água clorada e água purificada para farmácias de manipulação e homeopáticas, hospitais, indústrias farmacêuticas e comunidade em geral.	1.200

Fonte: DFF

**ESTAÇÃO CLIMATOLÓGICA PRINCIPAL DE MARINGÁ 2008**

DISCRIMINAÇÃO	QTD
Observações meteorológicas (17 por dia)	6.205
Repasse, via telefone, três vezes ao dia de boletins sinópticos para o 8º Distrito do Instituto Nacional de meteorologia - INMET	1.095
Planilha de dados meteorológicos	85
Cadernetas contendo dados meteorológicos diários	12
Planilha de marcha horária(temperatura, umidade e pressão atmosférica)	12
Planilha de marcha horária(ventos)	12
Planilha de insolação	12
Ficha evaporimétrica para a SUDERHSA	12
Confecções de mapas de observações meteorológicas	12
Planilha de dados meteorológicos diários(1010 A)	12
Resumo das observações meteorológicas mensal	1
Resumo anual de dados meteorológicos(ECPM 7)	
<b>Total</b>	<b>7.470</b>
<b>ATENDIMENTO:</b>	
Escolas de Ensino Fundamental e Médio	11
Alunos do Ensino Fundamental e Médio	363
visitas guiadas para alunos de graduação	11
Alunos de graduação	303
número de alunos atendidos na pesquisa	61
laudos técnicos meteorológicos expedidos	52
<b>ESTAGIÁRIOS:</b>	
Disciplina de Climatologia Agrícola (Curso de Agronomia - 10 h/a)	85
Da própria Estação (360 h/a)	0
<b>Boletins meteorológicos</b>	

FORNTE: CCH/DGE/ECM - INMET (Instituto Nacional de Meteorologia)



**FORNECIMENTO DE DADOS METEOROLÓGICOS, VIA TELEFONE 2008**

ESTABELECIMENTO	QTD
Secretaria de Estado da Agricultura e do Abastecimento - SEAB - Maringá	365
Clínica do Pulmão	256
Corretora J. L. de café	194
<b>TOTAL</b>	<b>815</b>

FORNTE: CCH/DGE/ECM - INMET (Instituto Nacional de Meteorologia)

**FORNECIMENTO DA PREVISÃO DO TEMPO (INMET) REPASSADA À COMUNIDADE PELA ESTAÇÃO VIA TELEFONE 2008**

DISCRIMINAÇÃO:	QTD
TV TIBAGI	200
RÁDIO UNIVERSITÁRIA	230
RÁDIO CULTURA	594
RÁDIO CBN	280
COMUNIDADE GERAL	4.522

FORNTE: CCH/DGE/ECM - INMET (Instituto Nacional de Meteorologia)

### DADOS METEOROLÓGICOS - PERÍODO DE OBSERVAÇÃO 2008

MESES	T-MC (°C)	UR(%)	PP (mm)	TI (H)	VENTOS	
					DI	VE (m/s)
Janeiro	24,1	77	117,5	181,3	E, C	1,2
Fevereiro	25,5	77	134,6	213,2	NE, C	0,9
Março	23,9	70	126,6	250	C, NE	0,8
Abril	22,2	74	172,2	215,4	C, NE	1,0
Mai	18,9	70	81,5	211	C, SW	1,0
Junho	17,5	76	46,3	177,3	NE, SW	1,0
Julho	20,4	59	7,9	246,3	NE, E	1,2
Agosto	20,8	63	219,8	229,6	NE, C	1,2
Setembro	20,2	59	78,8	246,3	SE, SW	1,3
Outubro	23,8	68	112,4	191,9	NE, E	1,3
Novembro	24,1	66	182,7	248	C, NE	0,9
Dezembro	25,5	61	85,8	183,4	NE, C	1,0
Média	22,2	68,3			C, NE	1,1
<b>Total anual</b>			<b>1.366,1</b>	<b>2.593,7</b>		

FONTE: ECM

T-MC: Temperatura Média Compensada; UR: Umidade Relativa; PP: Precipitação Pluvial; TI: Total de Insolação; DI: Direção; VE: Velocidade; E: Leste; NE: Nordeste; SW: Sudoeste

Obs.: 1. Dados e nomenclatura trabalhados segundo padrões internacionais.

Obs.: 2. Os dados de precipitação e insolação são somas.

### INSTITUTO DE ESTUDOS JAPONESES - 1º SEMESTRE 2008

DISCRIMINAÇÃO	QTD
Professores	6
Turmas	15
Alunos	104
Carga horária total (semestral)	900

FONTE: PEC/EJ

### INSTITUTO DE ESTUDOS JAPONESES - 2º SEMESTRE 2008

DISCRIMINAÇÃO	QTD
Professores	6
Turmas	16
Alunos	91
Carga horária total (semestral)	960

FONTE: PEC/EJ

### ATIVIDADES DA UNIDADE DE PRODUÇÃO DE MEDICAMENTOS - LABORATÓRIO DE ENSINO, PESQUISA E EXTENSÃO EM MEDICAMENTOS E COSMÉTICOS 2008

DISCRIMINAÇÃO	UN-M	QTD
PRODUÇÃO DE MEDICAMENTOS		
LEPEMC Captopril 25 mg	COM	5.214.500
CONTROLE DE QUALIDADE		
Análise para controle físicoquímico de produto acabado	UN	55
Análise para controle de matéria-prima	UN	41
Análise para controle de material de acondicionamento e embalagem	UN	5

FONTE: CCS/UPM-LEPEMC

OBS: As análises realizadas pelo Controle de Qualidade foram em função da produção de medicamento.

COM = Comprimido

### INSTITUTO DE LÍNGUAS - 1º SEMESTRE 2008

CURSO	NºTU	NºAL	NºPR	CH-T
Língua Inglesa	63	810	21	4.158
Língua Francesa	7	79	2	462
Língua Espanhola	9	102	3	594
Língua Alemã	0	0	0	0
Língua Italiana	4	49	1	264
<b>TOTAL</b>	<b>83</b>	<b>1.040</b>	<b>27</b>	<b>5.478</b>

FONTE:PEC/ILG

NºTU: Número de turmas; NºAL: Número de alunos; NºPR: Número de professores; CH-T: Carga horária total

### INSTITUTO DE LÍNGUAS - 2º SEMESTRE 2008

CURSO	NºTU	NºAL	NºPR	CH-T
Língua Inglesa	61	774	21	4.026
Língua Francesa	8	114	2	528
Língua Espanhola	9	89	3	594
Língua Alemã	0	0	0	0
Língua Italiana	4	47	1	264
<b>TOTAL</b>	<b>82</b>	<b>1.024</b>	<b>27</b>	<b>5.412</b>

FONTE:PEC/ILG

NºTU: Número de turmas; NºAL: Número de alunos; NºPR: Número de professores; CH-T: Carga horária total

### MUSEU DA BACIA DO PARANÁ 2008

DISCRIMINAÇÃO	QTD
Acervo	5.049
Atendimento a visitantes	4.046
Atendimento a visitas coletivas	71
Dias de funcionamento	210
Assessoria a feiras de ciências - alunos	0
Assessoria a pesquisas	76
Exposições	12
Assessoria a cursos de pós-graduação - alunos	76

FONTE: PEC/MBP

### ATIVIDADES DO NÚCLEO DE PSICOLOGIA APLICADA 2008

ATENDIMENTO	QTD
Convênio UEM/DETRAN	
Exames de Sanidade Física e Mental	64.104
Exames de Sanidade Física e Mental - Ausentes	1.546
Exames Psicotécnicos	19.518
Exames Psicotécnicos - Ausentes	657
Exames Psicopedagógicos	54
Exames Psicotécnicos - EAR	671
Exames Psicotécnicos - EAR - Ausentes	38
Reabilitações	153
Orientação Vocacional	0
<b>TOTAL</b>	<b>86.741</b>

FONTE: PEC/NPA



## ATIVIDADES DO PRÓ-EGRESSO 2008

DISCRIMINAÇÃO	QTD
<b>PSICOLOGIA</b>	
Atendimento e acompanhamento de beneficiários e prestadores de serviço	998
Encaminhamento/atendimento psicológico à família	341
Encaminhamento/atendimento psicológico	367
Encaminhamento de beneficiários para pena de prestação de serviço	433
Parecer psicológico	27
Supervisão	150
Triagens	533
Visitas domiciliares	31
Grupo de estudos	30
<b>SERVIÇO SOCIAL</b>	
Visitas domiciliares	150
Pareceres sócio-econômicos	84
Acompanhamento social de prestadores de serviços	221
Grupo de estudos	30
Entrevistas com beneficiários	403
Triagens	463
<b>DIREITO</b>	
Benefícios requeridos:	
Indulto	25
Comutação de pena	33
Mudança de apresentação	111
Mudança de local	87
Atendimentos jurídicos efetuados	987
<b>TOTAL</b>	<b>5.504</b>

FONTE: PEC/PRÓ-EGRESSO (Programa de Assistência ao Egresso e ao Apenado)  
QTD: Quantidade



O COMPLEXO DE SAÚDE DA UEM É FORMADO PELO HOSPITAL UNIVERSITÁRIO (HUM), LABORATÓRIO DE ENSINO E PESQUISA EM ANÁLISES CLÍNICAS (LEPAC), HEMOCENTRO, CLÍNICA ODONTOLÓGICA E UNIDADE DE PSICOLOGIA APLICADA (UPA).

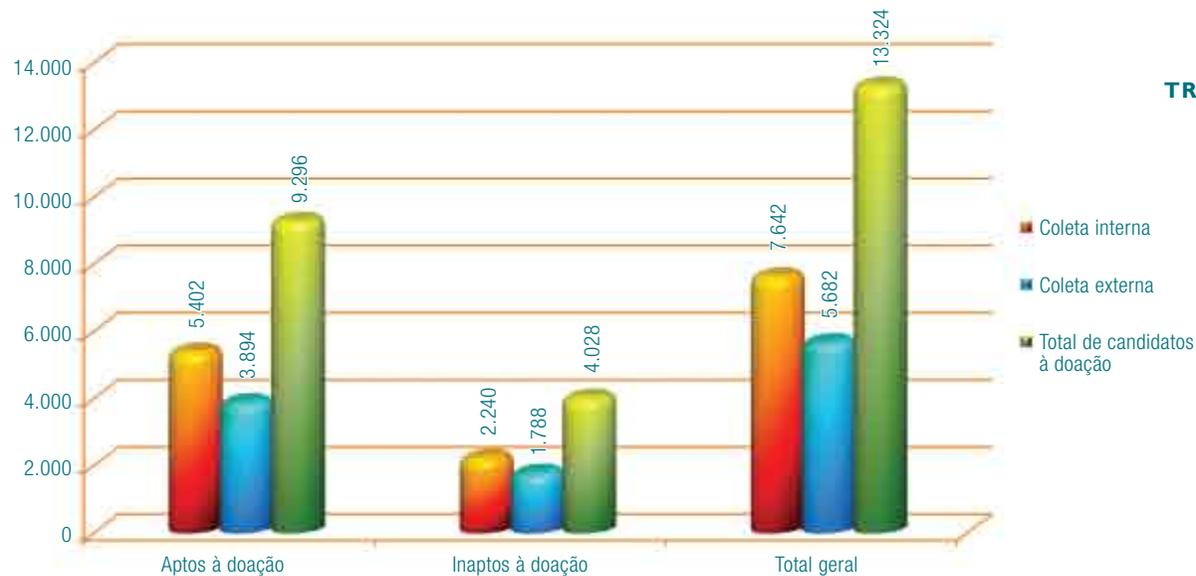
HA 20 ANOS FOI CRIADO O CURSO DE MEDICINA JUNTAMENTE COM O HOSPITAL UNIVERSITÁRIO. O HUM, ALÉM DE SER O SUPORTE PARA AS ÁREAS DE SAÚDE DA UEM, SERVE DE CAMPO DE ESTÁGIO PARA OUTROS CURSOS FORA DA UEM. O HOSPITAL, AO LONGO DESSES 20 ANOS, TORNOU-SE O PORTO SEGURO PARA UMA POPULAÇÃO DE MAIS DE 1 MILHÃO DE HABITANTES. GENTE SOFRIDA E CARENTE ATENDIDA COM O RESPEITO QUE MERECE, COM A DEDICAÇÃO E HUMANIDADE DOS FUNCIONÁRIOS.

A CLÍNICA ODONTOLÓGICA, ALÉM DE APOIAR O CURSO DE ODONTOLOGIA, OFERECE A POPULAÇÃO, PREFERENCIALMENTE CARENTE, VAGAS PARA ATENDIMENTO ODONTOLÓGICO EM DIVERSAS ESPECIALIDADES E CONTA TAMBÉM COM SERVIÇO DE ATENDIMENTO A PACIENTES COM DOR. A PARTIR DE 2005, A CLÍNICA ODONTOLÓGICA PASSA A INTEGRAR O PROGRAMA BRASIL SORRIDENTE, TORNANDO-SE UM CENTRO DE ESPECIALIDADES ODONTOLÓGICAS.

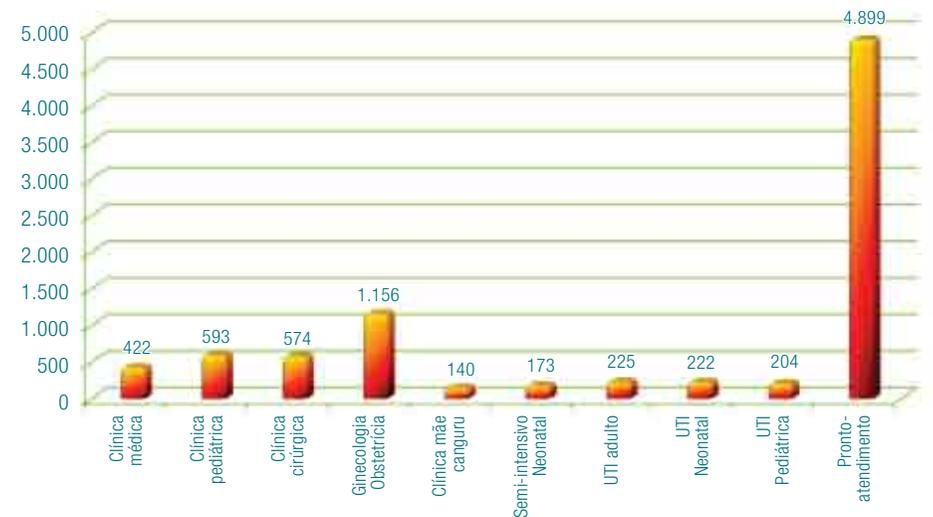
A UPA FOI CRIADA EM 1984 PARA VIABILIZAR A PRÁTICA DE ESTÁGIO SUPERVISIONADO DO CURSO DE PSICOLOGIA. ATUALMENTE ATUA EM TRÊS ÁREAS: PSICOLOGIA CLÍNICA, DO TRABALHO E ESCOLAR.







### GRÁFICO 17 - HOSPITAL UNIVERSITÁRIO REGIONAL DE MARINGÁ - INTERNAÇÕES EFETUADAS 2008



### GRÁFICO 16 - HOSPITAL UNIVERSITÁRIO REGIONAL DE MARINGÁ - PARTOS 2008





<b>HEMOCENTRO 2008</b>	
DISCRIMINAÇÃO	QTD
<b>Total de candidatos à doação</b>	<b>13.324</b>
- Coleta interna	7.642
- Coleta externa	5.682
<b>Total de coleta interna</b>	<b>7.642</b>
- Doadores aptos	5.402
- Doadores inaptos	2.240
<b>Total de coleta externa</b>	<b>5.682</b>
- Doadores aptos	3.894
- Doadores inaptos	1.788
<b>Total de bolsas</b>	<b>8.469</b>
- Bolsas fracionadas	8.469
- Hemocomponentes incinerados*	11.156
<b>Total de pacientes atendidos no ambulatório</b>	<b>3.319</b>
- Pacientes sorológicos (doador de retorno)	951
- Pacientes hematológicos	2.368
<b>Total hemocomponentes transfundidos</b>	<b>6.664</b>
- Hemocomponentes transfundidos no Hemocentro	297
- Hemocomponentes transfundidos - HUM	3.885
- Hemocomponentes transfundidos - Santa Casa	44
- Hemocomponentes transfundidos - outros hospitais	2.045
- Hemocomponentes transfundidos - Agência Transfusional de Mandaguari	0
- Hemocomponentes transfundidos - Agência Transfusional de Astorga	38
- Hemocomponentes transfundidos - Agência Transfusional de Colorado	355
<b>Doadores de medula óssea cadastrados</b>	<b>4.675</b>
<b>Total de transfusões</b>	<b>6.271</b>
- Transfusões para pacientes SUS	6.167
- Transfusões para pacientes particulares/convênios	104
Total de hemocomponentes recebidos da rede	190
Total de hemocomponentes recebidos de outros serviços	7
Total de hemocomponentes cedidos à rede	2.818
<b>OUTRAS ATIVIDADES</b>	
- Entrevistas a rádios, televisões e jornais	41
- Palestras na comunidade sobre doação de sangue - empresas e escolas**	9
- Semanas de sensibilização - empresas e cooperativas (público abordado)	0
- Correspondências aos doadores - cartões e convites para doadores	75.784
- Número de saídas para coletas externas de Sangue e Medula Óssea.	83

Fonte: HUM/DHE

\* Hemocomponentes incinerados, compreende:

Concentrado de hemácias, plaquetas, plasma comum, plasma congelado e sangue total

\*\* Público abordado: 1096 (inclusive semana de sensibilização)

<b>HEMOCENTRO 2008</b>	
DISCRIMINAÇÃO	QTD
Total de candidatos à doação	13.324
Total de Bolsas Coletadas	8.469
*Transfusões/Cedidos	9.444

Fonte: Hemocentro Regional de Maringá

\* A quantidade de transfusões e cedidas compreende: Concentrado de Hemácias, Concentrado de Plaquetas, Plasma Congelado

<b>CLÍNICA ODONTOLÓGICA 2008</b>	
DISCRIMINAÇÃO	QTD
Pessoas atendidas	10.020
Procedimentos realizados	27.440

Fonte: CCS/COD



<b>ESTATÍSTICA DE INTERNAMENTO HOSPITALAR - HUM 2008</b>	
ATIVIDADE	MÉDIA ANUAL
Taxa de Mortalidade Hospitalar Geral	3,54%
Taxa de Mortalidade Institucional	2,44%
Taxa de Mortalidade Operatória	0,07%
Taxa de Mortalidade Materna	0,12%
Taxa de Mortalidade Neo Natal	4,18%
Taxa de Mortalidade Infantil	2,61%
Taxa de Mortalidade Criança	0,02%
Taxa de Mortalidade Fetal (Curetagens)	26,52%
Taxa de Mortalidade Fetal (Partos)	4,23%
Taxa de Parto Normal	42,03%
Taxa de Cesárias	57,97%
Partos Normais	26
Cesárias	36
Nascimentos Vivos	61
Curetagens	16
Curetagens de prova	2
Óbitos Fetais	3
Óbitos Totais	29
Óbitos Totais Institucionais	20
Taxa de Ocupação Hospitalar	91,54%
Média de Paciente/Dia	110
Média de Permanência/Dia	4
Média de Internamentos/Dia	23
Taxa Movimentação do Paciente	6,78%

Fonte: HUM

## HOSPITAL UNIVERSITÁRIO REGIONAL DE MARINGÁ 2008

DISCRIMINAÇÃO	QTD
<b>PRONTO-ATENDIMENTO NAS ÁREAS:</b>	<b>46.688</b>
Médica	8.151
Pediátrica	2.984
Cirúrgica	11.408
Ortopédica	19.166
Ginecológica e Obstétrica	4.479
Outros	500
<b>PARTOS</b>	<b>742</b>
Normais	314
Cesarianas	428
<b>INTERNAÇÕES EFETUADAS</b>	<b>8.608</b>
Clínica Médica	422
Clínica Pediátrica	593
Clínica Cirúrgica	574
Ginecologia Obstetrícia	1.156
Clínica mãe canguru	140
Semi-Intensivo Neonatal	173
UTI Adulto	225
UTI Neonatal	222
UTI - Pediátrica	204
Pronto-atendimento	4.899
<b>EXAMES</b>	<b>252.160</b>
Laboratoriais	205.291
Radiológicos	40.186
Eletrocardiogramas	1.616
Endoscopias	542
Ultra-sonografias	2.877
Anátomo-patológicos	1.648
<b>CAPACIDADE DE ATENDIMENTO (ATIVADA)</b>	<b>148</b>
Salas Ambulatoriais	18
Salas de Cirurgias	5
Salas de Cirurgias Ambulatoriais	1
Sala de Emergência	1
Leitos (Enfermarias e Pronto Socorro)	97
Leitos UTI Adulto	8
Leitos UTI Neonatal	6
Leitos UCI Unidade de Cuidados Intermediários	6
Leitos UTI Pediátrica	6
<b>CIRURGIAS</b>	<b>3.127</b>
<b>AMBULATÓRIO DE ESPECIALIDADES</b>	<b>26.472</b>
Especialidades	18.188
Consultas e retornos de internação	8.284

FONTE: HUM

(1) Municípios Atendidos: Região e Macrorregião de Maringá.

## LABORATÓRIO DE ENSINO E PESQUISA EM ANÁLISES CLÍNICAS 2008

DISCRIMINAÇÃO	QTD
Exames laboratoriais	154.744
Pessoas atendidas	52.800

FONTE: CCS/LEPAC



## UNIDADE DE PSICOLOGIA APLICADA 2008

DISCRIMINAÇÃO	QTD
<b>ÁREA CLÍNICA</b>	
ESTÁGIO CLÍNICO	
Atendimento individual de adultos, crianças e adolescentes e em grupo atendimentos fonoaudiológicos	7.881 518
<b>ÁREA ESCOLAR</b>	
Atendimentos a escolas públicas de ensino de 1º e 2º graus de Maringá	16
<b>ÁREA DO TRABALHO</b>	
Organizações/Instituições públicas e privadas de Maringá e região	15

FONTE: CCH/DPI/UPA

## RELATÓRIO DE ATENDIMENTOS - FARMÁCIA ENSINO 2008

DISCRIMINAÇÃO	QTD
CLIENTES ATENDIDOS	27.518
MÉDIA MENSAL DE CLIENTES	2.502
MÉDIA DIÁRIA DE CLIENTES	140

Fonte: FEN



# BASE DE DADOS 2009



**UNIVERSIDADE ESTADUAL DE MARINGÁ**  
**ASSESSORIA DE PLANEJAMENTO**

Av. COLOMBO, 5790 - CEP 87020 - MARINGÁ - PARANÁ - BRASIL - (44) 3261-4040